

盘立方交易软件操作手册

郑州期米信息技术有限公司

2020.04.13

盘立操作手册

郑州期米信息技术有限公司

地址：郑州市未来路 69 号未来大厦 1401 室

邮编：450000

本手册版权归郑州期米信息技术有限公司所有，未得到郑州期米信息技术有限公司书面许可，不得以任何形式、任何手段（电子的或机械的）、为任何目的复制或者传播文档的任何部分内容。

本手册是针对使用盘立方客户端的操作说明，某些模块可能不在您的系统中使用，请根据使用模块使用。

本手册中给出的业务数据均为虚构，不代表任何个人和机构。

技术支持人员电话：0371-65612688

传真：

E-Mail: ejia7@ejia7.com

公司主页：<http://www.ejia7.net>

文档更改摘要：

日期	版本号	状态	修订说明	修订人	审核人	批准人
2019-05-20	1.0	初稿	更改文档设计风格	杨青林		
2019-12-03	1.1	修改	增加盘立方新功能	杨青林		
2020-04-13	2.0	修改	增加键盘精灵和键盘下单功能	杨青林		
2020-04-14	2.1	修改	修改文件目录	杨青林		
2020-04-20	2.2	增加	增加 9.常用快捷键	杨青林		
2020-6-10	2.3	增加	对数坐标，画线延展	杨青林		
2021-09-30	2.4	增加				

目录

1 下载/安装	6
1.1 下载软件	6
1.2 安装软件	7
2 登录/注册	9
2.1 注册帐号	9
2.1.1 帐号说明	9
2.1.2 注册帐号	10
3 行情报价	12
3.1 行情报价列表	12
3.2 侧边栏功能说明	13
3.2.1 主力合约展示	13
3.3 自选模块	16
3.3.1 添加自选	16
3.3.2 删除自选合约	17
3.3.3 合约设置	18
3.4 板块管理	18
3.4.1 增加板块	18
3.4.2 删除板块	19
3.4.3 新增板块合约管理	19
3.5 右键设置	20
3.5.1 表头设置	20
3.5.2 多图同列	21
3.5.3 全景 K 线	22
3.5.4 行情预警	23
3.6 行情 K 线	23
3.6.1 成交明细-大单、分价、分笔、统计	27
3.6.2 K 线右键	29
3.6.3 指标加载	39
3.7 分时图	41
3.8 Tick 图	42
3.7 画线工具	42
3.7.1 弹出工具栏	43
3.7.2 工具栏画线设置	44
3.9.3 画线预警	44
3.9.4 画线穿越	44
3.8 联动设置	49
3.8.1 周期联动	49
3.8.2 缩放联动	50

3.8.3 光标线联动	50
3.8.4 窗口联动	51
3.9 显示设置	51
3.9.1 设置显示最新价	52
3.9.2 设置最新价线	52
3.9.3 设置持仓成本线	53
3.9.4 设置条件单线	53
3.9.5 设置挂单线	54
3.9.6 跨日分割线	54
3.9.7 设置坐标线	55
3.9.8 设置盘口报价顺序	55
3.9.9 设置主图指标加载方式	56
3.9.10 设置分时图显示	57
3.9.11 设置纵坐标轴	58
3.9.12 设置小时线计算（重启生效）	59
3.9.13 设置阳线显示	60
3.9.14 设置鼠标滚动	61
3.9.15 设置成交信号	62
3.10 自定义周期功能	63
4 行情回放	64
4.1 行情回放操作	64
4.2 行情回放交易	66
5 布局加载	66
5.1 云布局	66
5.2 窗口拆分	67
5.2.1 自动拆分	67
5.2.2 手动拆分	68
5.3 单开多屏	69
5.4 布局管理	70
5.4.1 保存布局	70
5.4.2 修改布局	71
5.4.3 加载布局	71
5.4.5 删除布局	72
6 工具设置	72
6.1 行情预警	72
6.1.1 预警管理	72
6.1.2 触发预警	77
6.2 计算器	78
6.3 资金管理计算器	78
6.4 记事本	79
6.5 指标编辑器	79
实例 1：均线加粗	81

实例 2: 均线改变颜色	81
6.6 更改皮肤	82
6.6.1 系统默认推荐:	82
6.6.2 设置 K 线颜色:	82
6.6.3 设置指标线颜色:	83
6.7 日志输出窗口	83
6.8 系统设置	84
6.8.1 行情报价设置	84
6.8.2 K 线分时设置	90
6.8.3 快捷键设置	94
6.8.4 颜色设置	95
6.8.5 盘口报价设置	95
7 键盘精灵	96
7.1 合约切换	96
7.2 指标切换	97
7.3 周期切换	97
7.4 键盘精灵快捷键使用	98
8 交易模块	101
8.1 横向下单	101
8.1.2 埋单	104
8.1.3 自动单	105
8.1.4 条件单	105
8.1.5 快速	105
8.2 竖向下单	106
8.3 迷你下单面板	106
8.4 云条件单	107
8.5 键盘下单	111
8.6 回放交易	113
8.6.1 复盘训练账号可自定义资金	114
8.6.2 训练账户的账户分析	114
8.7 银期转账	115
9 常用快捷键	115
10 个人中心	116
10.1 实盘账户概览	117
10.2 实盘账户管理	117
10.2.1 添加账户	118
10.2.2 修改账户	118
10.2.3 删除账户	119
10.2.4 设置主账户	119
10.3 实盘交易明细	120
10.4 账单分享	120
10.4.1 账单回放	121

10.5 系统通知	124
10.6 个人资料	125
10.7 我的账单	126
10.8 推荐视频	126
11 排行榜	127
11.1 排行榜排序	127
11.2 查询账单	128
11.3 账户概况	128
11.4 账户详情	129
11.5 关注的账单	132
12 账单分享	133
12.1 账单分享	133
12.1.1 账单详情	133
12.1.2 订阅	134
12.1.3 账单回放	134
12.2 热门账单	135
13 系统	136
13.1 个人资料	136
13.2 实盘账户绑定	136
13.3 注销	137
13.4 退出	137
14 交流分享	138
14.1 易家论坛	138
14.2 盘立方讨论	138
14.3 文章分享	139
14.4 视频分享	139
14.5 直播分享	140
14.6 账单分享	140
15. 盘立方软件使用风险揭示书	141

1 下载/安装

1.1 下载软件

首先到网站 <http://www.ejia7.net/client/index.html#/>盘立方界面下载客户端:



抢先体验版：更新速度快，新功能抢先体验。收集到的用户建议和问题响应首发版本。更新频率 3-4 次/月。推荐使用。

正式稳定版：新功能在抢先体验版本中运行稳定 1-2 周后，更新到正式稳定版本。更新频率 1-2 次/月。

Android 版本：安卓手机 APP 下载安装版本。

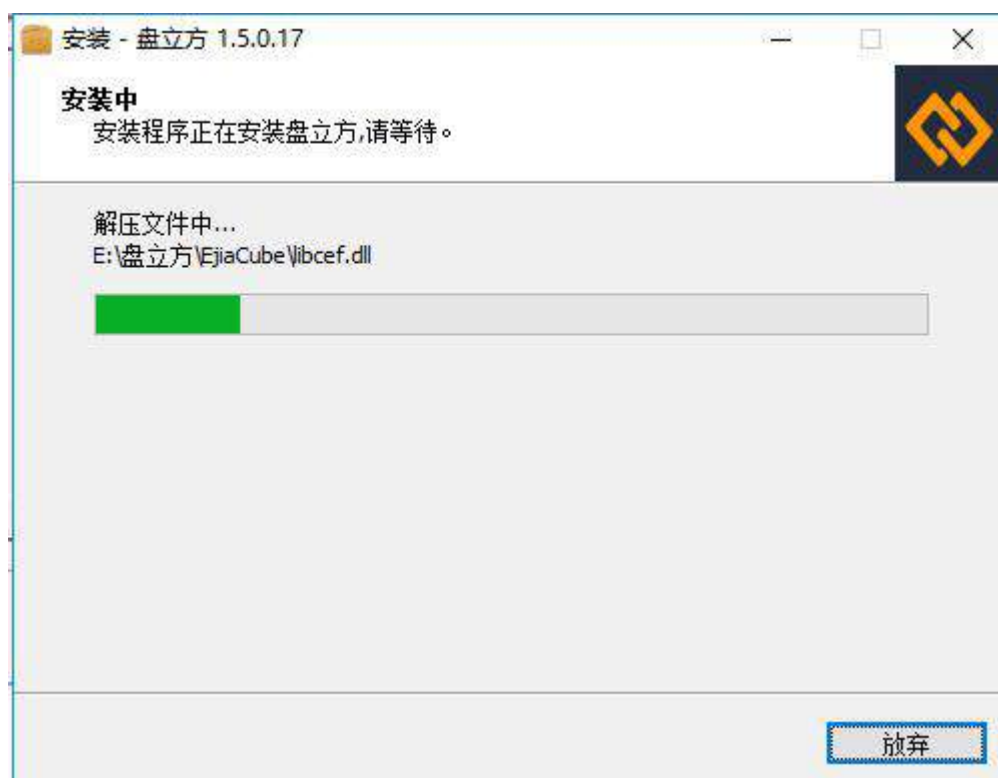
Ios 版本：苹果手机 APP 下载安装版本。

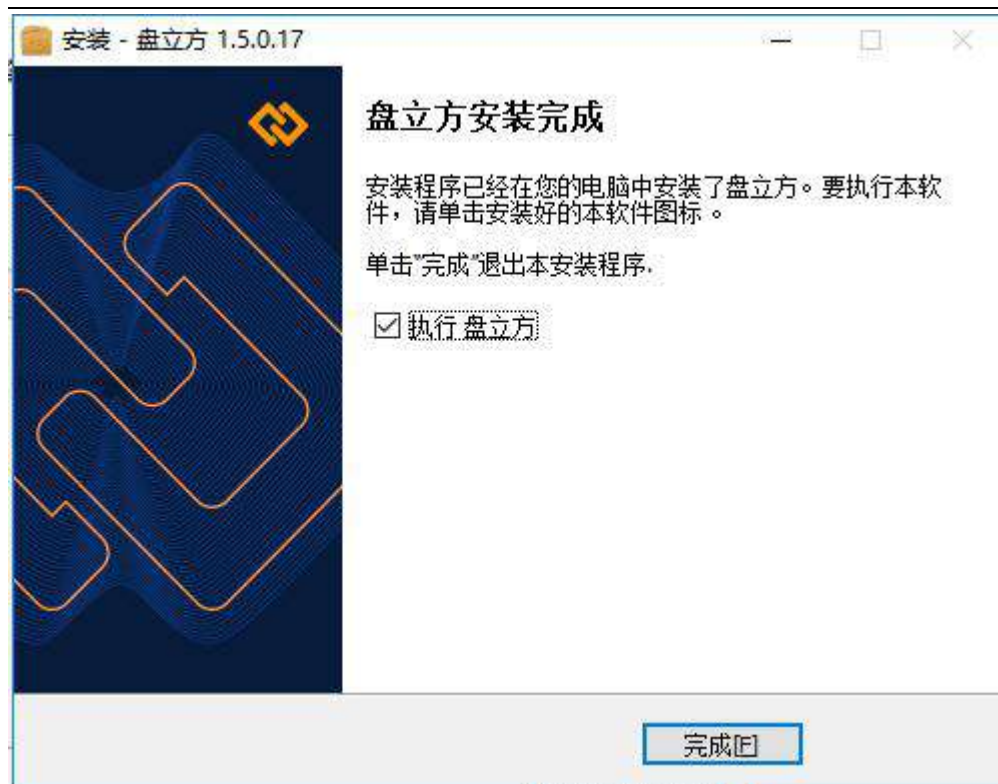


手机 APP 具有和 PC 客户端相同的功能，并且账户通用。欢迎下载使用。

1.2 安装软件

双击下载成功的客户端，默认安装即可：





可根据使用习惯更改配置信息。

2 登录/注册

2.1 注册帐号

2.1.1 帐号说明

实盘账号：在期货公司开通实盘账户，您也可以选择和交易之家合作的期货公司进行开户，开户完成之后，期货公司会发放交易账户和密码，期货保证金监控中心会下发结算单查询账户。您可以使用交易账户和密码登录盘立方进行实盘交易，首次登录盘立方需要修改初始密码。

模拟帐号：您可以通过交易之家官网注册中心[注册易家云账户](#)，注册成功后，登录盘立方模拟交易，自动生成模拟帐户，默认权益 100W。盘立方模拟交易贴合实盘交易规则，无需对敲，排队成交，并且有模拟交易数据分析、业绩排名、行情交易、云布局、个人中心等功能使用。

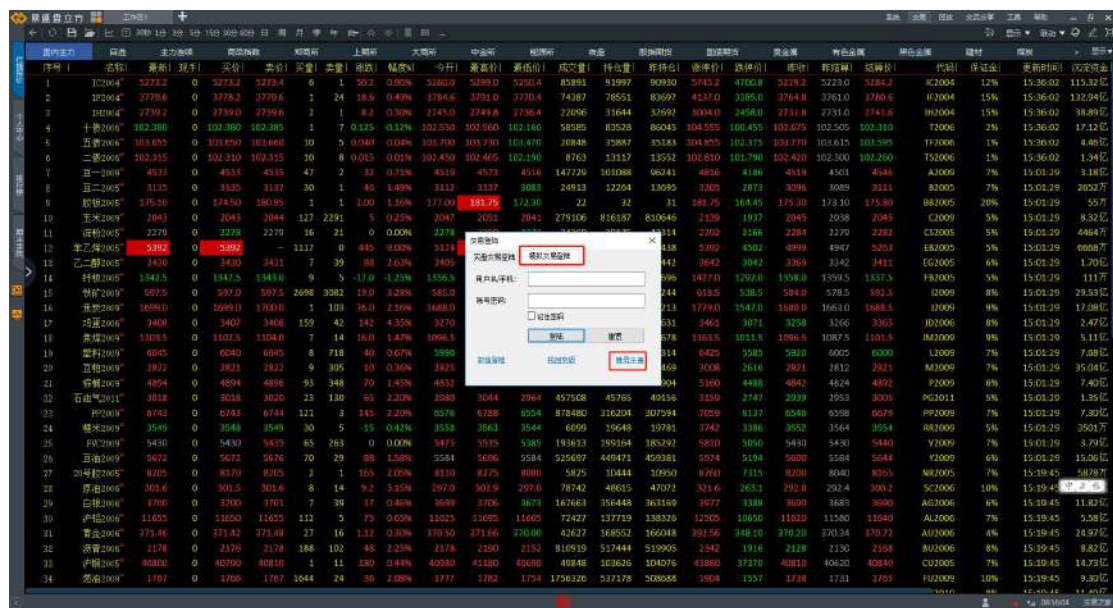
训练账户：注册自动生成复盘账户，用于 7*24 行情回放复盘训练交易，可以自定义资金，查看历史交易信息

2.1.2 注册帐号

注册账户为模拟账户，初始资金为 100W，可用于模拟交易，模拟数据分析，业绩排名，行情交易，云布局，个人中心等功能使用

2.1.2.1 客户端注册

1.打开已安装成功的客户端，进入登入界面，点击注册帐号，如图：



2.请按照提示进行正确信息的填写，如图所示：



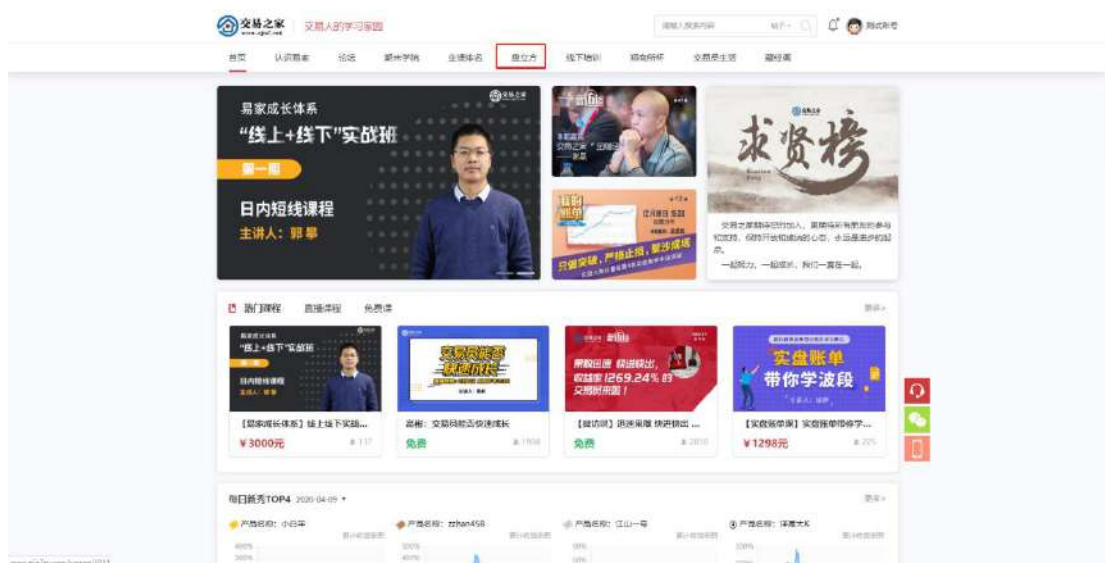
3.注册成功，如图所示：



注册完成，可直接进入登录界面登录系统。

2.1.2.2 网站页面注册

1. 进入 <http://www.ejia7.net/client/index.html#/> 进行注册，如图：



2. 进入论坛或期米学院，点击注册即可注册帐号，如图：

交易之家 | 交易员的网聚家园
www.ejia7.com

用户注册

请输入用户名
*4-14位中文、字母、数字及下划线，区分大小写

请输入密码
*6-20位字符，数字、字母、特殊符号至少两种

请输入手机号

请输入验证码 [获取验证码](#)

[注册](#)

点击注册即同意交易之家《注册协议》

已有账号?
[立即登录](#)

使用第三方登录

or

[下载交易之家APP](#)

按照要求填写各项内容，点击注册，即可完成。

3 行情报价

行情页面提供国内各大期货交易所（郑州期货交易所、大连期货交易所、上海期货交易
所、中国金融期货交易所）、能源交易中心的行情。

3.1 行情报价列表

打开客户端后，即可显示行情报价，如图：



合约分类：可分为国内主力、自选合约、主力连续、商品指数、郑商所、上期所、大商所、中金所、能源所、夜盘、股指期货、国债期货、贵金属、有色金属、黑色金属、建材、煤炭、原油、化工、谷物、油脂油料、软商品、农副等类别

合约信息：可在行情列表查看期货合约的信息：名称、最新价、现手、买价、卖价、买量、卖量、涨跌、幅度、今开、最高价、最低价、成交量、持仓量、昨持仓、涨停价、跌停价、昨收、昨结算、结算价、代码、保证金、更新时间、沉淀资金、资金流向、增仓比等信息

自选合约：添加自选合约、删除已添加的自选合约

搜索合约：可快速查询到需要的合约

行情服务器：可查看行情服务器的链接情况

3.2 侧边栏功能说明

3.2.1 主力合约展示

可使用 Ctrl+Q 快速展开收缩侧边栏

侧边栏默认显示国内主力合约，显示合约名称、最新价、涨幅字段

合约代码	合约名称	最新价	涨跌幅
IC2004	IC2004	5139.8	-0.84%
IF2004	IF2004	3745.0	-0.36%
IH2004	IH2004	2729.8	-0.38%
十债2006	十债2006	102.230	0.10%
五债2006	五债2006	103.455	0.14%
二债2006	二债2006	102.120	-0.02%
豆一2009	豆一2009	4504	-0.31%
豆二2005	豆二2005	3132	-0.45%

3.2.1.1 快速加入自选

可点击合约右侧的“+”快速加入自选，已加入自选合约的显示“-”可点击“-”快速移除自选合约，也可通过 Ctrl+Z 快捷键加入，如图：

合约代码	合约名称	最新价	涨跌幅	操作
IC2004	IC2004	5139.8	-0.84%	
IF2004	IF2004	3745.0	-0.36%	
IH2004	IH2004	2729.8	-0.38%	
十债2006	十债2006	102.230	0.10%	+
五债2006	五债2006	103.455	0.14%	
二债2006	二债2006	102.120	-0.02%	
豆一2009	豆一2009	4504	-0.31%	-
豆二2005	豆二2005	3132	-0.45%	

3.2.1.2 隐藏/显示合约

可通过隐藏/显示合约设置需要的合约，如图



注：显示隐藏的合约，会默认排序到最后部

3.2.1.3 行情预警

操作详情参考[工具-行情预警操作](#)

3.2.1.4 多图同列

详情操作参考[右键设置-多图同列](#)

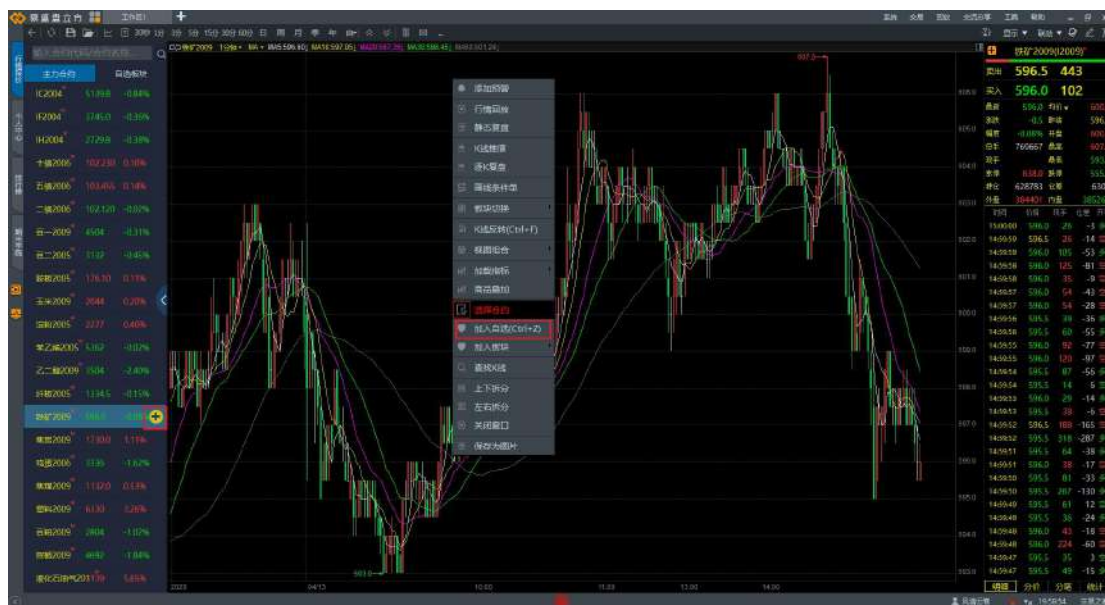
3.2.1.5 全景 K 线

详细操作参考[右键设置-全景 K 线](#)

3.3 自选模块

3.3.1 添加自选

通过侧边栏点击“+”添加，或者是 K 线行情界面加入自选，或者是“Ctrl+Z”快捷键添加，如图：



2.添加进入自选模块的合约可以在自选中查看，如图：

在自选合约界面可以使用 DELETE 快捷键删除

3.3.3 合约设置

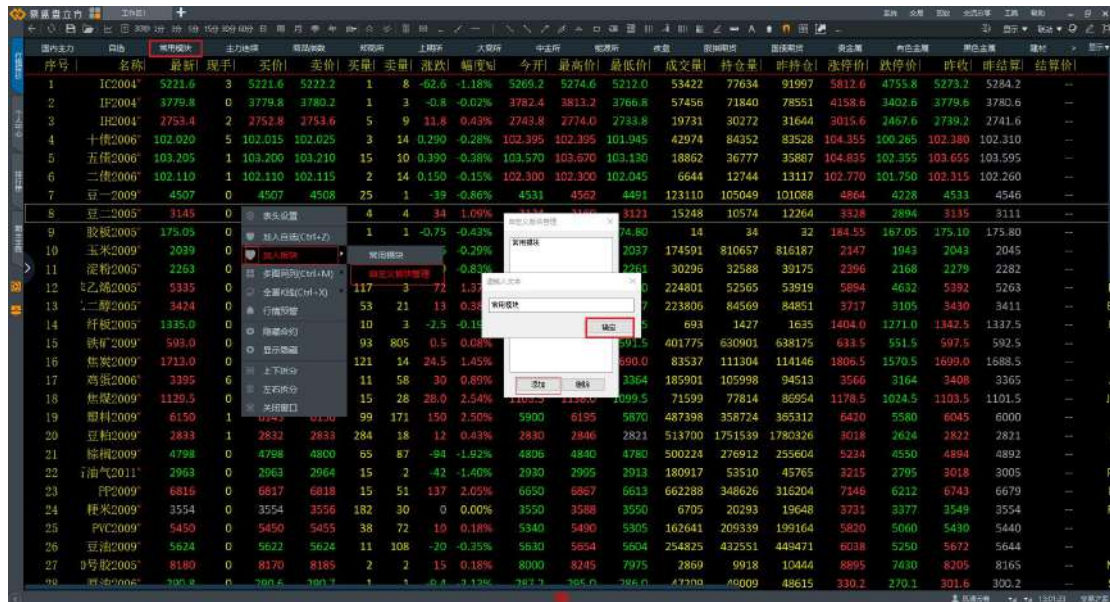
可以批量处理自选合约的增删，如图查找需要的合约选中即可，可批量处理已有的自选合约



3.4 板块管理

3.4.1 增加板块

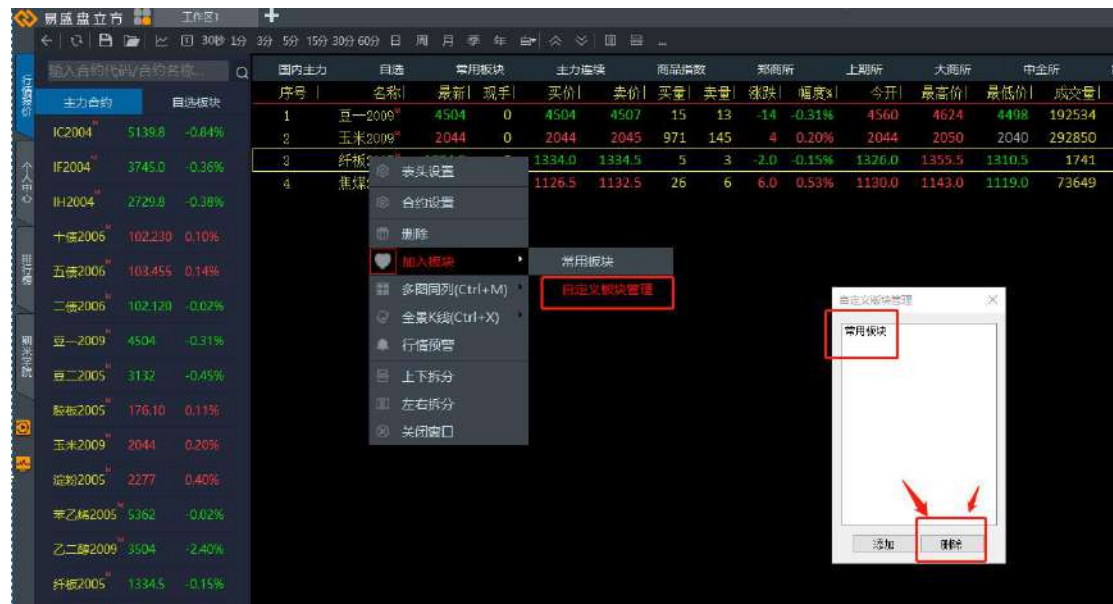
可通过自定义板块增加新的板块，如图：



3.4.2 删除板块

不经常使用的板块可直接删除；

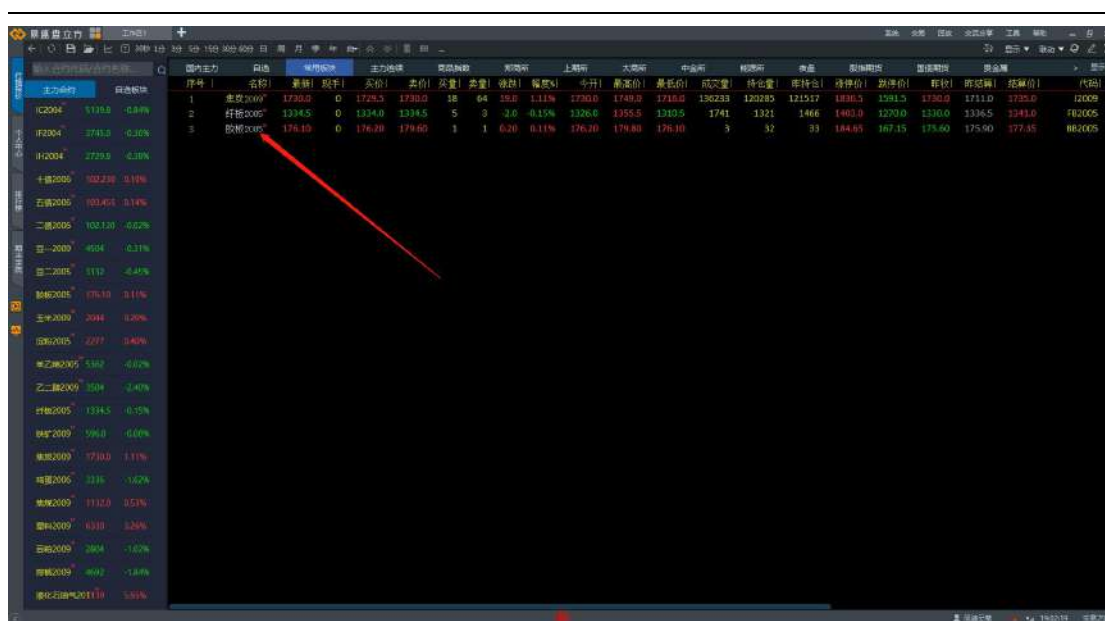
注意仅能删除新增的板块，系统默认的板块不能删除；



3.4.3 新增板块合约管理

根据需要可以添加合约到指定的自定义模块中，如图：





新增板块的合约，可以排序、删除、表头设置、全景 K 线、多图同列、行情预警、也可加入其他板块

3.5 右键设置

为方便客户使用，可对合约进行表头设置、多图同列、全景K线行情、预警操作

3.5.1 表头设置

行情报价界面可根据自己需求全部显示或简化显示制定的信息,也可通过上移下移调整显示的顺序,如图:



3.5.2 多图同列

1. 设置多图同列，可根据需要设置显示不同的窗口数，默认从选中的合约往下显示，如图：



2. 多图展开，重新打开一个工区显示，如图：



3. 可通过上下翻页整体调整，也可通过 PgUP 和 PgDn 快捷键操作，如图：



3.5.3 全景 K 线

1.全景设置，可支持 5 秒、20 秒、30 秒、1 分钟、5 分钟、15 分钟、30 分钟、60 分钟、日线、2 日线、周线、月线、季线周期显示，最多可支持 14 个窗口显示 K 线，如图：



注：选择的周期只能等于窗口数

2.全景展开，根据设置的周期，重新打开一个工作区显示，如图：



3.选中合约之后，点击右上角全景，也可以通过 Ctrl+X 快捷键，重新打开一个工作区显示，如图

序号	名称	最新	现手	买价	卖价	买量	卖量	涨跌	幅度%	今开	最高价	最低价	成交量	持仓量	昨持仓	涨停价	跌停价	昨收	昨结算	结算价
1	IC2004	5203.8	0	5203.8	5204.4	1	2	-80.4	-1.52%	5269.2	5274.6	5202.0	56407	78037	91997	5812.6	4755.8	5273.2	5284.2	
2	IF2004	3771.8	0	3771.4	3771.6	3	4	-8.8	-0.23%	3782.4	3813.2	3766.8	60719	72625	78551	4158.6	3402.6	3779.6	3780.6	
3	IH2004	2748.8	0	2748.6	2749.0	5	3	7.2	0.26%	2743.8	2774.0	2733.8	20755	30625	31644	3015.6	2467.6	2739.2	2741.6	
4	十债2006	102.125	4	102.120	102.125	33	23	0.185	-0.18%	102.395	102.395	101.945	46010	84596	83528	104.355	100.285	102.380	102.310	
5	五债2006	103.290	0	103.285	103.290	3	1	0.305	-0.29%	103.570	103.670	103.130	19507	36847	35887	104.835	102.355	103.655	103.595	
6	二债2006	102.130	0	102.130	102.135	32	16	0.130	-0.13%	102.300	102.300	102.045	7043	12765	13117	102.770	101.750	102.315	102.260	
7	豆一2009	4507	0	4507	4506	25	1	-99	-0.86%	4531	4562	4491	123110	105049	101088	4864	4228	4533	4546	
8	豆二2009	3145	0	3144	3145	4	4	34	1.09%	3124	3169	3121	15248	10574	12264	3328	2894	3139	3111	
9	豆粕2009	175.05	0	174.00	175.45	1	1	-0.75	-0.43%	177.00	179.30	174.80	14	34	32	184.55	167.05	175.10	175.80	
10	玉米2009	2039	0	2038	2039	1071	1711	-6	-0.29%	2043	2045	2037	174591	810657	816187	2147	1943	2043	2045	
11	淀粉2009	2263	0	2263	2265	418	82	-19	-0.83%	2274	2283	2261	30296	32588	39175	2396	2168	2279	2282	
12	白糖2009	5335	0	5335	5339	117	3	72	1.37%	5284	5513	5230	224801	52565	53919	5894	4632	5392	5263	
13	乙醇2009	3424	0	3423	3424	53	21	13	0.38%	3335	3471	3307	223806	84569	84851	3717	3105	3430	3411	
14	纤维2009	1334.5	0	1334.5	1336.0	10	3	-2.5	-0.19%	1338.0	1351.0	1333.5	693	1427	1635	1404.0	1271.0	1342.5	1337.5	
15	铁矿2009	593.0	0	592.5	593.0	93	805	0.5	0.08%	597.5	598.5	591.5	401775	630901	638175	833.5	551.5	597.5	592.5	
16	焦炭2009	1713.0	0	1713.0	1713.5	121	14	24.5	1.45%	1690.0	1723.0	1690.0	83537	111304	114146	1806.5	1570.5	1699.0	1688.5	
17	鸡蛋2009	3395	6	3395	3397	11	58	30	0.89%	3398	3423	3364	185901	105998	94513	3566	3164	3408	3365	
18	焦煤2009	1129.5	0	1129.5	1130.0	15	28	28.0	2.54%	1103.5	1138.0	1099.5	71599	77814	86954	1178.5	1024.5	1103.5	1101.5	
19	塑料2009	6150	1	6145	6150	99	171	150	2.50%	5900	6195	5870	487398	358724	365312	6420	5580	6045	6000	
20	豆粕2009	2833	1	2832	2833	284	18	12	0.43%	2830	2846	2821	513700	1751539	1780126	3018	2624	2822	2821	
21	棕榈2009	4798	0	4798	4800	65	87	-84	-1.92%	4806	4840	4780	500224	276912	255604	5234	4550	4894	4892	
22	液化气2011	2963	0	2963	2964	15	2	-42	-1.40%	2930	2995	2913	180917	53510	45765	3215	2795	3018	3005	
23	PP2009	6816	0	6817	6818	15	51	137	2.05%	6650	6867	6613	662288	348626	316204	7146	6212	6743	6679	
24	橡胶2009	3554	0	3554	3556	182	30	0	0.00%	3550	3588	3550	6705	20293	19648	3731	3377	3549	3554	
25	PT2009	5450	0	5450	5455	38	72	10	0.18%	5340	5490	5305	162641	209339	199164	5820	5060	5430	5440	
26	豆油2009	5624	0	5622	5624	11	108	-20	-0.35%	5630	5654	5604	254825	432551	449471	6038	5250	5672	5644	
27	0号胶2005	8180	0	8170	8185	2	2	15	0.18%	8000	8245	7975	2869	9918	10444	8895	7430	8205	8165	
28	橡胶2004	360.6	0	360.6	360.7	1	1	-8.6	-2.13%	367.3	366.0	366.0	47709	46009	48615	330.2	270.1	301.6	300.2	

3.5.4 行情预警

详情请参考[工具-行情预警](#)

3.6 行情 K 线

在行情报价界面双击合约名称或者选中合约按下键盘 Enter 键，即可进入 K 线界面，如图：



在 K 线界面再次点击 Enter 键即可进入分时图，也可以通过键盘精灵输入“05”切换，点击左上角分时图标识也可进入分时图，如图：



K 线周期：支持 30 秒、1 分、3 分、5 分、15 分、30 分、60 分、日线、周线、月线、季线、年限、自定义线等周期切换

K 线详情：可查看选中 K 线的交易时间、开盘价、最高价、最低价、最新价、涨跌、成交、持仓等信息



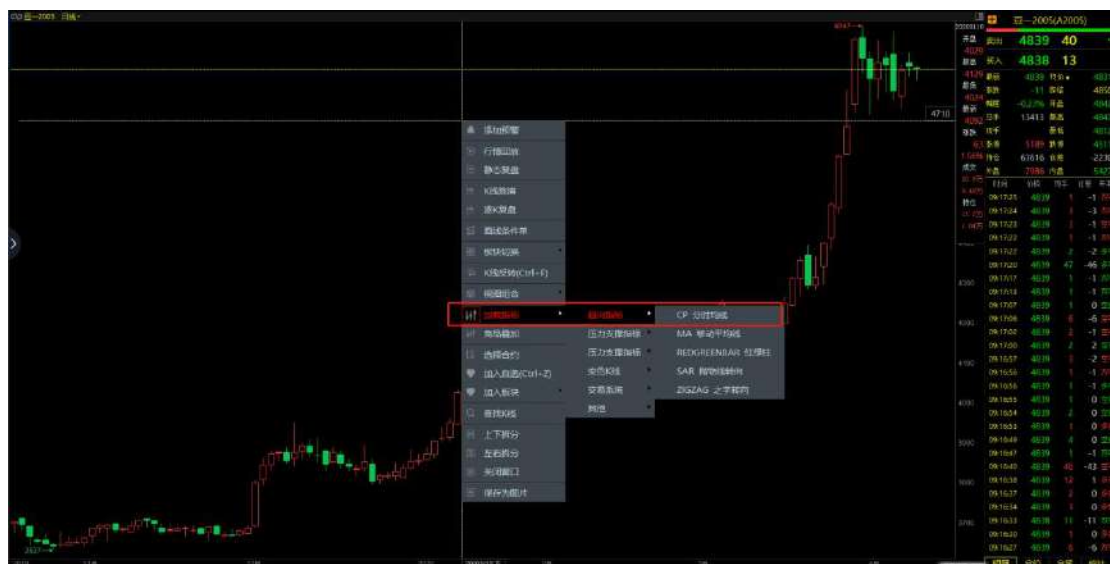
盘口信息：显示当前盘口信息，包括：卖价、买价、最新价、结算价、涨跌、昨结、涨幅、开盘价、总手、最高价、最低价、涨停价、跌停价、持仓、仓差、外盘、内盘，成交明细等信息



成交明细：可查看已成交的信息，分价，分笔，统计等信息，如：成交时间、成交价格、现手、仓差、开平方向等



指标：可切换不同的指标，如：多空布林带、布林带、逆势操作等指标



快速返回行情报价界面，点击左上角的“<”、或者是快捷键“Esc”，如图：



3.6.1 成交明细-大单、分价、分笔、统计

3.6.1.1 大单设置

在系统设置中根据自身需求显示多少倍成交现量的大单，默认显示为 5 倍如图：



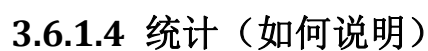


3.6.1.2 分价显示（如何说明）



3.6.1.3 分笔显示（如何说明）

可设置为仅统计大单、也可全部显示，如图：

[illegible]

3.6.2 K 线右键

3.6.2.1 添加预警

郑州期米信息技术有限公司

3.6.2.2 行情回放

根据光标所在的 K 线位置进行回放，如图：



详情参考[行情回放模块](#)。

3.6.2.3 静态复盘（需要补充）

静态复盘可支持指定日期 K 线的前一天、后一天、前一周、后一周的数据复盘，可支持不同周期，如图：



注：

- 1.静态复盘不支持复盘交易
- 2.不支持查看逐笔交易
- 3.每个周期都是以一日或者一周数据的数据进行复盘

3.6.2.4 逐 K 复盘

手动逐 K 复盘:

逐K复盘从光标所在的K线开始复盘，空格键显示下一根K线，如图：



自动逐 K 复盘显示

逐K复盘从光标所在的K线开始复盘，可调整回放的倍速（1X-10X），空格键为暂停/开始，支持调整不同的周期，如图



注：

- 1.逐 K 复盘不支持复盘交易
- 2.不支持查看逐笔交易

3.6.2.5 画线条件单

设置画线条件单开平仓价格，可以设置对手价、最新价、挂单价、市价，根据需要设置条数



使用画线条件单，根据需要更改需要开/平仓的手数，选择需要开/平仓操作，通过移动光标确定需要下单的价格，如图：

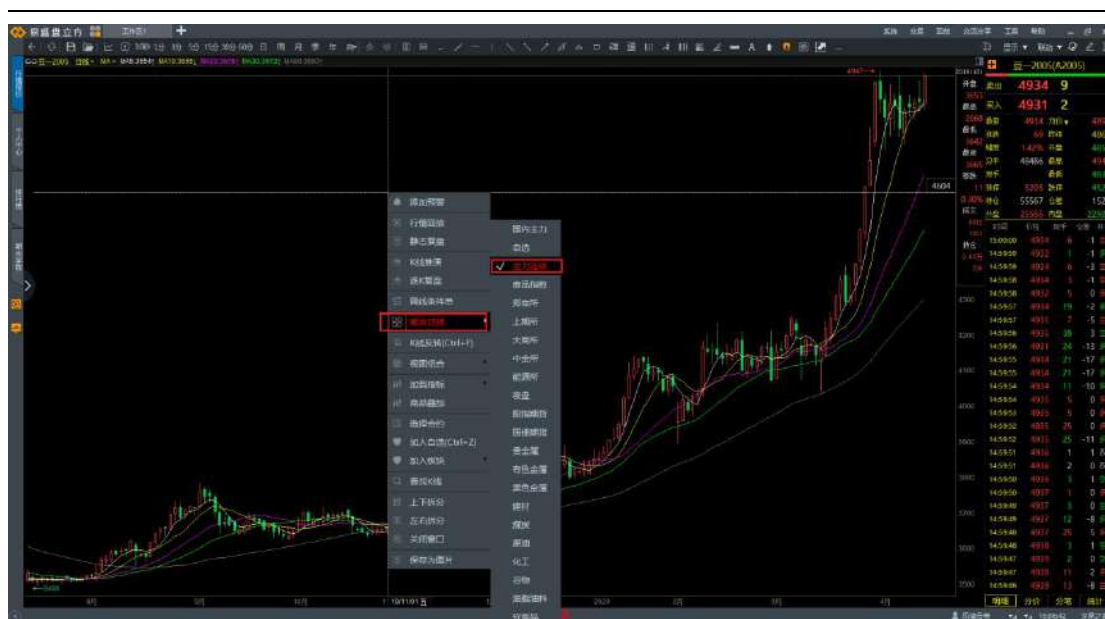


备注：

- 1.不支持主力连续使用
- 2.不支持商品指数使用
- 3.上期所不支持市价单报单（建议调整为最新价）

3.6.2.6 板块切换

通过板块切换快速定位到指定的板块，上下切换合约时为指定的板块，如图：



设置为主连模块，使用工具栏上下切换合约，或 PgUp/PgDn 切换合约，到指定板块合约，如图：



3.6.2.7 视图组合

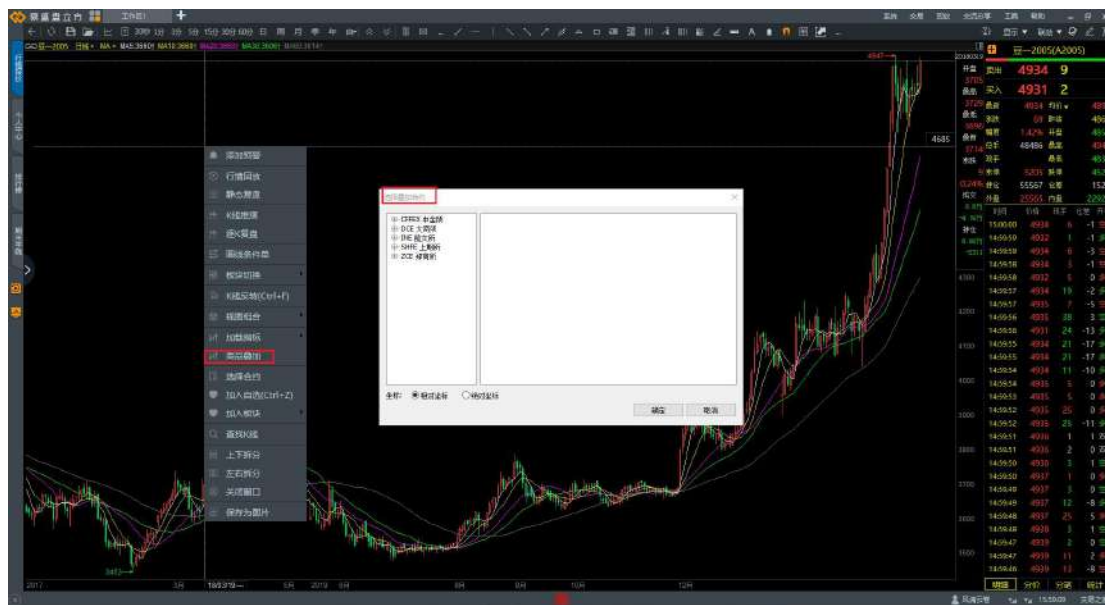
根据自身需要，选择不同的视图，如图：



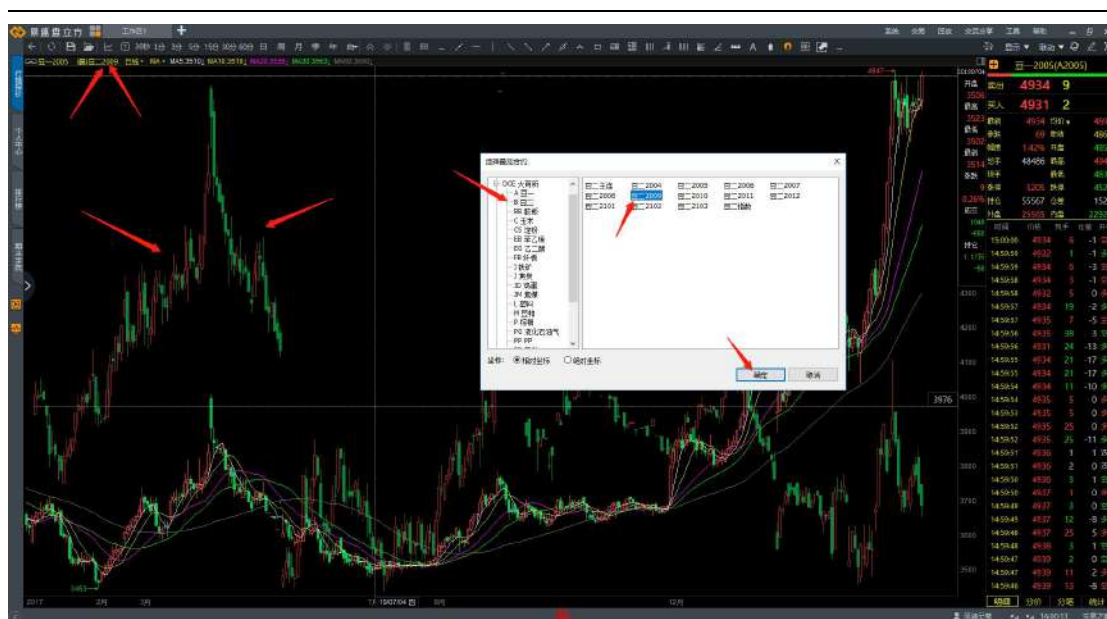
删除附图可使用 delete 快捷键

3.6.2.8 商品叠加

提供 K 线叠加功能，如图：



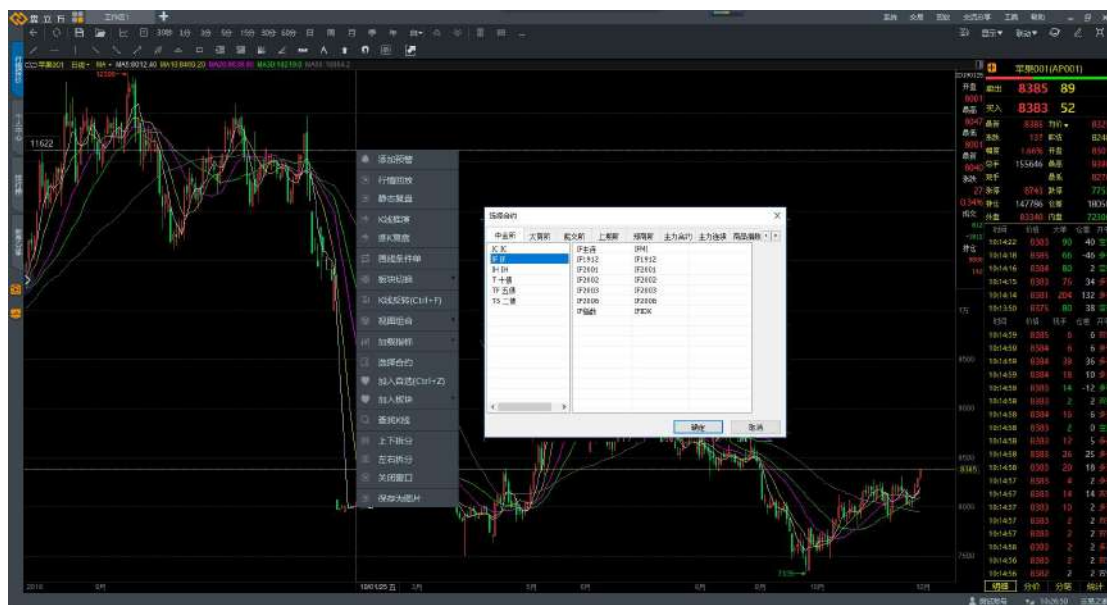
选择合约，点击确定即可显示，如图：



注：建议选择相对坐标

3.6.2.9 选择合约

支持在此合约面板更换其他合约，如图：



3.6.2.10 加入自选

详情操作参考[行情报价-自选模块](#)

3.6.2.11 加入板块

详情操作参考[行情报价-板块管理](#)

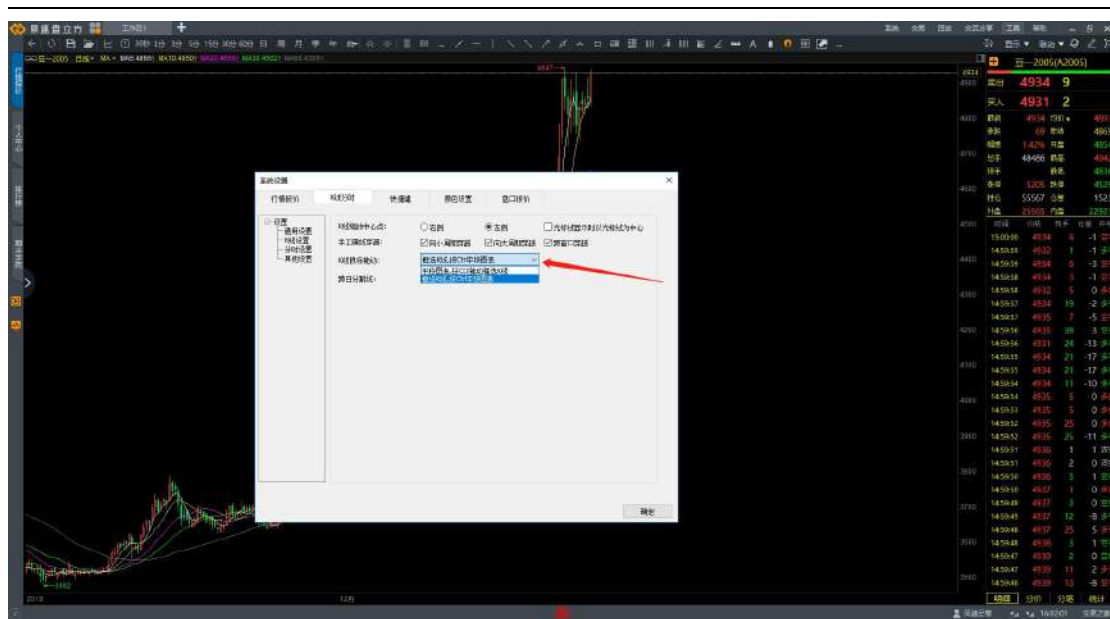
3.6.2.12 查找 K 线

方便查询指定的 K 线，如图：



3.6.2.13 K 线鼠标拖动

设置为“框选 K 线，按 Ctrl 平移图标”，可向左拖动 K 线，如图：



3.6.2.14K 线推演

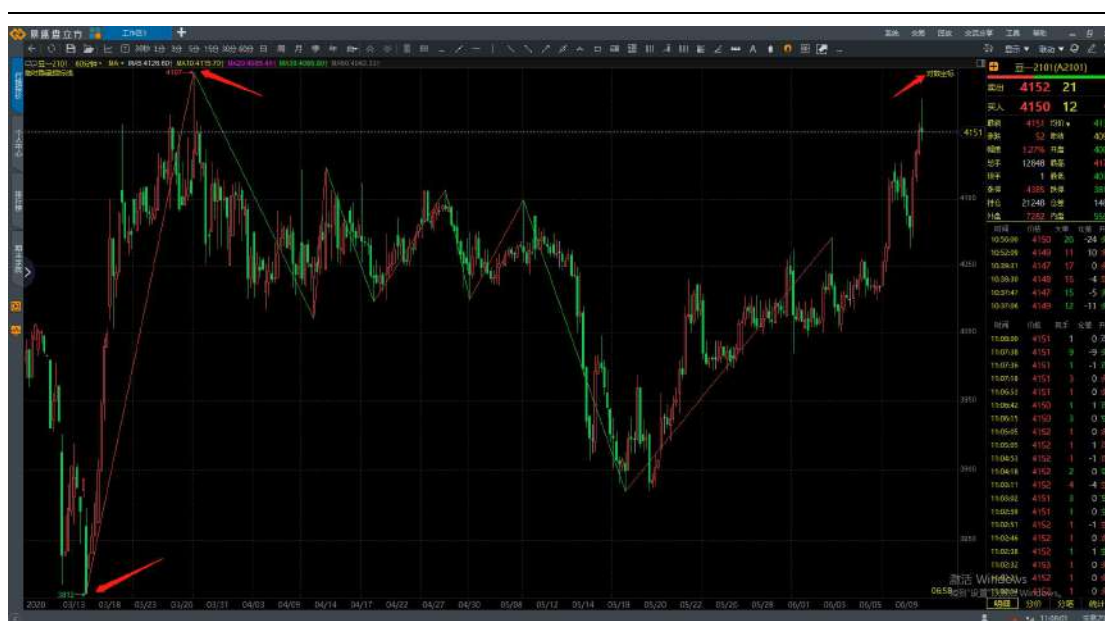
可通过 K 线推演功能，预测未来的走势，方便进行交易，如图：



注：K 线推演仅仅为推演，请以实际数据为主

3.6.2.15 坐标

对数坐标：以窗口内最高价和最低价形成 K 线图，如图：



普通坐标:



黄金分割坐标: 最低 0 最高 1、形成按照黄金分割线形成的坐标, 如图:



3.6.3 指标加载

1) 切换指标

通过 K 线界面右键加载指标，更改指定的指标，也可通过右键点击左上角指标选择，如图：





通过键盘精灵切换不同的指标，如图：



2) 隐藏指标线

方便查看 K 线走势，增加空格键为一键裸 K，也可以使用 Alt+R 快速实现此效果，如图



可通过显示-主图指标加载方式和系统设置-K 线分时，调整指标显示方式，如图：



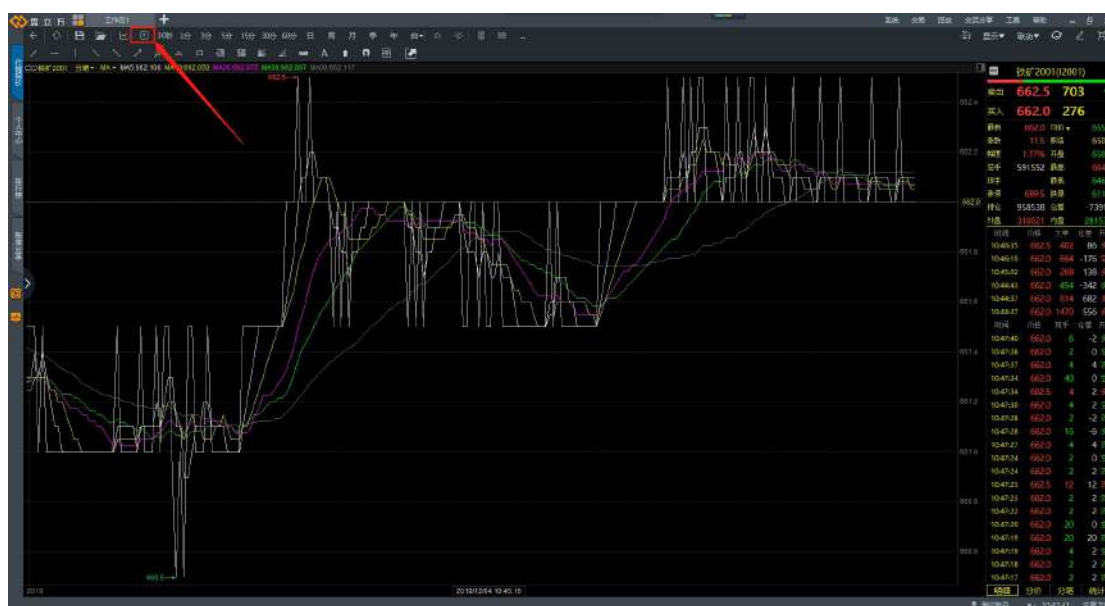
3.7 分时图

点击左上角分时标识，可直接进入分时，点击 Enter 键分时和 K 线切换，也可直接“05”通过键盘精灵操作，如图：



3.8 Tick 图

点击 Tick 标识，可直接进入 Tick 行情，如图：



3.7 画线工具

点击画线工具图标可收缩和展开画线工具，如图：

序号	名称	最新	现手	买价	卖价	买量	卖量	涨跌	幅度%	今开	最高	最低	成交量	持仓量	昨持仓	涨停价	跌停价	昨收	昨结算
1	IC2004	5207.0	2	5205.4	5206.2	1	2	-77.2	-1.46%	5269.2	5274.6	5203.8	53088	77913	91997	5812.6	4755.8	5273.2	5284.2
2	IF2004	3771.8	0	3771.4	3771.8	1	1	-8.8	-0.23%	3781.4	3813.2	3766.8	59160	72226	78551	4158.6	3402.6	3779.6	3780.5
3	IH2004	2747.6	1	2747.2	2747.6	8	1	6.0	0.22%	2743.8	2774.0	2738.8	20279	30443	31644	3015.6	2467.6	2739.2	2741.6
4	十债2006	102.070	1	102.065	102.075	34	11	0.240	-0.23%	102.395	102.395	101.945	44941	84598	83528	104.355	100.265	102.380	102.310
5	五债2006	103.250	0	103.250	103.260	7	8	0.345	-0.33%	103.570	103.670	103.130	19149	36793	35887	104.835	102.355	103.655	103.595
6	二债2006	102.115	0	102.110	102.115	5	6	0.145	-0.14%	102.300	102.300	102.045	6862	12769	13117	102.770	101.750	102.315	102.260
7	豆一2009	4507	0	4507	4506	25	1	-99	-0.86%	4531	4562	4491	123110	105049	101088	4664	4228	4533	4546
8	豆二2009	3145	0	3144	3145	4	4	34	1.09%	3124	3169	3121	15248	10574	12264	3328	2894	3139	3111
9	豆粕2009	175.05	0	174.00	175.45	1	1	-0.75	-0.43%	177.00	179.30	174.80	14	34	32	184.55	167.05	175.10	175.80
10	玉米2009	2039	0	2038	2039	1071	1711	-6	-0.29%	2043	2045	2037	174591	810657	816187	2147	1943	2043	2045
11	淀粉2009	2263	0	2263	2265	418	82	-19	-0.83%	2274	2283	2261	30296	32588	39175	2386	2168	2279	2282
12	乙二醇2009	5335	0	5335	5339	117	3	72	1.37%	5284	5513	5230	224801	52565	53919	5894	4632	5382	5263
13	二甲苯2009	3424	0	3423	3424	53	21	13	0.38%	3335	3471	3307	223806	84569	84851	3717	3105	3430	3411
14	纤维2009	1335.5	0	1334.5	1336.0	10	3	-2.5	-0.19%	1338.0	1351.0	1333.5	693	1427	1635	1404.0	1271.0	1342.5	1337.5
15	铁矿2009	593.0	0	592.5	593.0	93	805	0.5	0.08%	597.5	598.5	591.5	401775	630901	638175	613.5	551.5	597.5	592.5
16	焦炭2009	1713.0	0	1713.0	1713.5	121	14	24.5	1.45%	1690.0	1723.0	1690.0	83537	111304	114146	1806.5	1570.5	1699.0	1688.5
17	鸡蛋2009	3395	6	3395	3397	11	58	30	0.89%	3398	3423	3364	185901	105998	94513	3566	3164	3408	3365
18	焦煤2009	1129.5	0	1129.5	1130.0	15	28	28.0	2.54%	1103.5	1138.0	1099.5	71599	77814	86954	1178.5	1024.5	1103.5	1101.5
19	塑料2009	6150	1	6145	6150	99	171	150	2.50%	5900	6195	5870	487398	358724	365312	6420	5580	6045	6000
20	豆粕2009	2833	1	2832	2833	284	18	12	0.43%	2830	2846	2821	513700	1751539	1780326	3018	2624	2822	2821
21	棕榈2009	4798	0	4798	4800	65	87	-94	-1.92%	4806	4840	4780	500224	276912	255604	5234	4550	4894	4892
22	沥青2011	2963	0	2963	2964	15	2	-42	-1.40%	2930	2995	2913	180917	53510	45765	3215	2795	3018	3005
23	PP2009	6816	0	6817	6818	15	51	137	2.05%	6650	6867	6613	662288	348626	316204	7146	6212	6743	6679
24	糯米2009	3554	0	3554	3556	182	30	0	0.00%	3550	3588	3550	6705	20293	19648	3731	3377	3549	3554
25	PVC2009	5450	0	5450	5455	38	72	10	0.18%	5340	5490	5305	162641	209339	199164	5820	5060	5430	5440
26	豆油2009	5624	0	5622	5624	11	108	-20	-0.35%	5630	5654	5604	254825	432551	449471	6038	5250	5672	5644
27	0号胶2009	8180	0	8170	8185	2	2	15	0.18%	8000	8245	7975	2869	9918	10444	8895	7430	8205	8165
28	橡胶2009	301.6	0	301.6	301.7	1	1	-8.4	-2.13%	287.3	295.0	286.0	47708	48009	48615	330.2	270.1	301.6	300.2

画线工具支持：射线、水平线、垂直线、两点直线、两点线段、箭头线段、通道线、三角形、矩形、黄金分割线、百分比线、甘氏线、速阻线、测距工具、文字、图标等画线辅助工具
画线吸附：方便吸附到K线的高点或者低点，取消画线吸附可以画线在K线的其他位置
画线下单：详情见[画线条件单](#)使用

3.7.1 弹出工具栏

全屏情况下自动弹出工具栏，也可在工具栏点击“弹出工具栏”直接弹出工具栏，如图：



3.7.2 工具栏画线设置

可根据需要设置画线工具中的线型和需要的工具线，如图



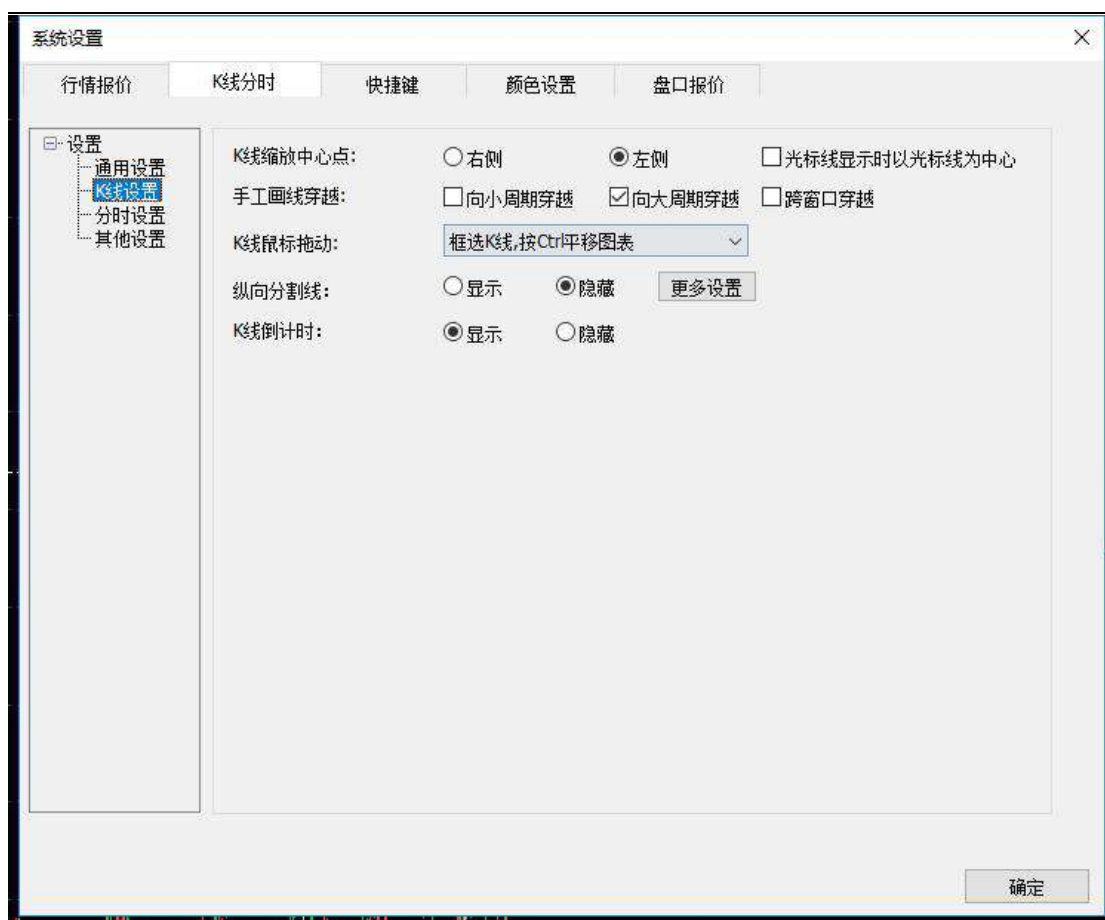
3.9.3 画线预警

详细操作请参考[工具-行情预警](#)

3.9.4 画线穿越

1.向大周期穿越

需要先在系统设置-K 线分时中设置向大周期穿越，如图：



K 线效果如图：



切换至大于 60 分钟周期：



备注：小周期画线的两个锚点，如果在大周期中是一根 K 线显示，则大周期不会显示该画线

2.向小周期穿越

需要先在系统设置-K 线分时中设置向小周期穿越，如图：



K 线显示效果：

郑州期米信息技术有限公司



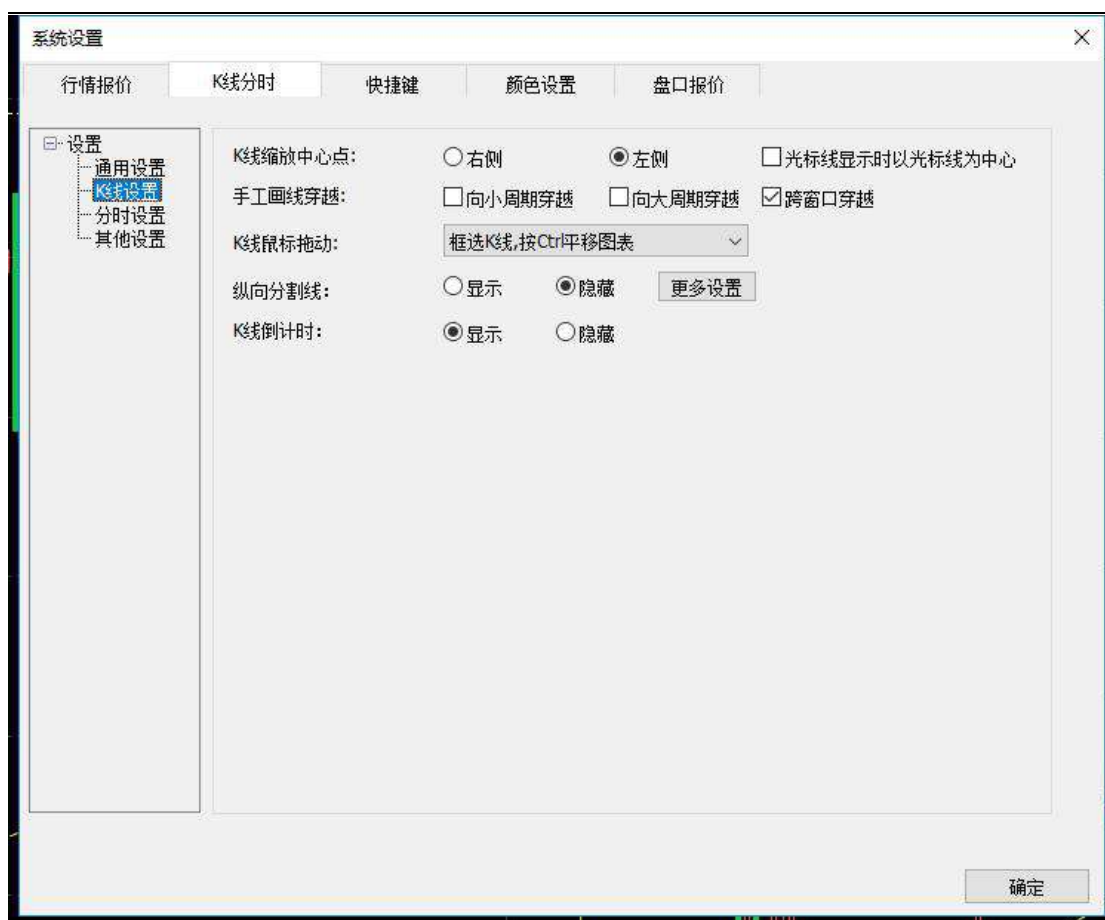
切换至小于 60 分钟周期，如图：



备注：如果大周期上画线跨度太大，小周期不能显示所有的 K 线，所以会有显示不全的现象

3.跨窗口穿越

需要先在系统设置-K 线分时中设置向小周期穿越



K 线效果如图：



常用向小周期穿越或大周期穿越+跨窗口穿越，效果如图：



备注:

K 线在不同周期上的时间和空间占比不是等比例的。尤其是小时线和日线，带夜盘和不带夜盘放一块的，有时跨窗口穿越会有一定的偏差。

3.8 联动设置

3.8.1 周期联动

同一工作区不同的合约可支持工具栏调整周期、智能键盘调整周期，调整为同一周期



3.8.2 缩放联动

同工作区的所有窗口缩放比例相同（请注意设置中缩放方式的设置）




3.8.3 光标线联动

同一工作区的不同窗口根据时间联动，所有窗口为同一合约时，选择大周期 K 线，会在小周期中有阴影显示，如图：



3.8.4 窗口联动

同一工作区不同的窗口，可以设置窗口联动，同步显示同一合约，可通过窗口左上角“”调整，如图：



注：设置为图中模式，三个窗口均设置为联动模式

3.9 显示设置

根据需要显示或者不显示 K 线内容，如图：



3.9.1 设置显示最新价

选中设置，窗口的右侧显示最新成交价，跟随行情变动，如图：



不选中设置即不显示最新成交价。

3.9.2 设置最新价线

选中设置，K 线图中最新成交价显示虚线、跟随行情变动，如图：



3.9.3 设置持仓成本线

选中持仓成本线，有持仓才会显示持仓价线，无持仓不能在合约中显示持仓线，K线持仓成本线中显示持仓价格、方向、数量、浮盈，如图：



不选中持仓成本即使有持仓也不显示。

3.9.4 设置条件单线

选中条件单线，有条件单才可以在此合约显示，无条件单不能显示条件单线，如图：



3.9.5 设置挂单线

勾选挂单线，有挂单可以在此合约显示，无挂单不能显示挂单线，如图：



3.9.6 跨日分割线

选中跨日分割线，对于小于日线级别的周期的 K 线图中会显示跨日分割线，如图：



3.9.7 设置坐标线

选中坐标线即可显示横坐标线，不选中既不显示横坐标线，如图：



3.9.8 设置盘口报价顺序

1) 选择最新价在顶部，成交明细中最新成交价格即在最上方，如图：



2) 选择最新价在底部，成交明细中最新成交价格即在最下方，如图：



3.9.9 设置主图指标加载方式

设置为替换，主图仅可显示一个指标，如图：



设置为叠加，主图可以添加显示多个指标，如图：



3.9.10 设置分时图显示

设置分时图显示支持以昨结算为中心，展开分时图就是以昨结算为基准线绘制，如图：



设置分时图满画布显示展开分时图，如图：



3.9.11 设置纵坐标轴

纵坐标轴可支持不同的显示方式，可设置为在左侧显示，如图：



纵坐标轴可支持不同的显示方式，可设置为在右侧显示，如图：



纵坐标轴可支持不同的显示方式，也可选择隐藏，如图：



3.9.12 设置小时线计算（重启生效）

自然时间机制：小时线生成时按照自然时间分隔生成 K 线。以黄金为例，夜盘到次日 2:30 结束，分隔后的小时线为：21:00-22:00，22:00-23:00，23:00-00:00，00:00-01:00，01:00-02:00，02:00-02:30，9:00-10:00，10:00-11:00，11:00-12:00，13:00-14:00，14:00-15:00 各生成一根小时线

交易时间机制：小时线按照交易时间分隔生成 K 线；以黄金为例，夜盘到次日 2:30 结束，分隔后的小时线为：21:00-22:00，22:-23:00，23:00-00:00，00:00-01:00，01:00-02:00，02:00-09:30，9:30-10:45，10:45-13:45，13:45-14:45，14:45-15:00 各生成一根小时线

易家机制：以交易时间机制进行分隔，并且将夜盘和白盘分开。以黄金为例，夜盘到次日

2:30 结束，分隔后的小时线为：21:00-22:00，22:-23:00，23:00-00:00，00:00-01:00，01:00-02:00，02:00-02:30，09:00-10:00，10:00-11:15，11:15-14:15，14:15-15:00 各生成一根小时线

注：如图所示设置，需要重启后生效



3.9.13 设置阳线显示

可根据喜欢调整阳线显示方式，如空心显示：



可根据喜欢调整阳线显示方式，如实心显示：



3.9.14 设置鼠标滚动

可根据需要调整鼠标滚动的方式，如缩放 K 线：



可根据需要调整鼠标滚动的方式，如切换合约：



3.9.15 设置成交信号

已成交的合约，可根据需要调整成交信号的显示方式，如不加载：



复盘模拟已成交的合约，可根据需要调整成交标识的方式，如图：



实盘模拟已成交的合约，可根据需要调整成交信号的显示方式，如图：



实盘已成交的合约，可根据需要调整成交信号的显示方式，如图：

3.10 自定义周期功能

可根据自身习惯自定义不同于常用周期的周期，如图：



自定义周期可在工具-系统设置-快捷键中设置快捷键，方便使用键盘精灵快速切换周期

4 行情回放

行情回放功能是盘立方软件特色功能之一，支持客户查看 2010 年 1 月 1 日至今内的各个时间段、时间点以及各个品种行情走势以及交易数据，实现 7*24 小时模拟训练，随时随地练习盘感、验证交易策，提供复盘交易数据分析和业绩鉴证报告、模拟交易数据分析，

4.1 行情回放操作

1.可在右上角回放或左侧点击回放，以及行情 K 线右键的行情回访，弹出回放控制台，可对开始时间，回放倍数设置（根据需要调整不同的倍数，便于观察行情变化），如图：



回放开始时间选择

回放速度调整

2.再行情 K 线中选择一段需要回放的行情，右键，点击行情回放



时间选择：不可选择未来的时间，可选择之前十年内的时间进行回放行情
快捷键：

“Ctrl+>” 快进（快进时间为设置的快捷时间）

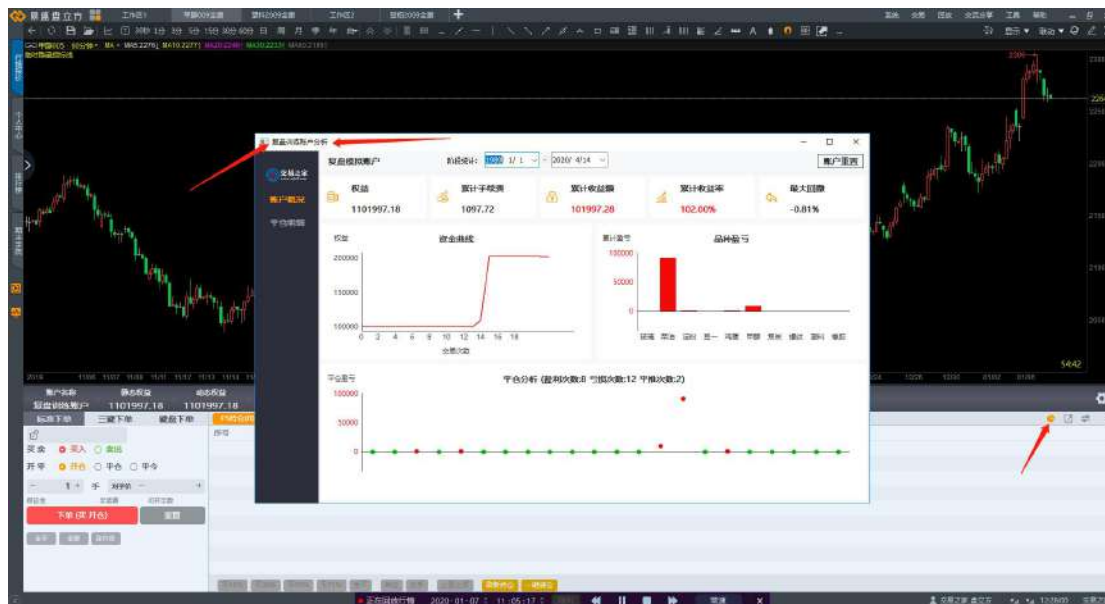
“Ctrl+<” 快退（快退时间为设置的快捷时间）

“Ctrl+↑” 增倍速（以当前倍速为基础增加，上限为 900X）

“Ctrl+↓” 减倍速（以当前倍速为基础增加，下限为 0.5X）

4.2 行情回放交易

行情回放情况下、可以进行复盘模拟交易、并且可自定义金额，可提供模拟交易数据分析如图：



下单操作详情请参考交易模块

5 布局加载

5.1 云布局

方便保存习惯使用的布局方式，使用云布局进行云存储，即使更换不同的主机也可一键还原常用布局，如图：



上传个性化设置：支持多工作区上传，支持自定义参数和指标上传

下载个性化设置：下载前一次上传的布局（覆盖更新）

5.2 窗口拆分

5.2.1 自动拆分

1. 新工作区可直接通过布局方案，直接加载多个的不同窗口，多可支持 24 个窗口分割，如图：



2. 提前保存布局，可直接加载，如图：



5.2.2 手动拆分

5.2.2.1 左右拆分窗口

右键左右拆分或者是在工具栏中直接点击左右拆分窗口按钮，即可实现，如图：



5.2.2.2 上下拆分窗口

右键上下拆分或者是在工具栏中直接点击上下拆分窗口按钮，即可实现，如图：



5.3 单开多屏

需要多个工作区显示不同的合约 K 线时、可直接拖拽工作区，形成一个单独的屏幕，如图：



合并多个工作区：

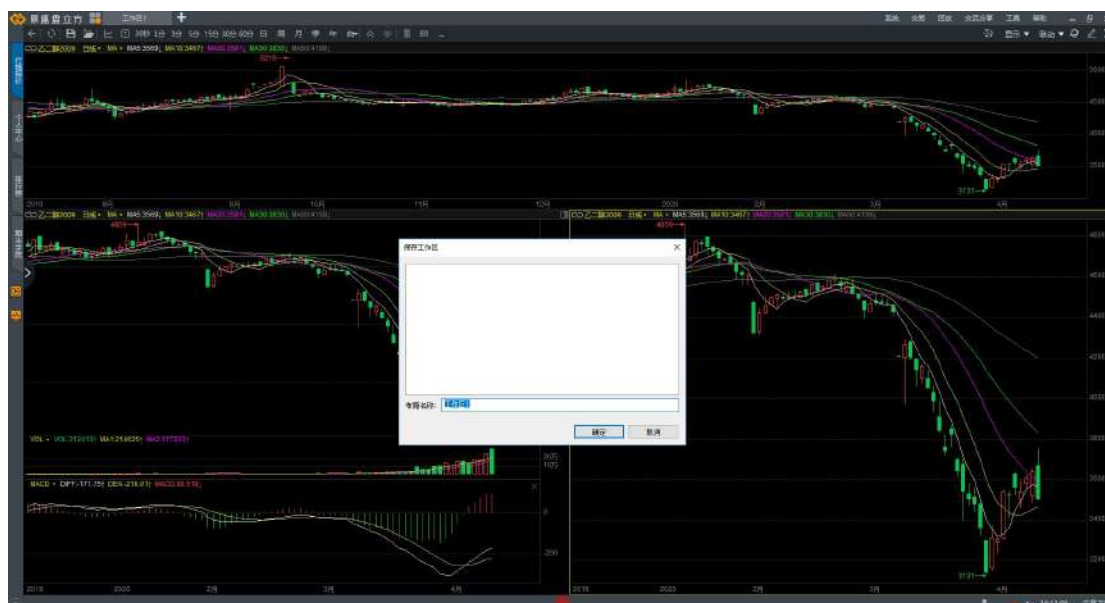
拖拽已经打开的工作区、到主工作区的屏幕上方、显示阴影部分、松开即可，如图：



5.4 布局管理

5.4.1 保存布局

可根据个人的操作习惯切分窗口，保存布局，可以给保存的布局重命名方便下次查找，如图：



新增布局：相同布局名称会被覆盖，以最后覆盖为准

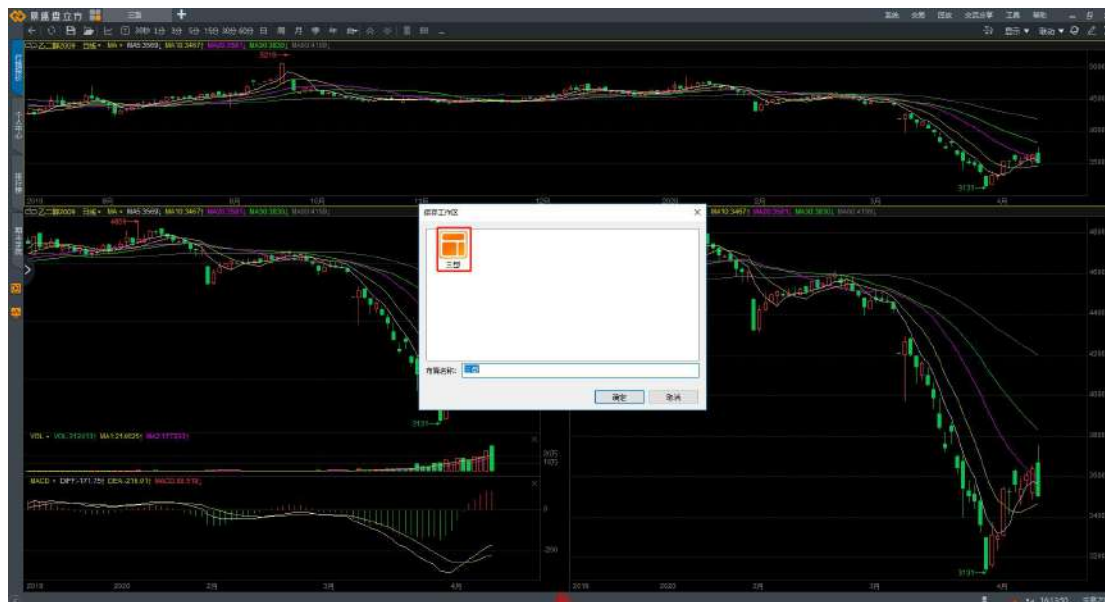
5.4.2 修改布局

可对已经保存的布局修改名称，如图所示：



5.4.3 加载布局

可根据交易习惯加载保存好的布局，如图：



5.4.5 删除布局

布局保存错误，可对已经保存的布局，进行删除操作，如图：



6 工具设置

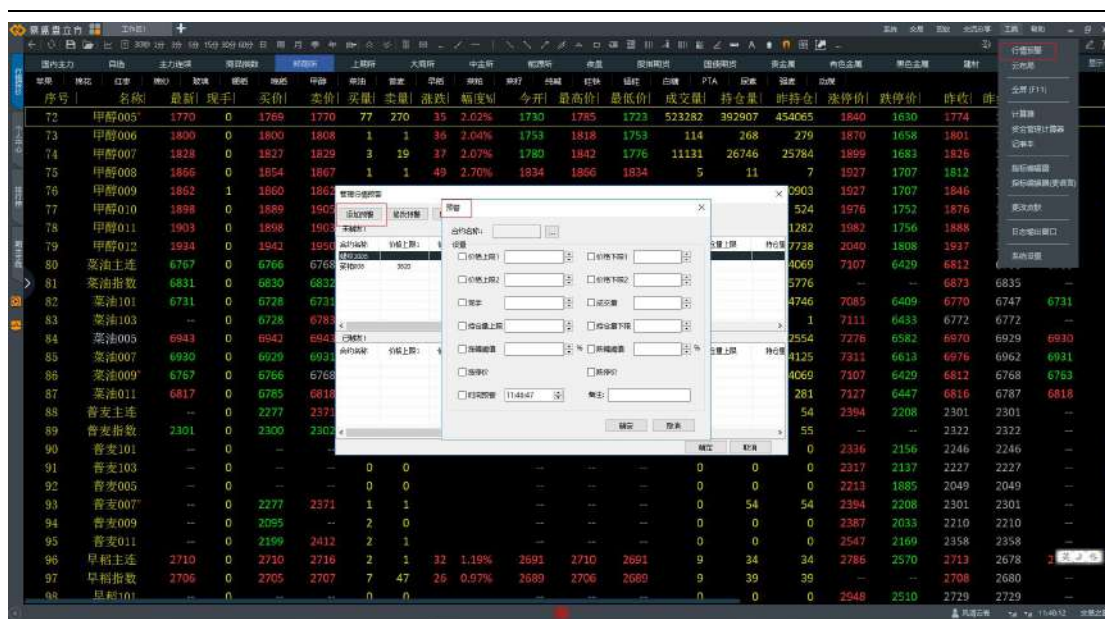
6.1 行情预警

行情预警是通过监视行情是否达到设置的预警信息，触发报警系统，提示用户行情已经达到设置的值，或者时间，盘立方提供价格上限、价格下限、现手、成交量、持仓量、涨幅阈值、涨跌幅阈值、时间、以及画线预警。

6.1.1 预警管理

6.1.1.1 添加行情预警

可添加价格上限、价格下限、现手、成交量、持仓量、涨幅阈值和跌幅阈值、以及涨停价和跌停价的预警，也支持时间预警（时间仅能为盘中时间），如图：
可添加多个预警



6.1.1.2 画线预警

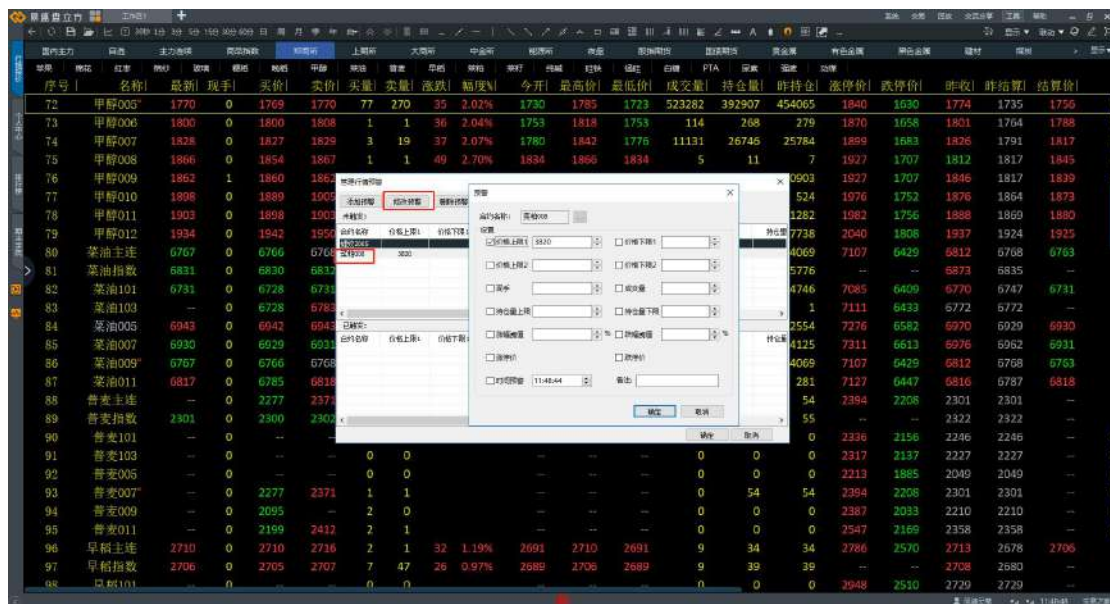
支持画线预警，画线工具画线（仅支持射线、水平线、两点直线）然后右键添加预警，如图：





6.1.1.2 修改预警

可以修改未触发的预警的全部信息，如图：



注：画线预警不可直接修改、可通过拖动画线修改预警

6.1.1.3 删除预警

未触发的预警（包括画线预警），可以删除，如图：

The screenshot shows the '盘立方' (PanLifang) software interface. The main window displays a table of commodities with columns for '序号' (Serial Number), '名称' (Name), '最新' (Latest), '现手' (Current Volume), '买价' (Buy Price), '卖价' (Sell Price), '买量' (Buy Volume), '卖量' (Sell Volume), '涨跌' (Change), '幅度' (Amplitude), '今开' (Today's Open), '最高价' (Highest Price), '最低价' (Lowest Price), '成交量' (Volume), '持仓量' (Open Interest), '昨持仓' (Yesterday's Open Interest), '涨停价' (Limit Up Price), '跌停价' (Limit Down Price), '昨收' (Yesterday's Close), '昨结算' (Yesterday's Settlement), and '结算价' (Settlement Price). A dialog box titled '清空预警' (Clear Alerts) is open, asking '确定要清空吗?' (Are you sure you want to clear?). The dialog has '确定' (Confirm) and '取消' (Cancel) buttons.

6.1.1.4 清空预警

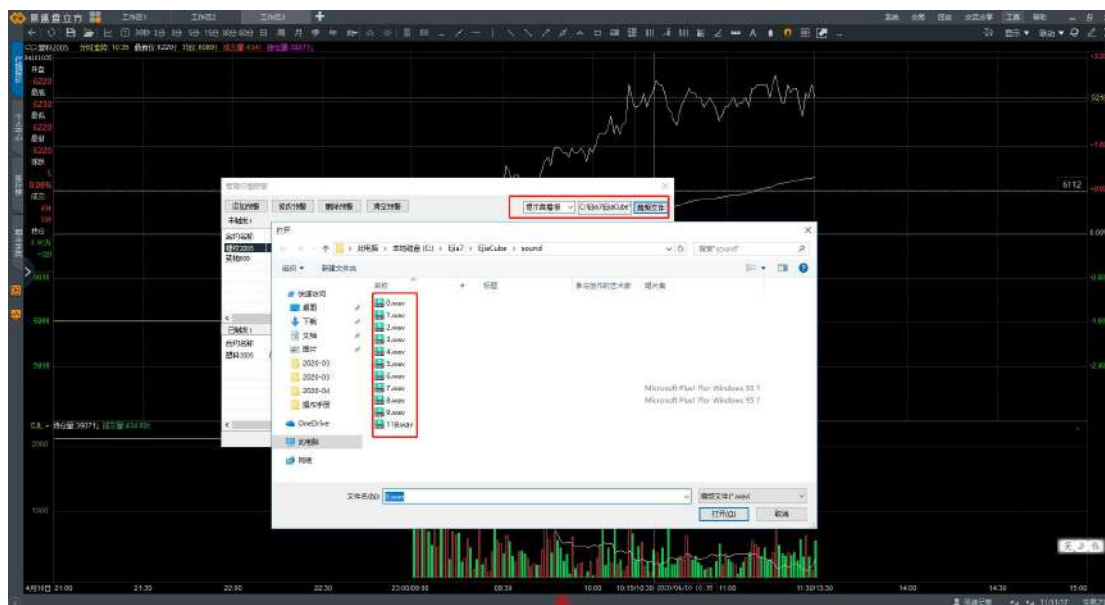
所有未触发和已触发的预警都会删除，如图：

The screenshot shows the '盘立方' (PanLifang) software interface. The main window displays a table of commodities with columns for '序号' (Serial Number), '名称' (Name), '最新' (Latest), '现手' (Current Volume), '买价' (Buy Price), '卖价' (Sell Price), '买量' (Buy Volume), '卖量' (Sell Volume), '涨跌' (Change), '幅度' (Amplitude), '今开' (Today's Open), '最高价' (Highest Price), '最低价' (Lowest Price), '成交量' (Volume), '持仓量' (Open Interest), '昨持仓' (Yesterday's Open Interest), '涨停价' (Limit Up Price), '跌停价' (Limit Down Price), '昨收' (Yesterday's Close), '昨结算' (Yesterday's Settlement), and '结算价' (Settlement Price). A dialog box titled '清空预警' (Clear Alerts) is open, asking '确定要清空吗?' (Are you sure you want to clear?). The dialog has '确定' (Confirm) and '取消' (Cancel) buttons.



6.1.1.5 提示音设置

可根据自身需要，调整不同的声音，如图：

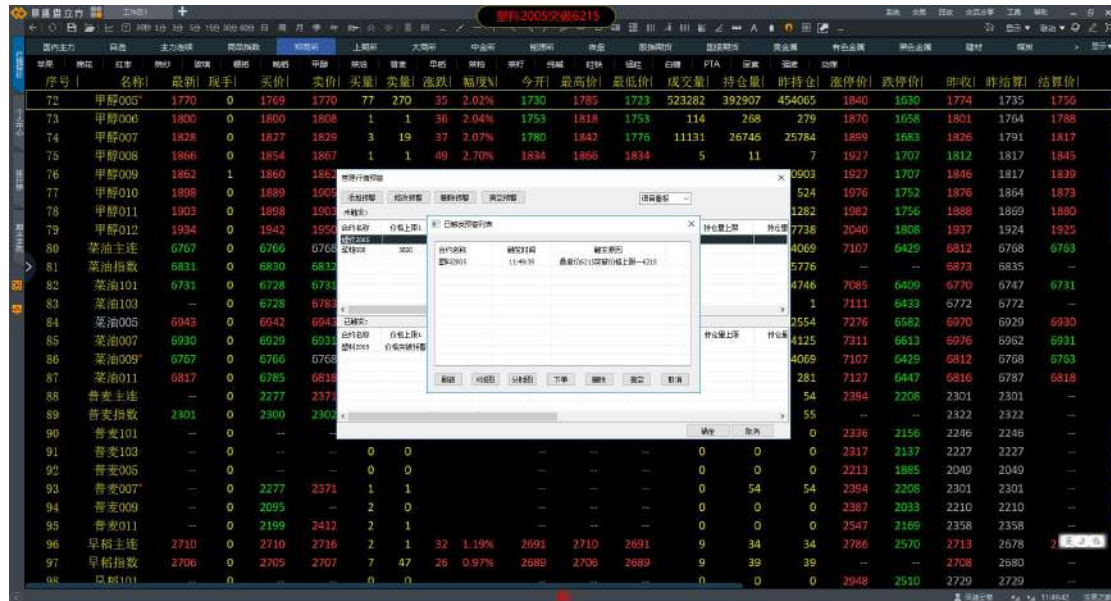


备注：

部分电脑的操作系统不支持语音播报，可以尝试把安装目录下面有个 **EjiaCube\speechpack.exe** 之个文件执行一下进行解决。如果不能解决，只能使用提示音播报。

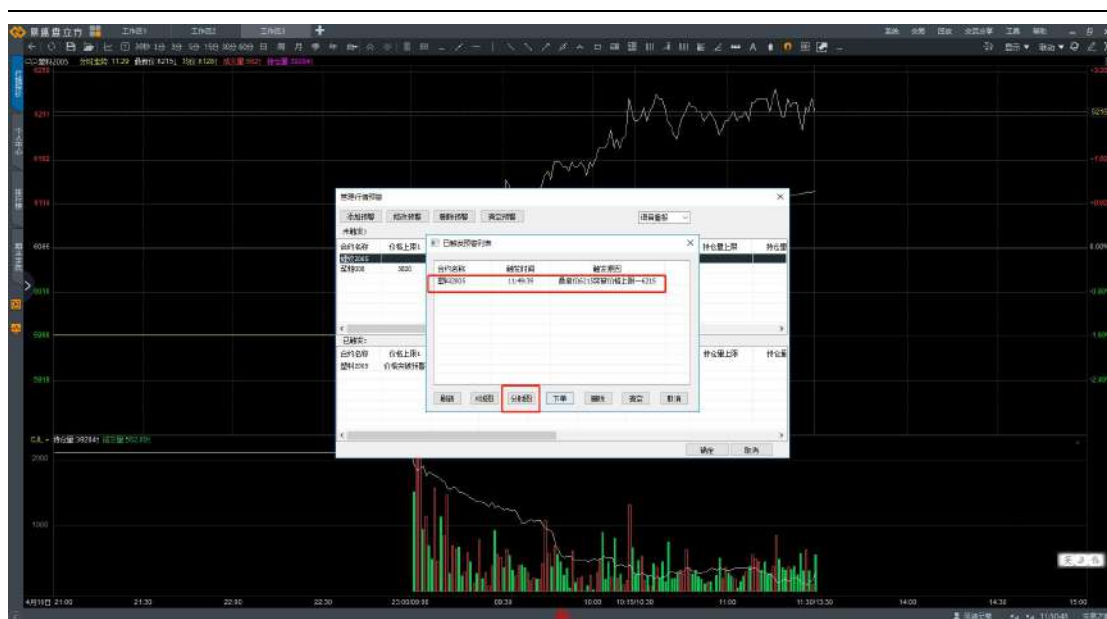
6.1.2 触发预警

显示弹框通知，弹出一个浮框，仅显示已触发的预警合约，方便用户查看，如图：



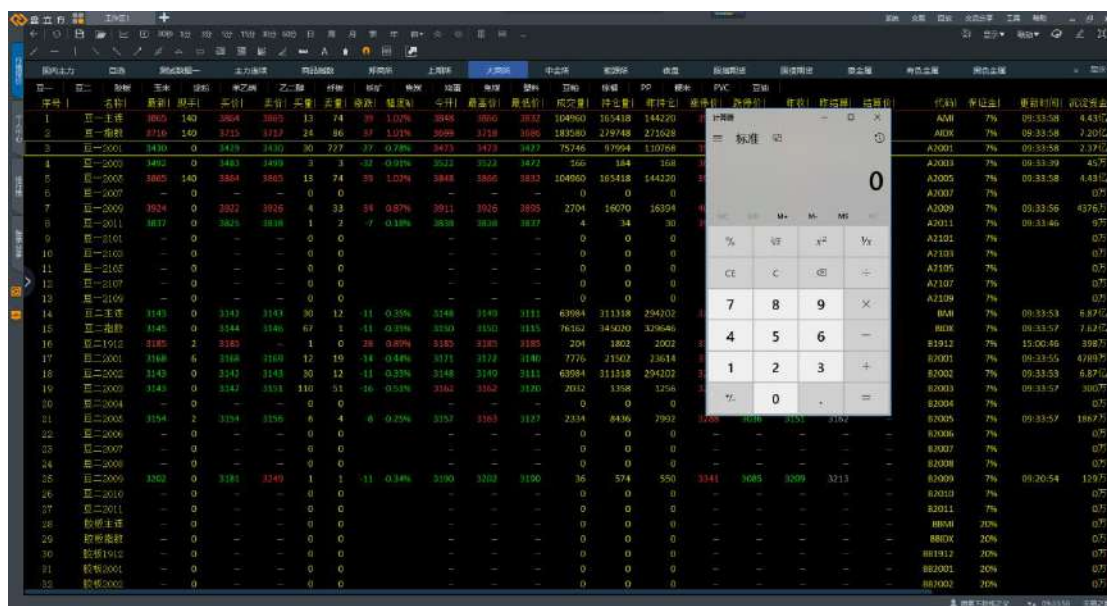
选中弹出的合约预警可直接到合约的 K 线和分时图，如图：





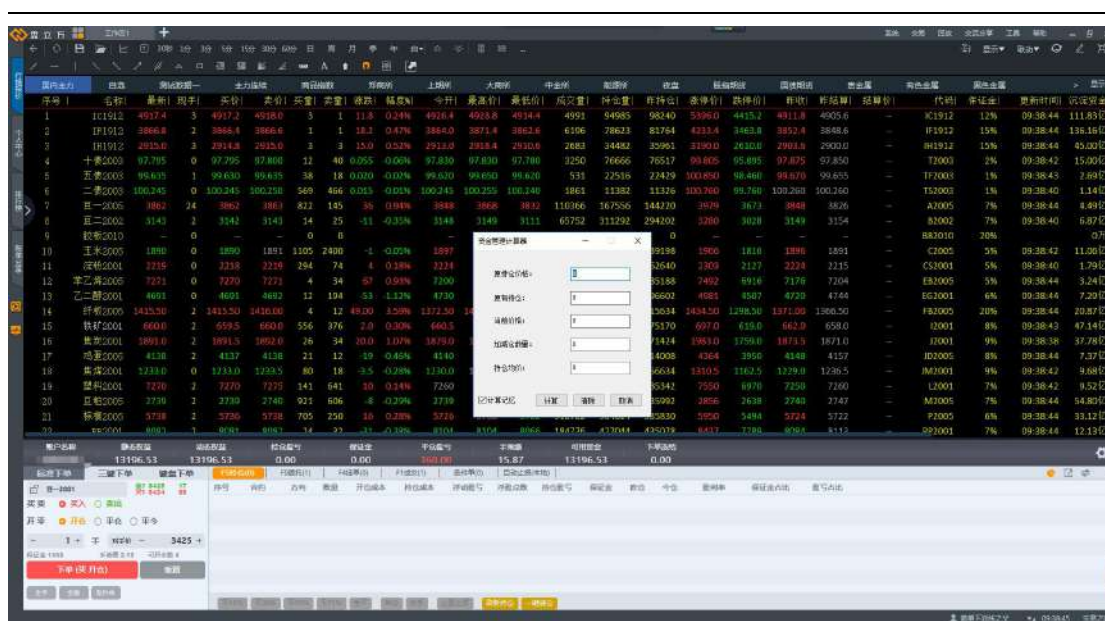
6.2 计算器

调用计算机本机的计算器功能，如图：



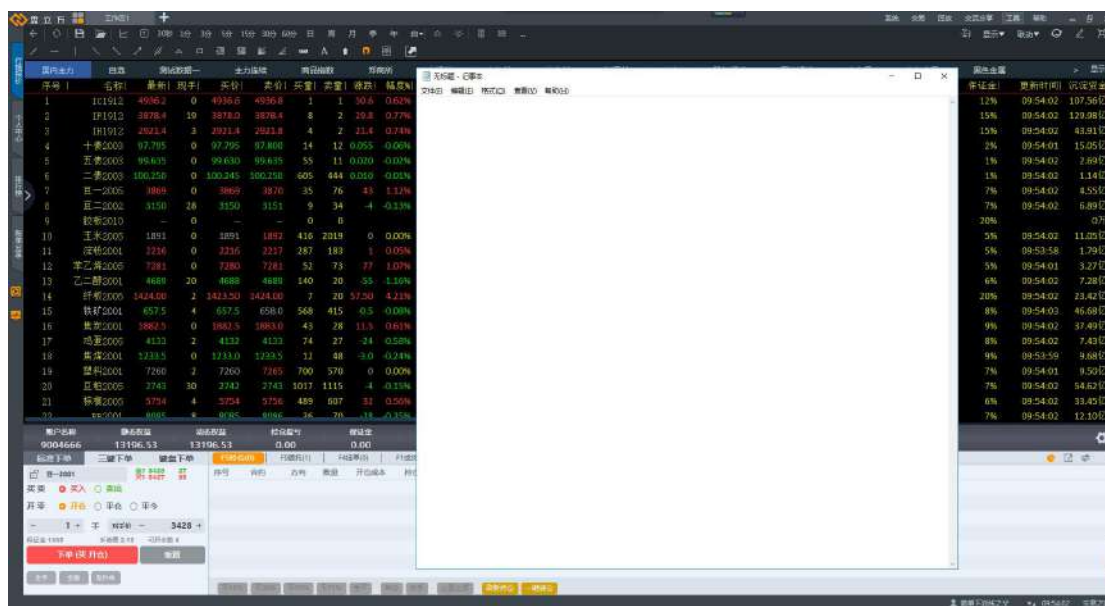
6.3 资金管理计算器

方便根据已有持仓，计算需要加减仓的数量，如图：



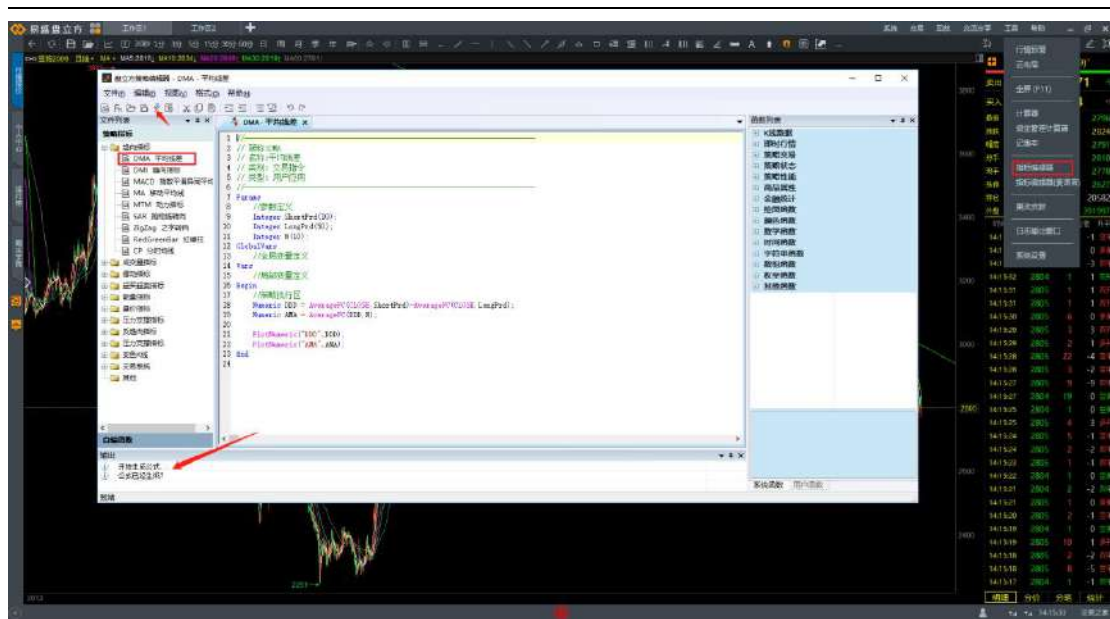
6.4 记事本

打开本地记事本功能、方便记录行情变化中的一些想法，如图：

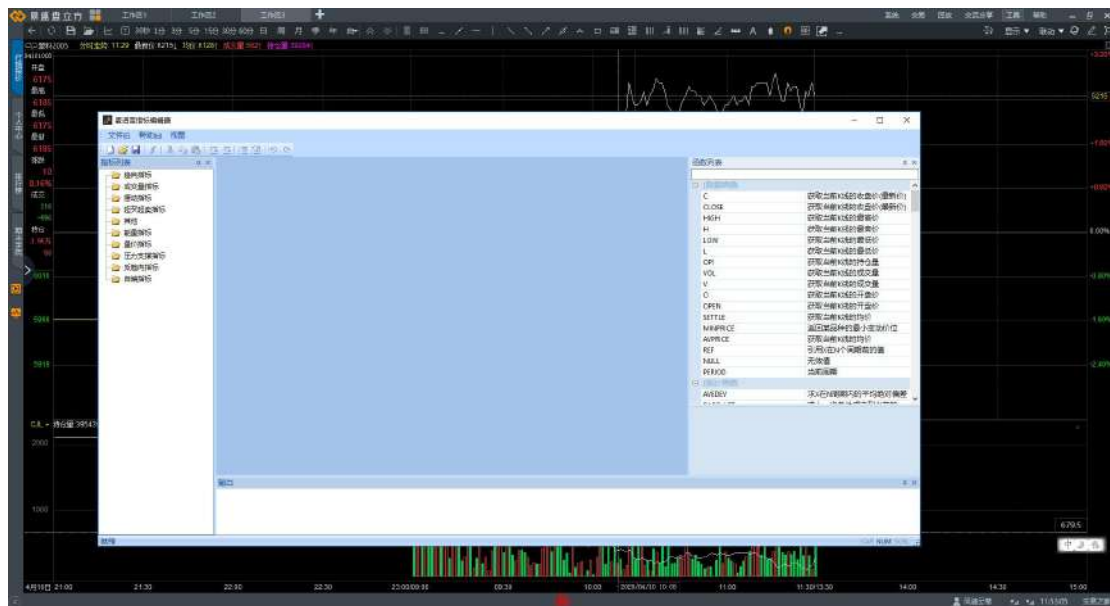


6.5 指标编辑器

用户可根据自己的需要编辑特定的交易指标，完成指标编写，点击左上角闪电符（快捷键F7），提示公式已经生成，即可使用，如图：



麦语言编辑器，如图：

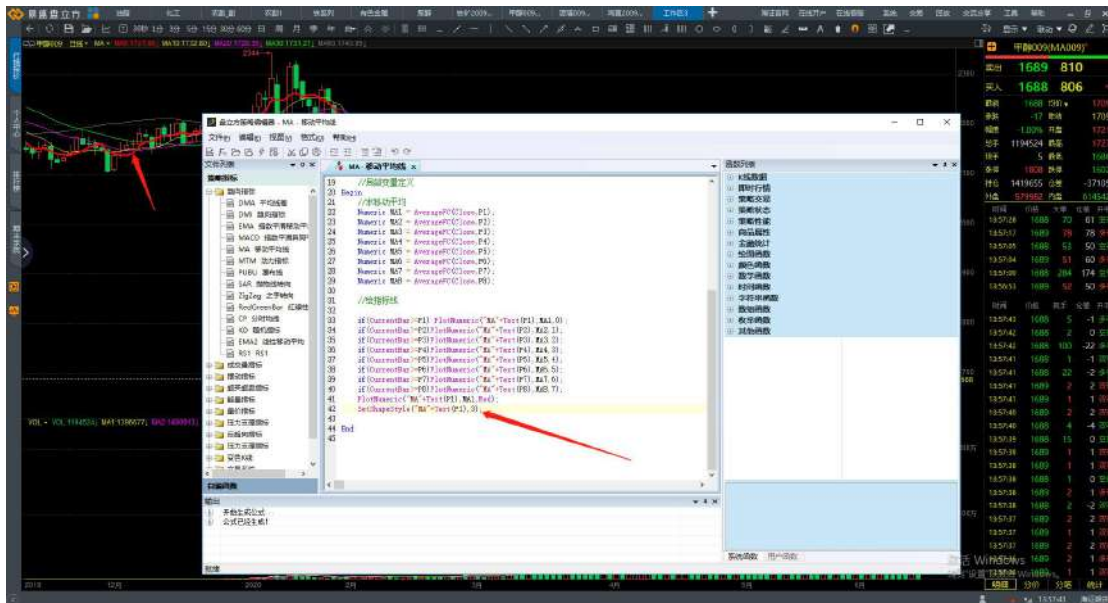


为方便用户使用自定义指标，易家提供指标交流平台

<http://www.ejia7.net/forum.php?mod=viewthread&tid=176463&highlight=%C8%E7%BA%CE%D7%D4%B6%A8%D2%E5%D6%B8%B1%EA>

也可以在盘立方右上角交流分享-盘立方讨论中留言，诚邀各位到来。

实例 1：均线加粗

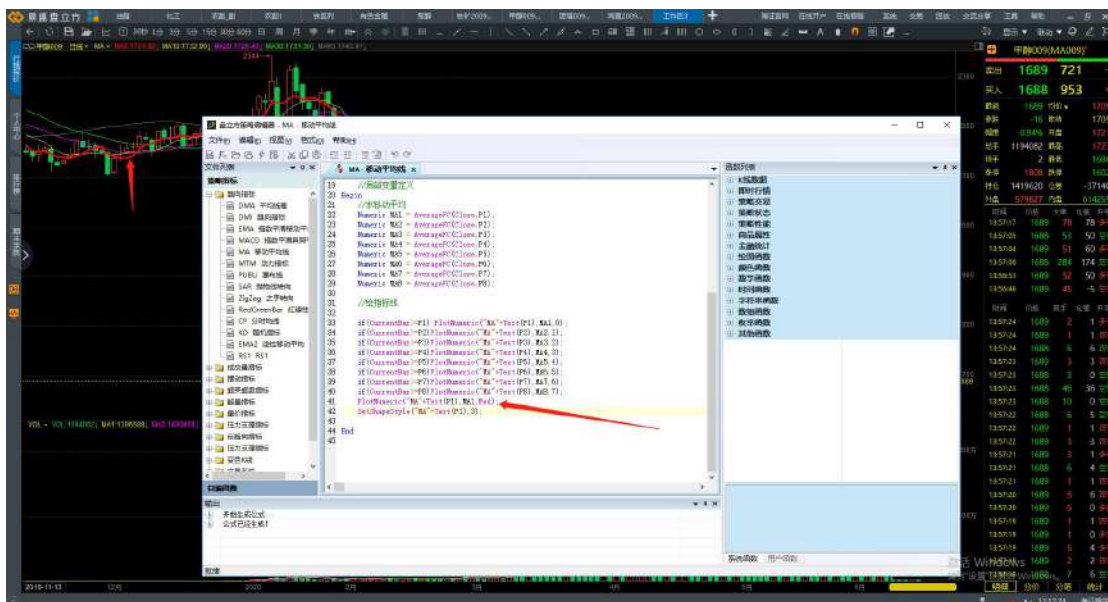


SetShapeStyle("MA"+Text(P1),3);

"MA"+Text(P1): 均线名称, 也可更换为(P2)、(p3)不同的名称

3:指均线宽度, 正整数, 可根据自身需要更改不同的宽度

实例 2：均线改变颜色



PlotNumeric("MA"+Text(P1),MA1,Red);

参数: "MA"+Text(P1), 可以改成需要修改的均线

参数: Red 颜色、可以修改为其他颜色

6.6 更改皮肤

可根据个人喜欢更换不通的皮肤和其他的颜色

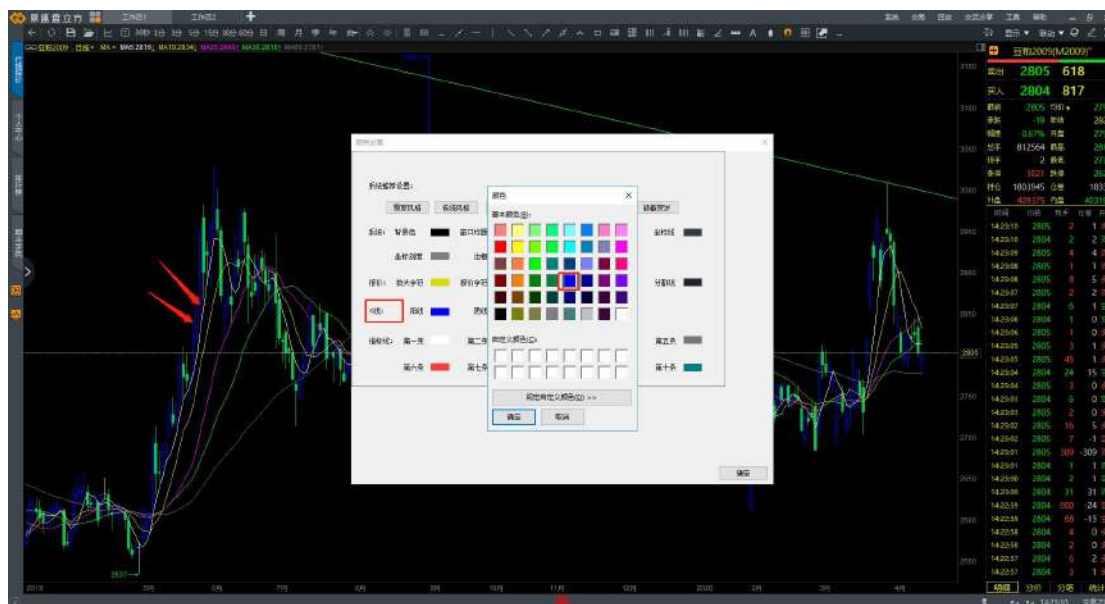
6.6.1 系统默认推荐：

系统提供默认的整套配色，也可以根据自身喜好更换，如图：



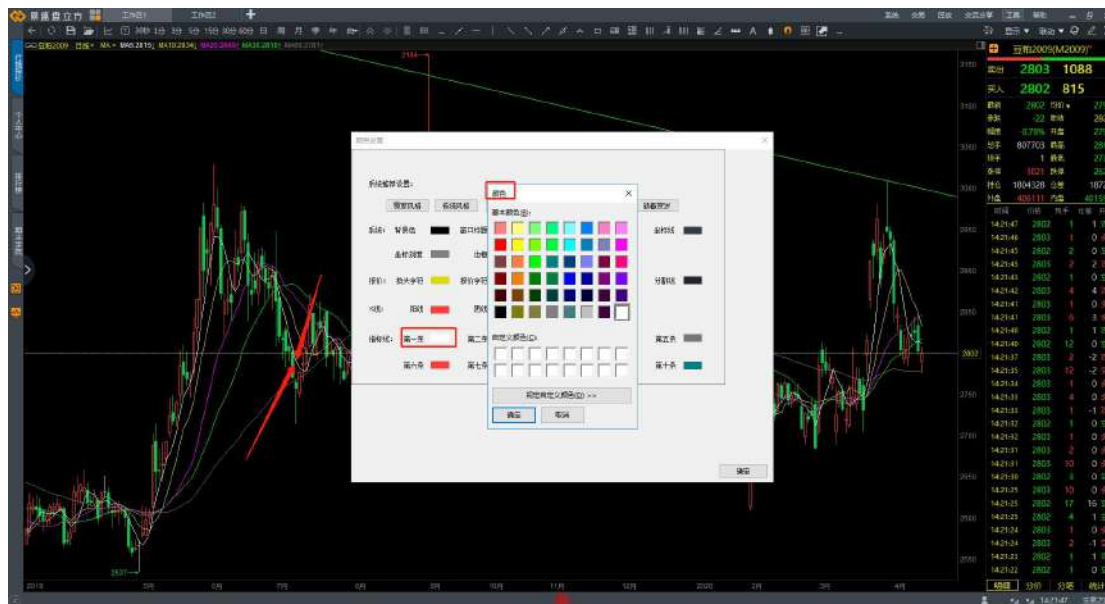
6.6.2 设置 K 线颜色：

可根据个人喜好更改 K 线阳线和阴线的颜色，也可以根据色板自定义颜色，如图：



6.6.3 设置指标线颜色：

选择需要更改哪根指标线颜色，选择需要的颜色，确定即可，也可以根据色板进行自定义颜色设定，如图：



6.7 日志输出窗口

编写的指标，print 参数输出值在这里显示，如图：



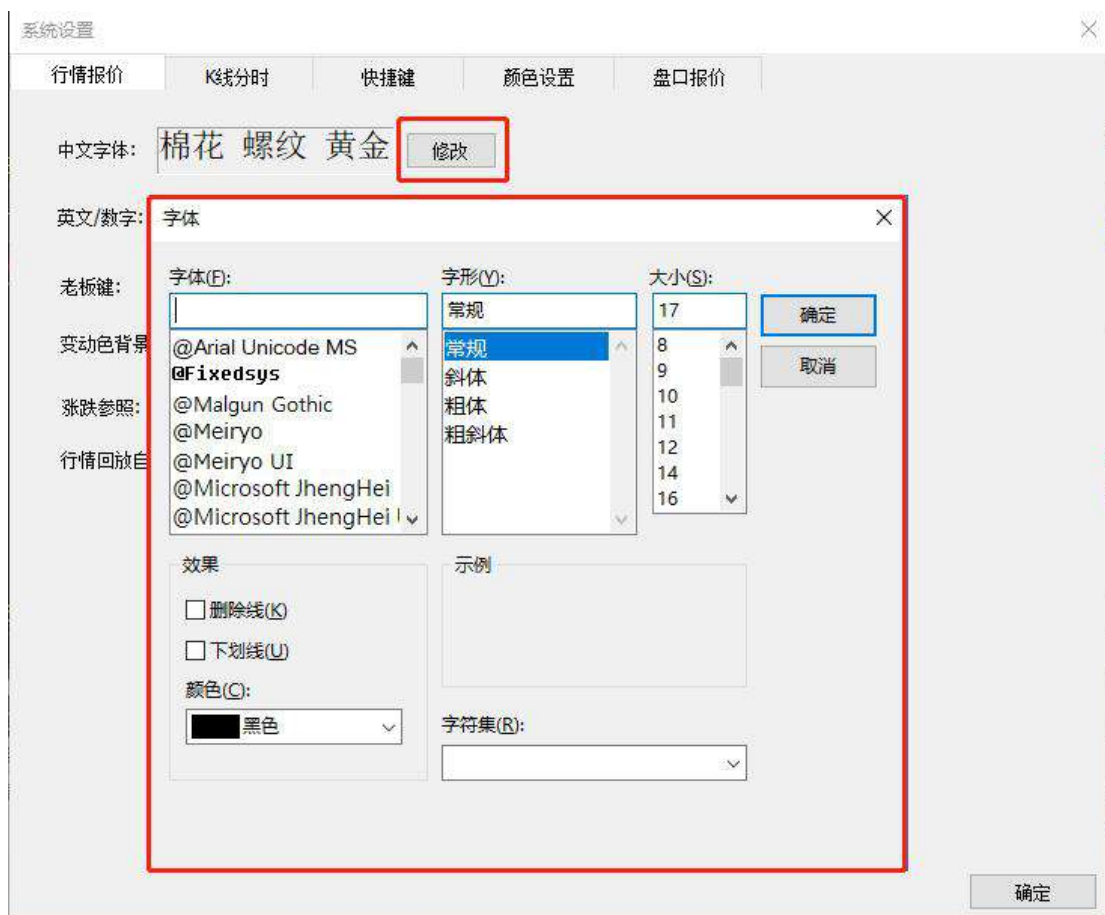
6.8 系统设置

6.8.1 行情报价设置

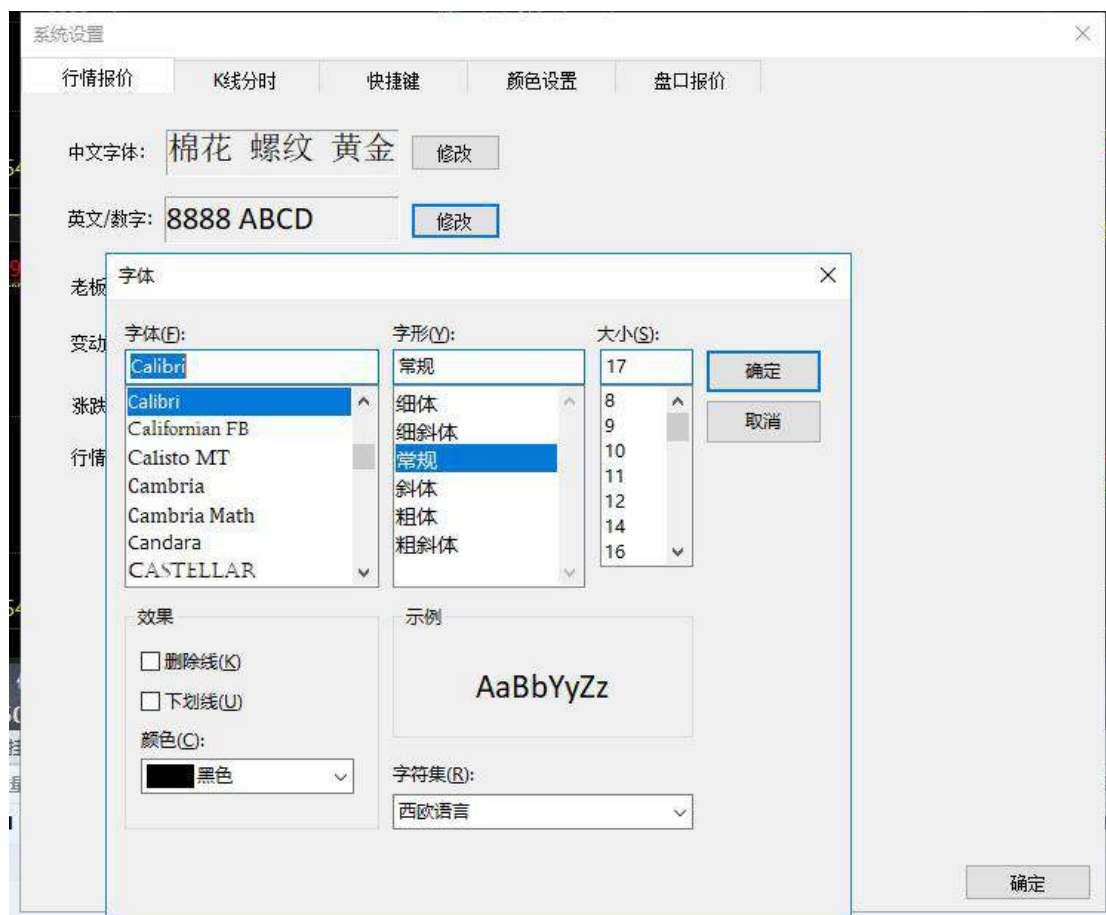
支持对行情报价页面，字体颜色大小、老板键、变动色背景闪、涨跌参照、行情回放自动切换到主力设置，如图：



6.8.1.1 字体设置，可设置个性化字体

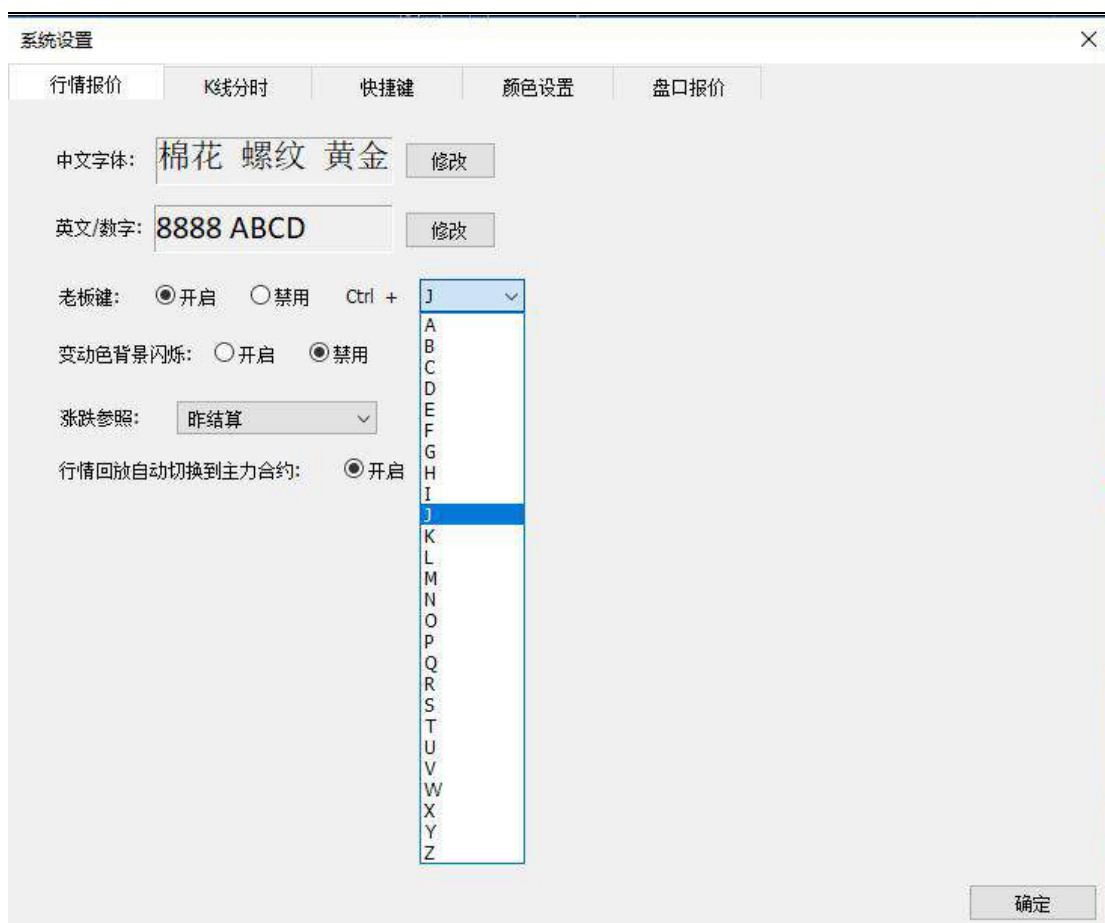


6.8.1.2 英文/数字设置



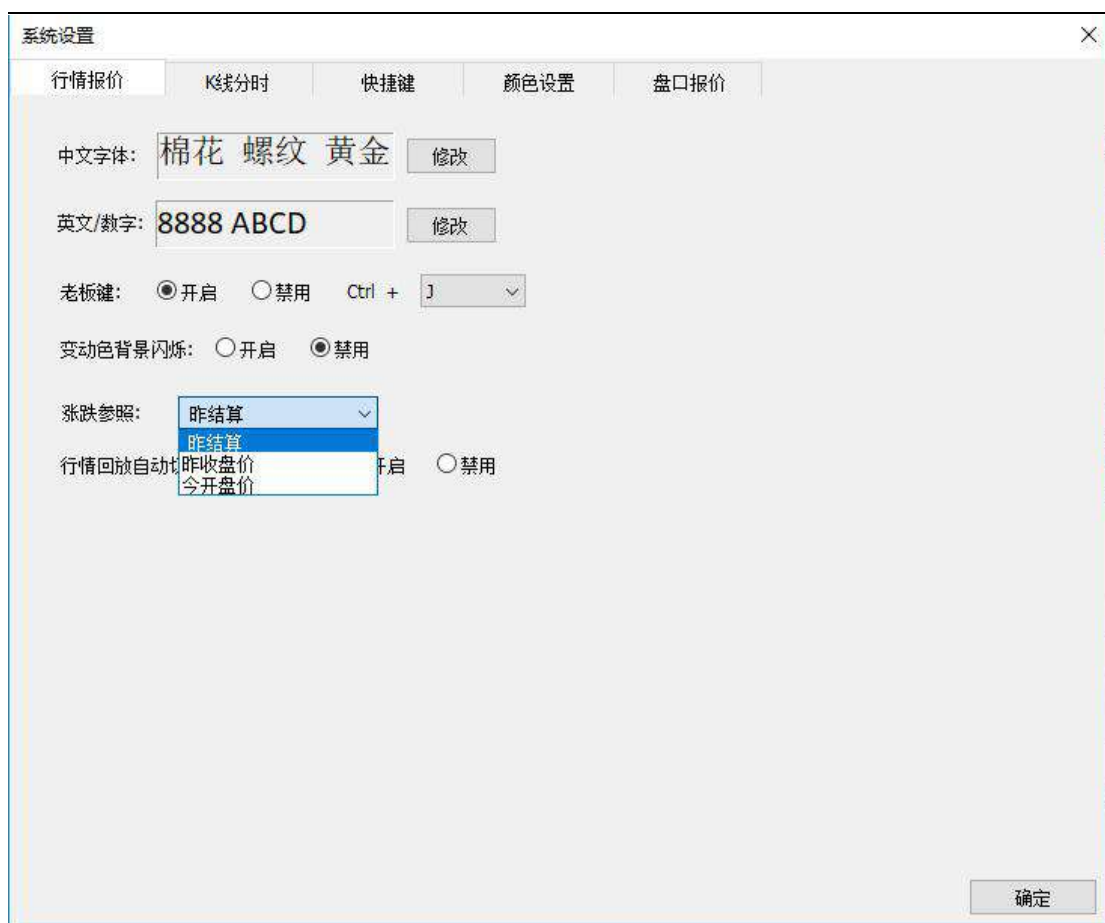
6.8.1.3 老板键开启/禁用

使用老板键，客户端和图标都隐藏，也可设置习惯使用的键，如图：



6.8.1.4 涨跌价参考

默认为作结算，也可设置为昨收盘价或今开盘价，如图：



6.8.1.4 行情回放自动切换到主力合约

配合行情回放使用，如图：



6.8.2 K 线分时设置

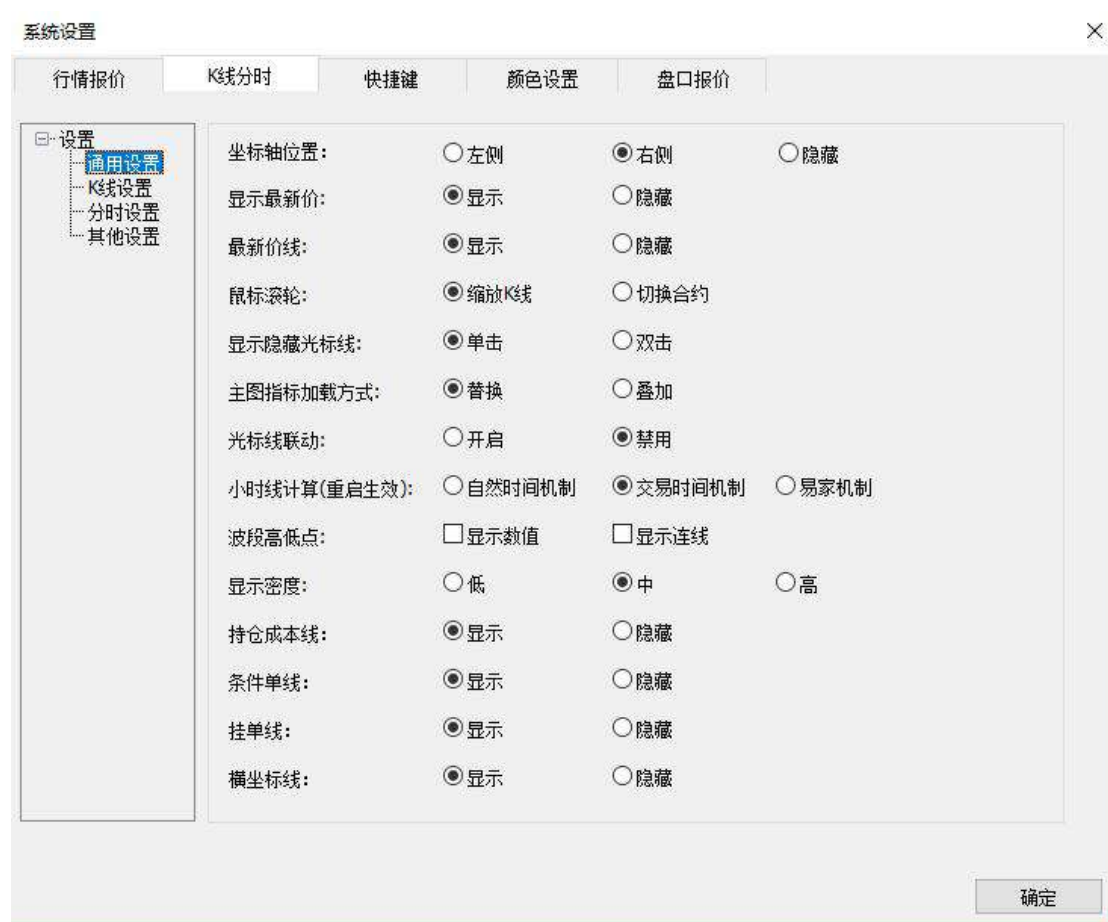
支持对坐标轴位置、显示最新价线、鼠标滚轮、盘口报价顺序、屏幕右侧空白距离、显示隐藏光标线、主图指标加载方式、K 线缩放中心点、手工画线穿越、分时图均线、分时图显示、光标线联动、小时线计算、阳线显示、波段高低点、显示密度、持仓成本线、条件单线、K 线鼠标拖动的设置，如图：



6.8.2.1 通用设置

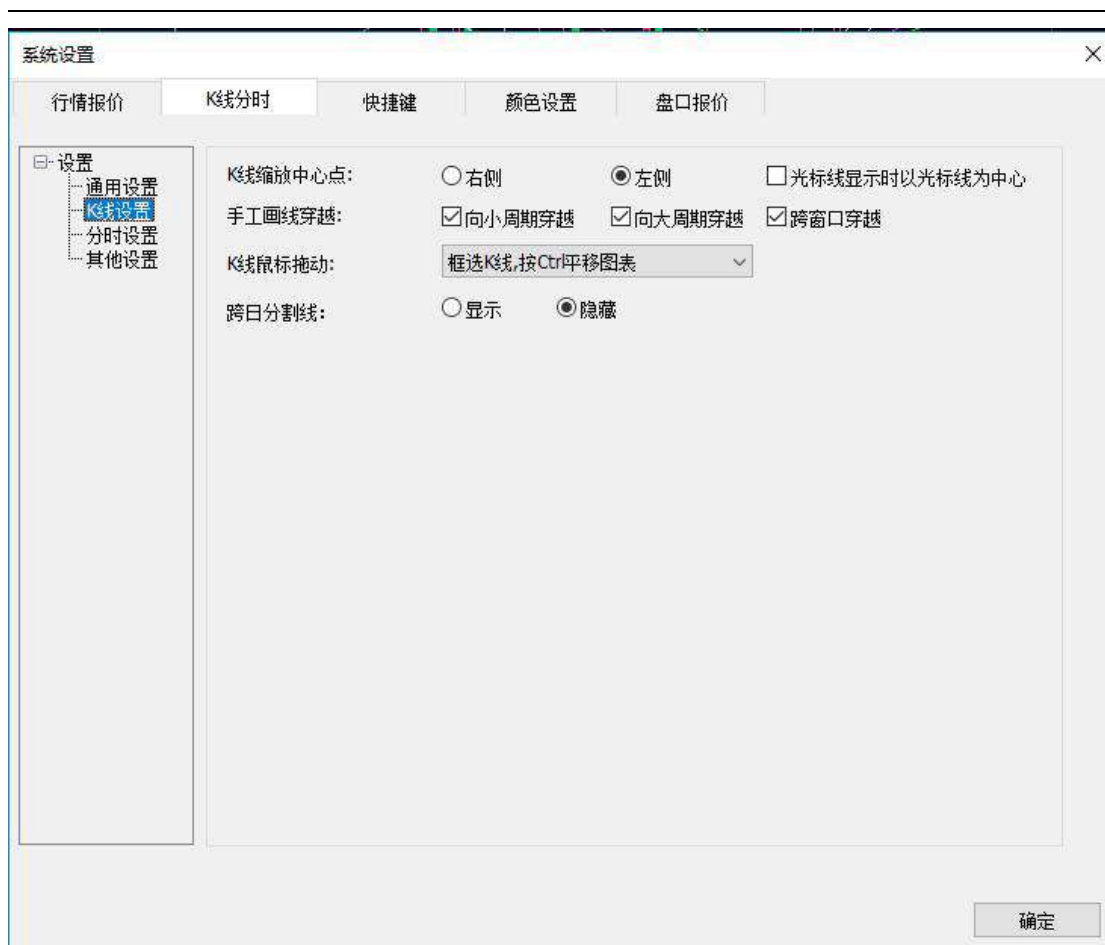
可针对坐标轴位置、显示最新价、最新价线、鼠标滚轮、显示隐藏光标线、主图指标加载方

式、光标联动、小时线计算（重启生效）、波段高低点、显示密度、持仓成本线、条件单线、挂单线、横坐标轴设置，如图：



6.8.2.2 K 线设置

可对 K 线缩放中心点、手工画线穿越、K 线鼠标拖动、跨日分割线等设置，如图：



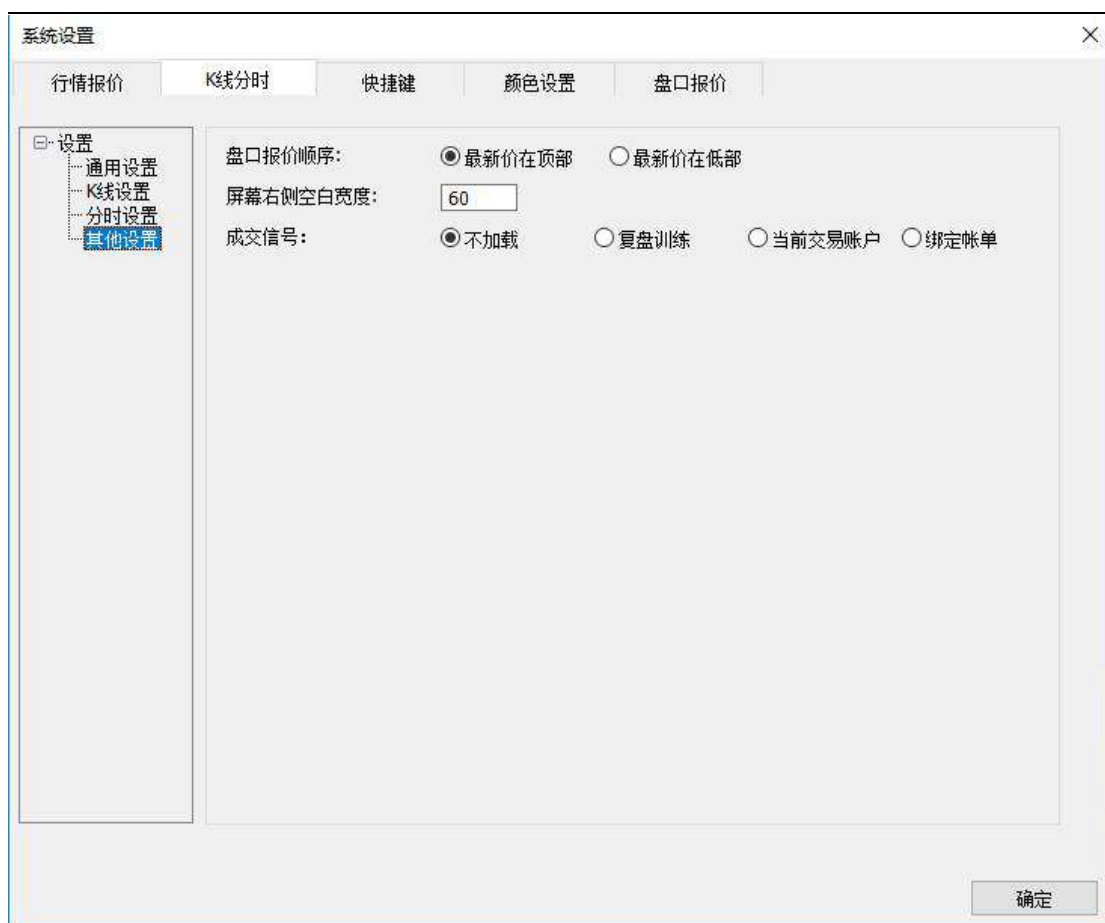
6.8.2.3 分时设置

可对分时图均线、移动平均线周期、多日合并计算、分时图显示设置、如图：



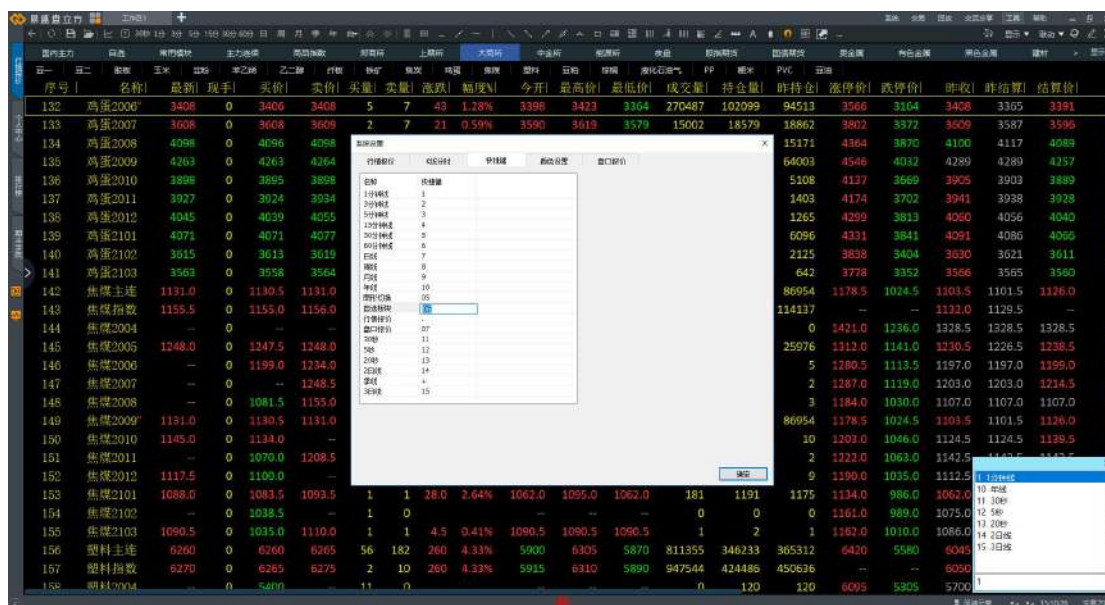
6.8.2.4 其他设置

可对盘口报价顺序、屏幕右侧空白宽度、成交信号设置、如图：



6.8.3 快捷键设置

智能键盘，快捷键设置，新增周期会再此页面显示，如图：
可根据需要，进行个性化设置



6.8.4 颜色设置

可根据个人喜欢更换不通的皮肤和其他的颜色，如图：



6.8.5 盘口报价设置

设置大单是否显示，以及设置大单的倍数，如图：



7 键盘精灵

为方便用户快速便捷操作，特提供键盘精灵功能，可支持合约切换、指标切换、周期切换、快捷键的使用，在任何界面可在键盘直接输入即可调用，如图：



注：

1. 使用键盘下单功能时，不能正常调用键盘精灵。
2. 不支持汉字输入

7.1 合约切换

输入合约代码（或者缩写，比如“MA”）、即可查找指定的合约，上下键锁定，Enter 回车即可，如图：

序号	名称	最新	现手	买价	卖价	买量	卖量	涨跌	幅度	今开	最高价	最低价	成交量	持仓量	昨持仓	涨停价	跌停价	昨收	昨结算	结算价
175	豆粕2009	2806	0	2805	2806	1061	1104	-18	-0.64%	2791	2810	2778	875634	1803202	1785608	3021	2627	2804	2824	—
176	豆粕2011	2829	0	2829	2831	146	220	-22	-0.77%	2816	2834	2804	8068	7436	7480	3050	2652	2828	2851	—
177	豆粕2012	—	0	2833	2855	1	2	—	—	—	—	—	0	313	313	3044	2646	2846	2845	—
178	豆粕2101	2831	0	2831	2832	4	89	-16	-0.56%	2820	2835	2807	43319	205034	196424	3046	2648	2822	2847	—
179	豆粕2103	2802	0	2796	2806	4	1	-6	-0.21%	2780	2804	2780	23	522	514	3004	2632	2784	2808	—
180	棕榈主连	4670	0	4670	4672	175	290	-80	-1.68%	4678	4710	4632	627451	316890	293054	5082	4418	4692	4750	—
181	棕榈指数	4706	101	4704	4708	40	9	-60	-1.67%	4718	4748	4670	741054	412485	390477	—	—	4726	4786	—
182	棕榈2004	—	0	—	—	0	0	—	—	—	—	—	0	0	0	4818	4276	4588	4598	4598
183	棕榈2005	4858	1	4858	4860	10	103	-66	-1.34%	4850	4898	4820	104537	65623	69377	5268	4580	4850	4924	—
184	棕榈2006	4950	0	4962	4958	1	1	-26	-0.52%	5302	5302	4894	15	10	10	5324	4628	5006	4976	—
185	棕榈2007	4936	0	4930	4974	5	3	-26	-0.52%	5006	5006	4936	3	14	11	5308	4636	5010	4962	—
186	棕榈2008	4818	0	4808	4852	1	1	84	1.77%	4818	4818	4818	2	9	7	5064	4404	4830	4734	—
187	棕榈2009	4670	0	4670	4672	175	290	-80	-1.68%	4678	4710	4632	627451	316890	293054	5082	4418	4692	4750	—
188	棕榈2010	4764	0	4720	4742	1	1	-60	-1.65%	4748	4764	4694	3	13	12	5182	4506	4844	4844	—
189	棕榈2011	4760	0	4692	4766	3	1	-30	-0.63%	4758	4760	4758	2	8	7	5124	4456	4702	4790	—
190	棕榈2012	4784	0	4768	4802	8	3	-2	-0.04%	4784	4784	4784	1	156	157	5120	4452	4786	4786	—
191	棕榈2101	4742	3	4740	4742	1	5	-68	-1.41%	4802	4802	4710	9038	29732	27812	5146	4474	4778	4810	—
192	棕榈2102	—	0	4706	4840	6	1	—	—	—	—	—	0	12	12	5262	4574	4914	4918	—
193	棕榈2103	4946	0	4946	4966	1	2	-62	-1.24%	4970	4970	4946	2	18	18	5358	4658	4988	5008	—
194	油气主连	3137	0	3137	3138	23	44	10	0.32%	3146	3152	3087	296010	62418	57076	3345	2909	3139	3139	—
195	油气指数	3142	0	3141	3143	37	98	10	0.32%	3154	3155	3093	303409	69983	64631	—	—	3144	3144	—
196	油气2011	3137	0	3137	3138	23	44	10	0.32%	3146	3152	3087	296010	62418	57076	3345	2909	3139	3139	—
197	油气2012	3163	0	3162	3165	10	13	9	0.29%	3168	3188	3115	3254	2715	2767	3374	2934	3172	3172	—
198	油气2101	3199	0	3197	3200	1	1	10	0.31%	3256	3256	3150	4116	4296	4227	3412	2966	3191	3191	—
199	油气2102	3144	0	3150	3170	6	1	-9	-0.29%	3150	3150	3133	9	137	141	3373	2933	3150	3150	—
200	油气2103	3138	0	3128	3141	1	2	12	0.38%	3122	3143	3108	20	417	420	3344	2908	3115	3115	—
201	PP主连	6773	18	6772	6773	28	15	-301	-5.46%	7218	7218	6676	2579032	464197	451321	7665	6663	7218	7218	—

7.2 指标切换

支持快速切换指标、可配合行情 K 线右键-切换指标使用，快捷切换指标，如图：



7.3 周期切换

支持快速切换周期，也可在工具栏点击周期切换，如图：



7.4 键盘精灵快捷键使用

注：需要预先在工具-系统设置-快捷键设置，如图



7.4.1 根据设置快速切换 K 线周期



7.4.2 根据设置快速切换工作区



备注：“+数字”，适用于多个工作区情况

7.4.3 根据设置快速切换盘口报价

在 K 线和分时界面使用，如图：

郑州期米信息技术有限公司



7.4.4 根据设置快速切换至自选模块



7.4.5 快速分时和 K 线切换



注：K 线为查看周期和分时之间的切换

8 交易模块

实盘交易：实际交易，提供逐笔交易明细

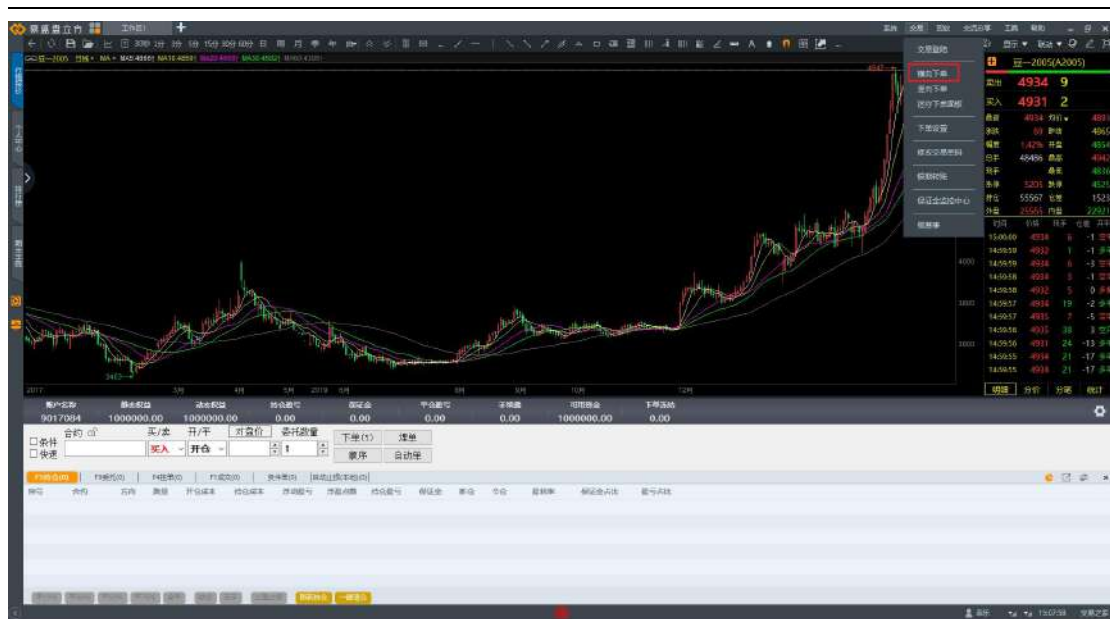
模拟盘交易：模拟资金 100W，用于模拟交易，提供交易数据分析和业绩鉴证报告、模拟交易数据分析

训练账户交易：用于行情回放交易，实现 7*24 小时模拟训练，随时随地练习盘感、验证交易策

可通过横向下单面板、竖向下单面板，浮动模拟下单面板交易，还提供云条件单下单，止盈止损下单，埋单，自动单等多种下单方式方便下单操作。

8.1 横向下单

右上角交易-横向交易，也可通过快捷键 F12 调出交易面板，如图



账户信息：可在此查看账户的基本信息，如：静态权益、动态权益、持仓盈亏、保证金、平仓盈亏、手续费、可用资金、下单冻结等信息

交易信息

持仓：.无持仓显示位空，有持仓，显示持仓信息：序号、合约代码、方向、数量、开仓成本、持仓成本、浮动盈亏、持仓盈亏、保证金等信息

委托：无交易显示为空，有交易显示委托信息如：合约代码、方向、开平、委托量、委托家、成交量、状态、委托时间等，如图：

挂单：.已委托，未成交的交易申请，在挂单中显示

成交：已成交的交易，在此显示成交信息如：合约代码、方向、开平、成交量、平盈、手续费、成交时间

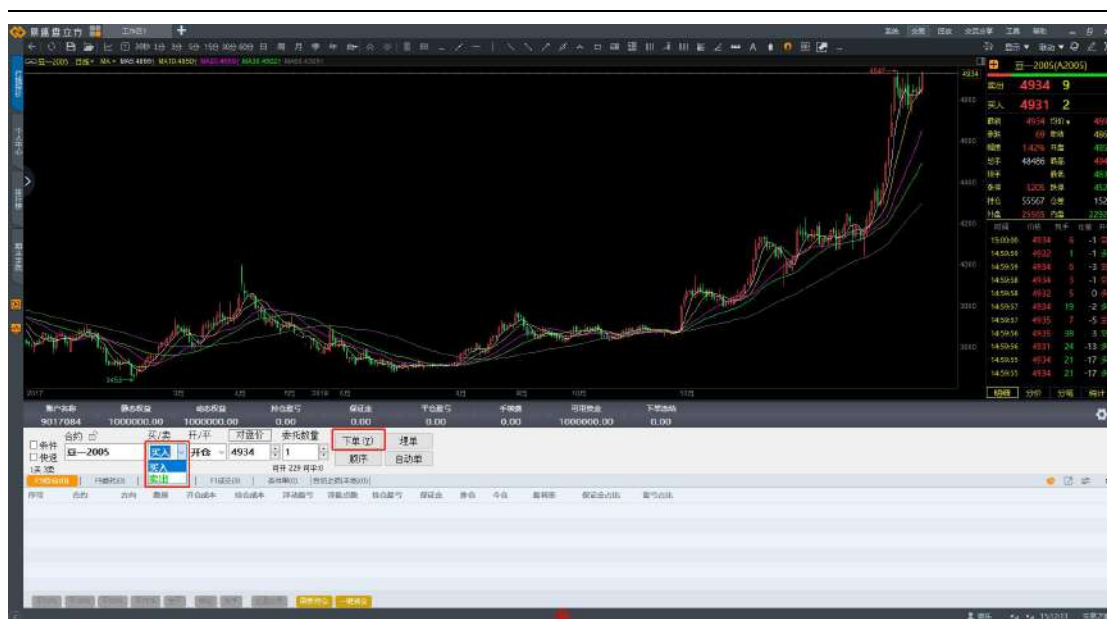
注：

可使用快捷键 **F12** 调出交易面板

快捷键默认打开上次使用的交易面板

8.1.1 下单操作

选择报价列表或分析图表中选择要交易的合约，交易界面的“合约号”将自动变为该合约、手数为设置下单手数（不能超过最大开仓手数），选择开仓方向（多/空），设置下单价格，点击下单按钮即可进行开仓下单



委托价格

市价：以涨跌停价进行委托

对盘价：以买家卖，以卖家买

指定价：设置的价格（设置为合理价格）

最新价：以最新成交价委托

排队价：即挂单价，以买价买，以卖价卖

8.1.2 平仓操作

点击持仓中的合约信息，或者点击 K 线/分时图选择需要平仓的合约，设置平仓价格，点击平仓即可，如图：



注：

郑州期米信息技术有限公司

- 1.委托数量不能超过最大持仓手数
- 2.下单价格参考开仓价格设置
- 3.每个交易日结束的时候，模拟盘也会进行结算的，你只用看你的总权益是否发生了正向或者负向的变化，另外最后一笔的平仓是和上日的收盘价进行对比的

8.1.2 埋单

"埋单"就相当于填好一个委托单,但没发出,待期货价格到了您的买卖时机,一点发出,"预埋单"就进入了交易系统,"预埋单"可以让您从容下单,避免匆忙下单出现错误,如图:



预埋单需要手动触发，如图：



8.1.3 自动单

自动单默认为下次开盘默认触发，如图：



8.1.4 条件单

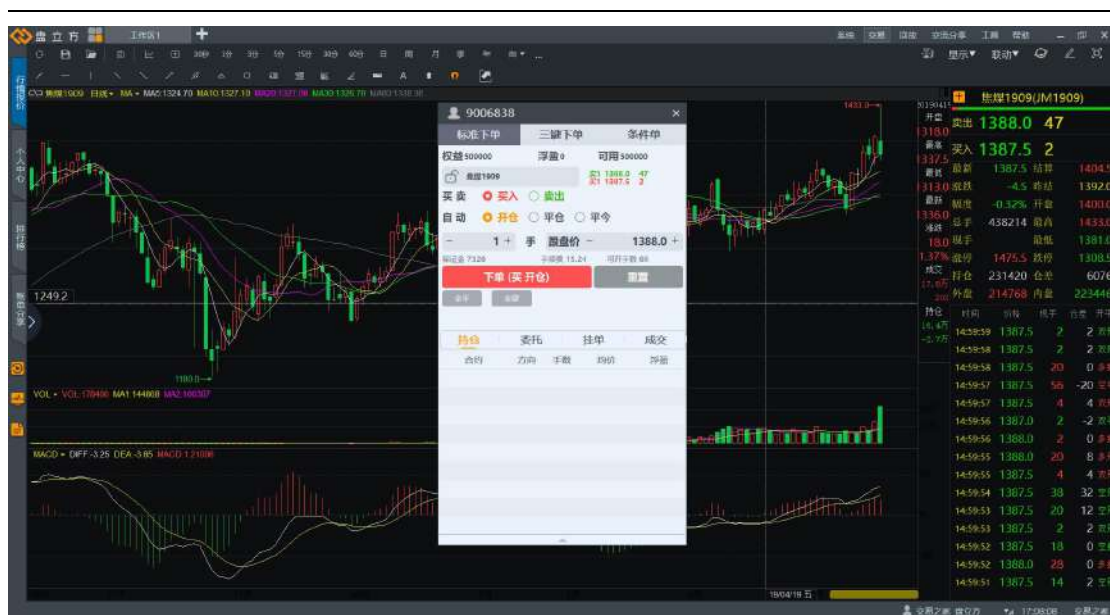
条件单就是云条件单，详细操作请参考[交易模块-云条件单](#)

8.1.5 快速

快速就是键盘下单，详细操作请参考[交易模块-键盘下单](#)



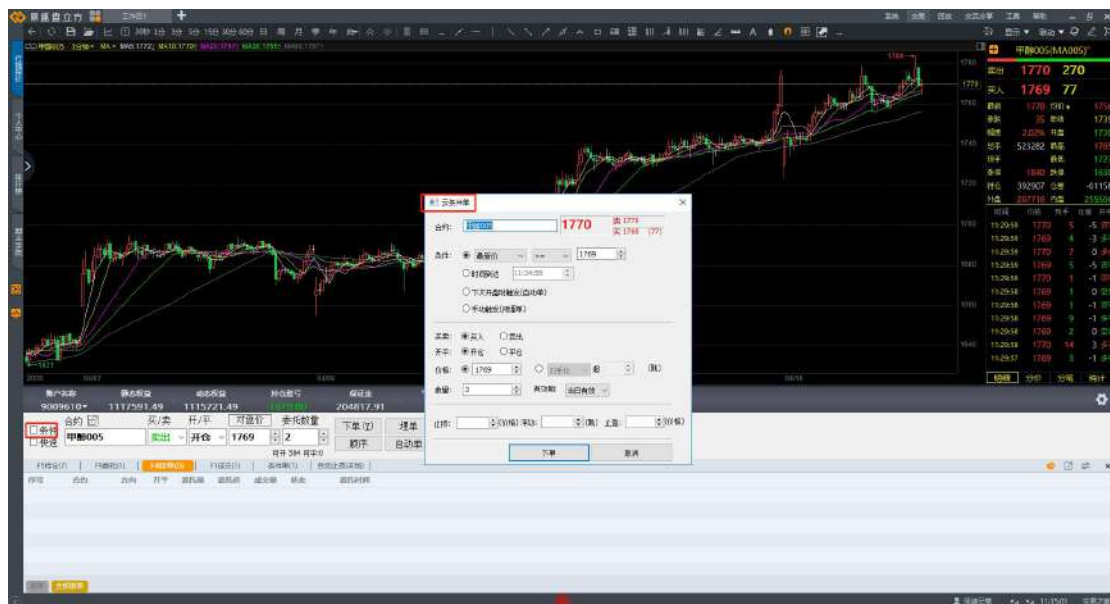
1. 标准下单：
合约信息、买 1 价、卖 1 价、买卖方向、平仓方式、交易数量、跟盘价、保证金、手续费、可开手数、下单/平仓操作、重置、全平、全撤
2. 三键下单
合约信息、买 1 价、卖 1 价、手数、对手价、锁仓、加仓、平仓、全撤、全平
3. 条件单
合约信息、买 1 价、卖 1 价、买卖方向、自动开平仓、开平手数、价格、条件下单（开平仓）、长期有效、当日有效



交易操作请参考[横向下单-开仓](#)

8.4 云条件单

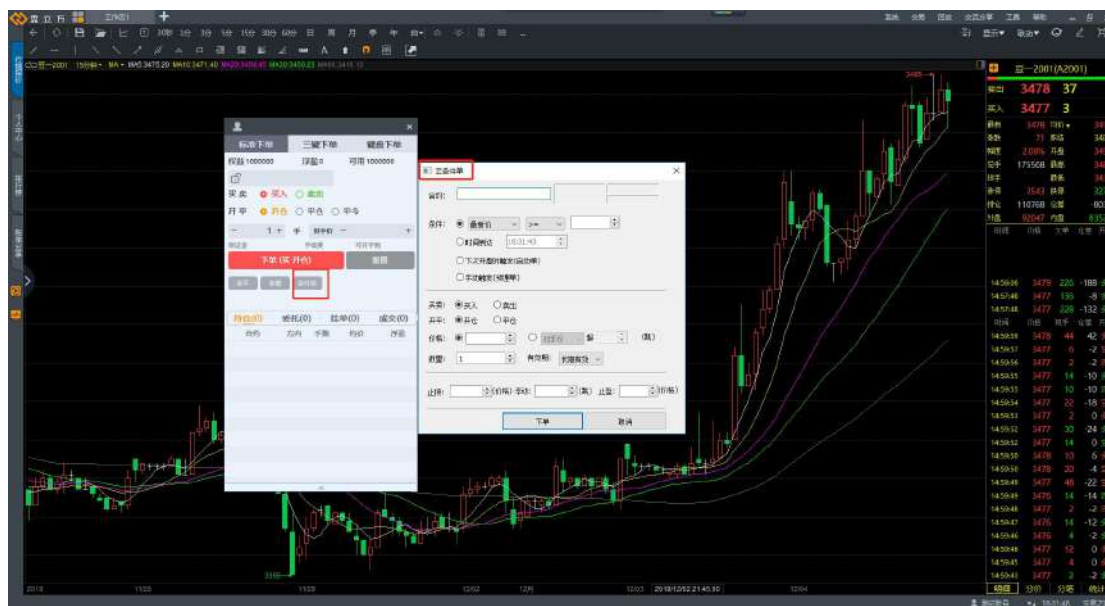
根据个人需要设置云条件单、可设置合约、价格、时间条件、自动单、埋单、买卖方向、开平操作、指定价格和条件价格、数量、有效期，也可以直接设置止损止盈
横向下单-条件，竖向下单-云条件单，模拟下单面板-条件单弹出云条件单界面，如图：



竖向下单，点击条件单，弹出云条件单窗口，如图：

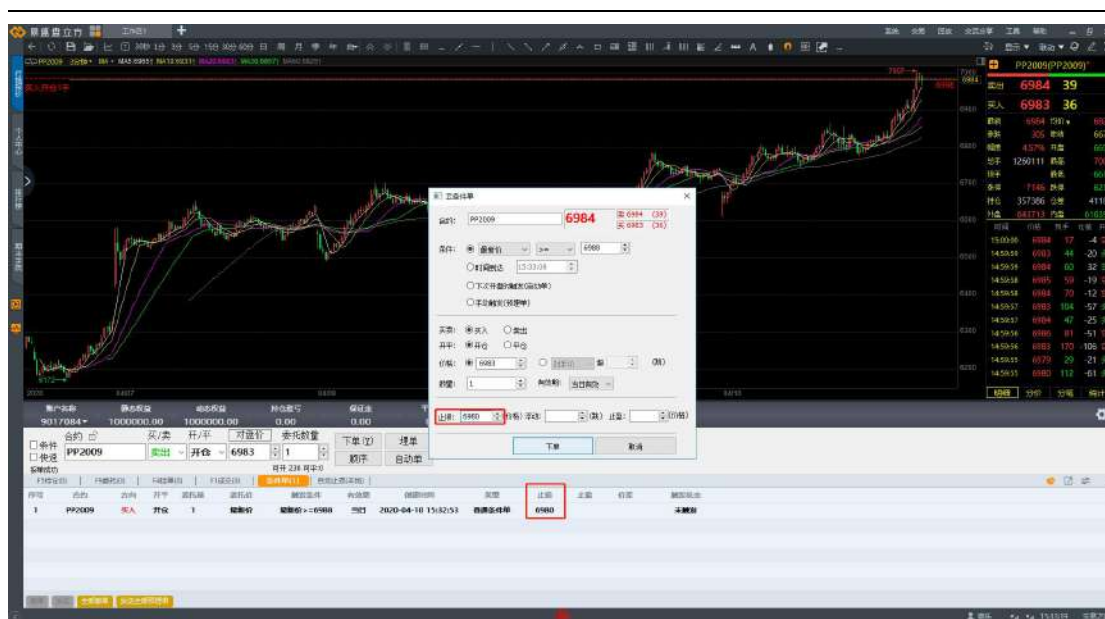


迷你下单，点击条件单，弹出云条件单窗口，如图：



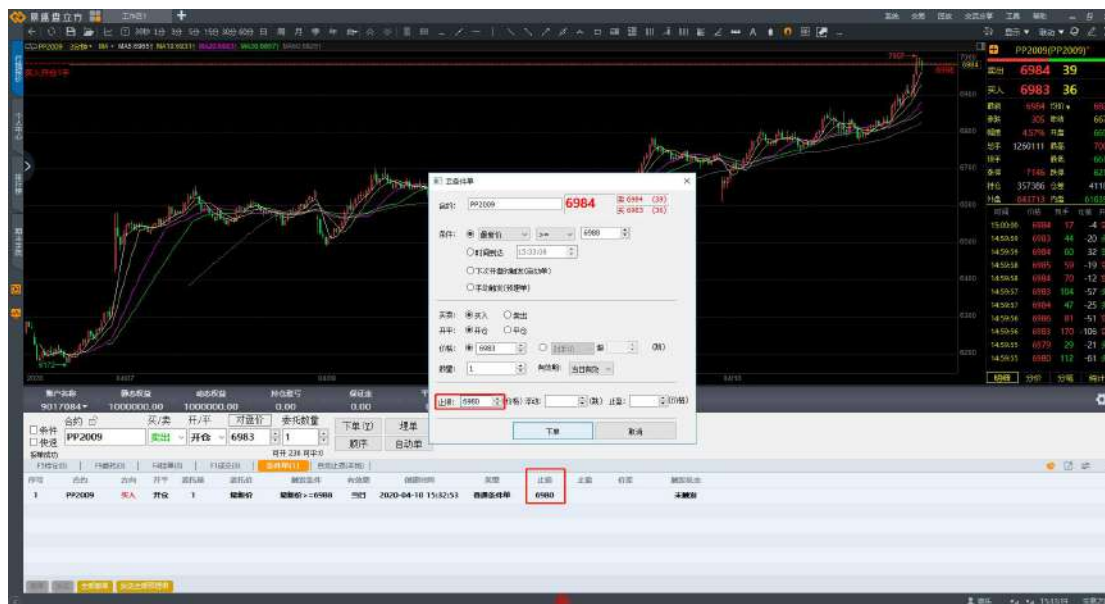
8.4.1 云条件单下单

填写需要下单的合约信息，这是触发条件如：价格、时间、自动单/埋单，设置买卖方向，设置开平操作，下单价格或者是使用其他触发价格，委托数量（不能超过最大开/平手术），有效期，止盈止损价格或浮动盈亏点数，点击下单即可，如图



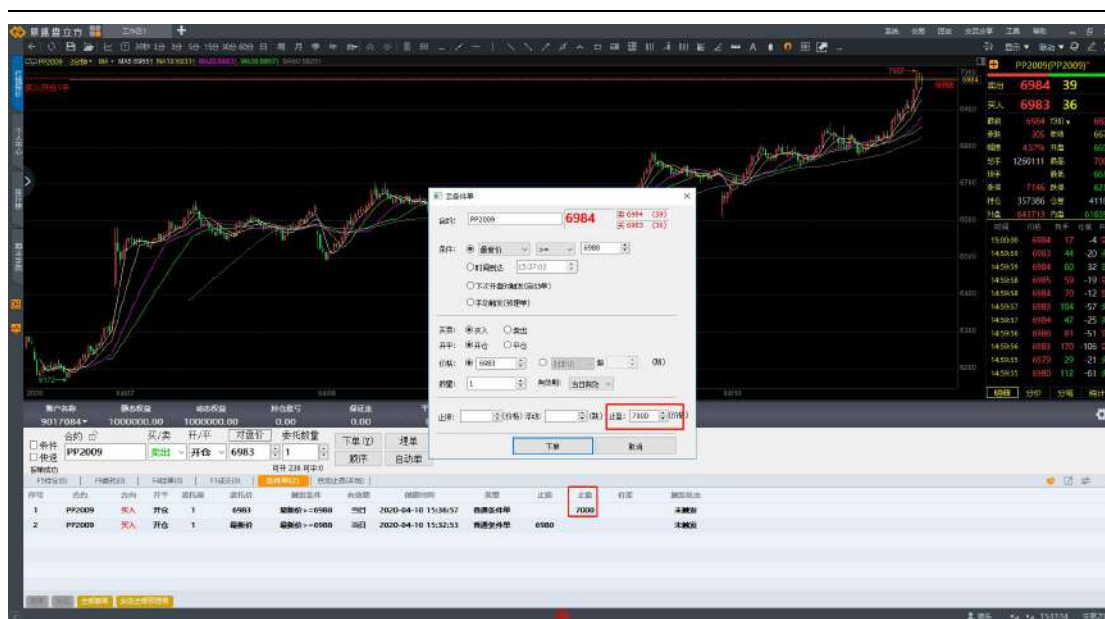
8.4.2 止损价格

根据下单时设置的价格自动生成条件单，如图：



8.4.3 止盈价格

根据设置的价格自动生成条件单，如图：

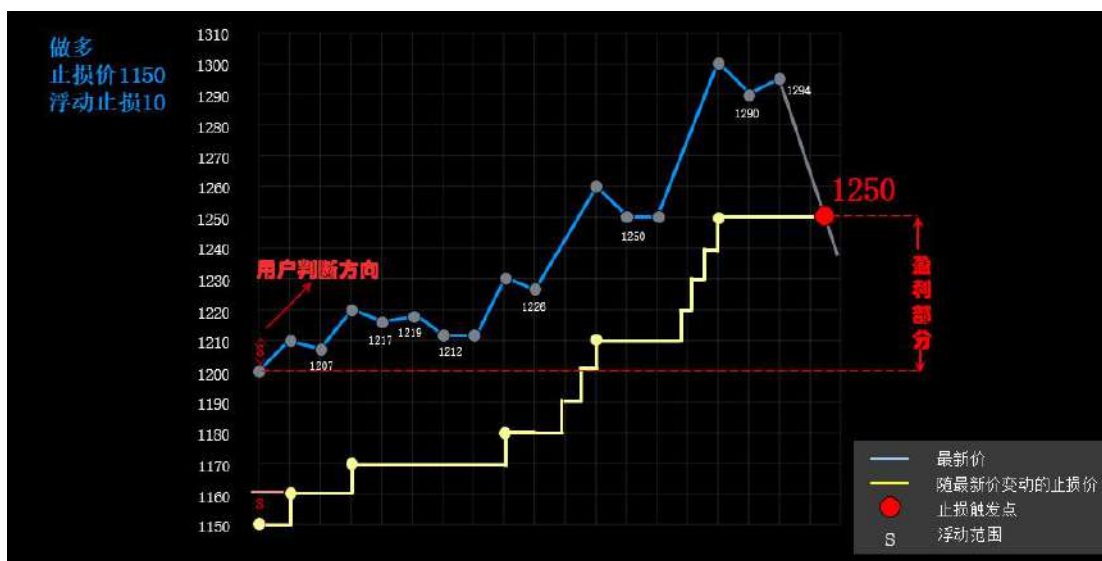


8.4.4 浮动价格

浮动止损云条件单也称追踪止损、跟随止损，通过设置浮动止损，可以实现止损价根据市场价格变动而变动的功能，为客户锁定先前的利润。

为了使大家更好地理解浮动止损的概念，在这我们以一个图例来具体讲解一下它的工作原理：

假设用户买入 C1009，成交价格是 1180，然后在最新价为 1200 时设置了止损止盈（止损价 1150，浮动止损 10、止盈价 1350）。则一旦最新价向着用户判断的方向变化，从 1200 涨到 1210 时，止损价也会自动向上调整 10 个点，即从 1150 变为 1160。如果最新价的变化没有达到 10 个点或最新价向着用户判断的相反方向变化时，则止损价不变。

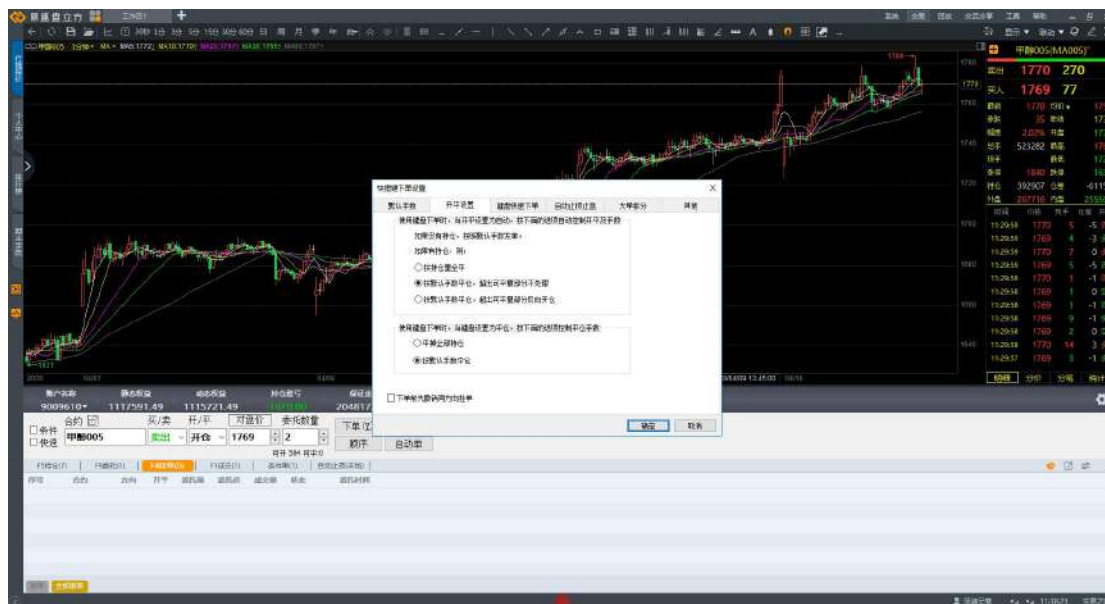


8.5 键盘下单

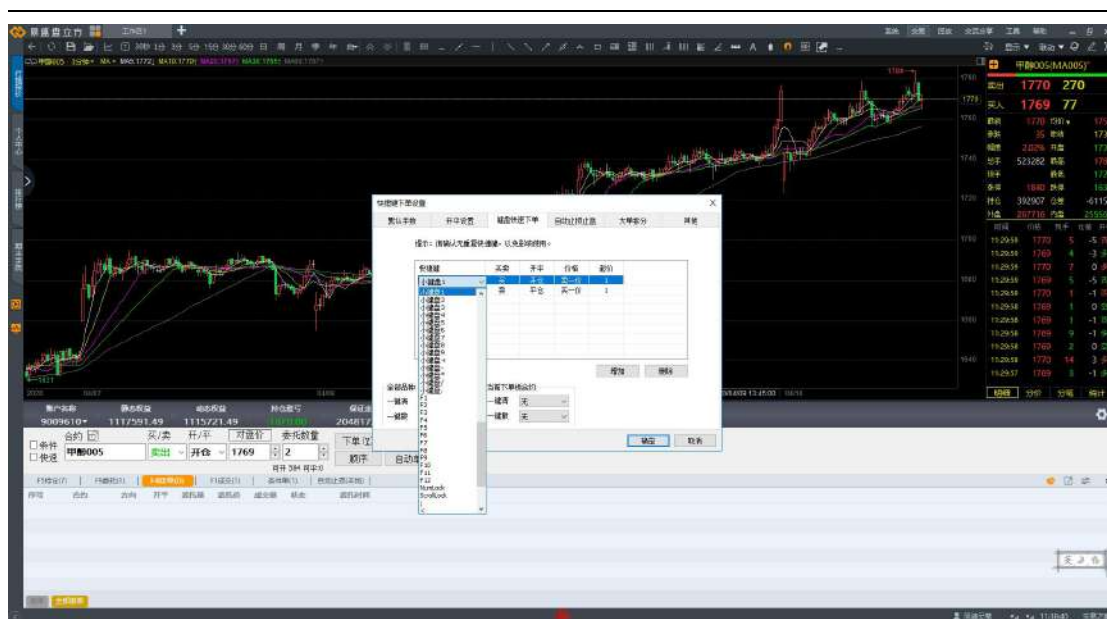
1. 设置在下单设置中设置下单的合约的默认手数，如图：



2. 设置开平操作的默认手数，如图：



3. 使用快捷键下单的键盘，根据个人喜欢设置合适的键，如图：



可以设置撤单和一键清的快捷键，如图：



4.设置完成之后，需要都选“启用键盘下单”即可正常使用，如图：



备注：在设置的过程中，不能“启用键盘下单”，会影响设置

8.6 回放交易

开始行情回放，打开交易面板，账户名称会切换至“复盘训练账户”，账户信息都会改变为训练账户信息，如图：



支持 7*24 小时复盘训练

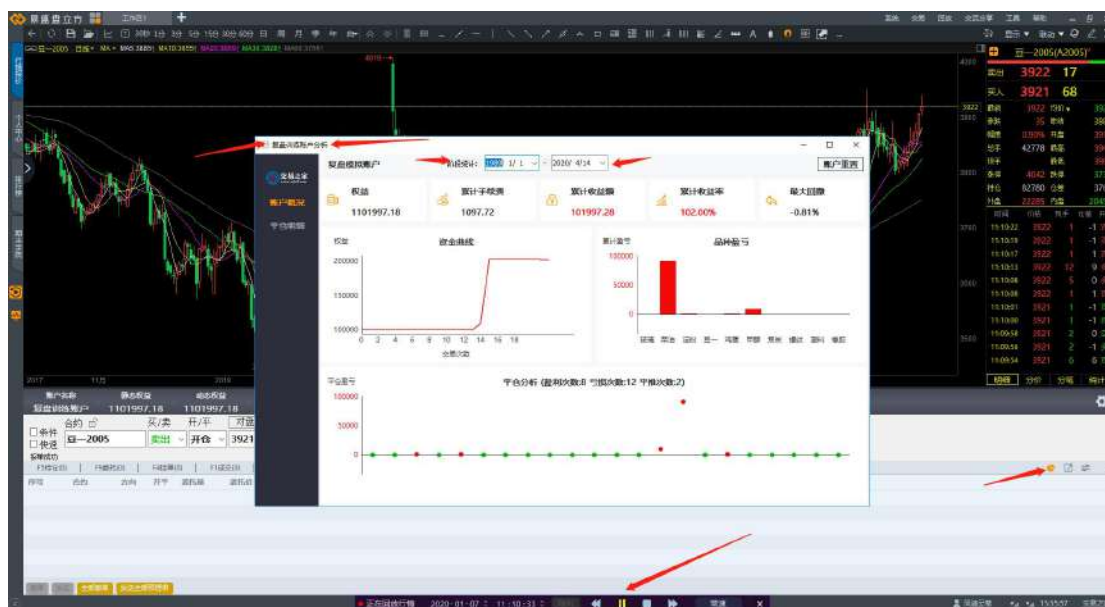
开平仓方式详细操作参考[横向下单](#)

8.6.1 复盘训练账号可自定义资金



8.6.2 训练账户的账户分析

记录模拟账户逐笔交易详情，生成账户分析，也可查看某一段时期的分析，如图：



8.7 银期转账

8.7.1 银行转期货

根据开户签约的银行卡显示，如图：

8.7.2 期货转银行

根据开户签约的银行卡显示，如图：

9 常用快捷键

- F1: 用户使用手册
- F5: K 线和分时切换
- F6: 返回自选
- F8: 周期循环切换

F10: 品种资料

F11: 全屏显示

F12: 交易面板显示与隐藏。

Enter 键: 在行情界面可进入 K 线图, 指定窗口 K 线和分时图切换

Esc 键: 指定窗口回到行情报价界面

空格键: 一键裸 K, 去除 K 线中的指标线; 在行情回放中, 空格键暂停/开始

Ctrl+D: 工具栏快捷键打开

Ctrl+J: 老板键, 一键开启/隐藏盘立方客户端

Ctrl+F: K 线反转

Ctrl+Z: 选中合约, 快捷加入自选板块

Ctrl+M: 多图同列, 自选中合约往下显示多图同列

Ctrl+X: 全景 K 线, 选中合约快速展开全景 K 线

Ctrl+Q: 快速收缩和展开侧边栏

Alt+R: 一键裸 K, 去除 K 线中的指标线

Alt+T: 临时隐藏手工画线

Ctrl+O: 隐藏条件单线

Shift+F1 画线预警快捷键【现在和 F1 操作手册冲突了, 我改下】

Ctrl+->/<- : 行情回放时快进/快退

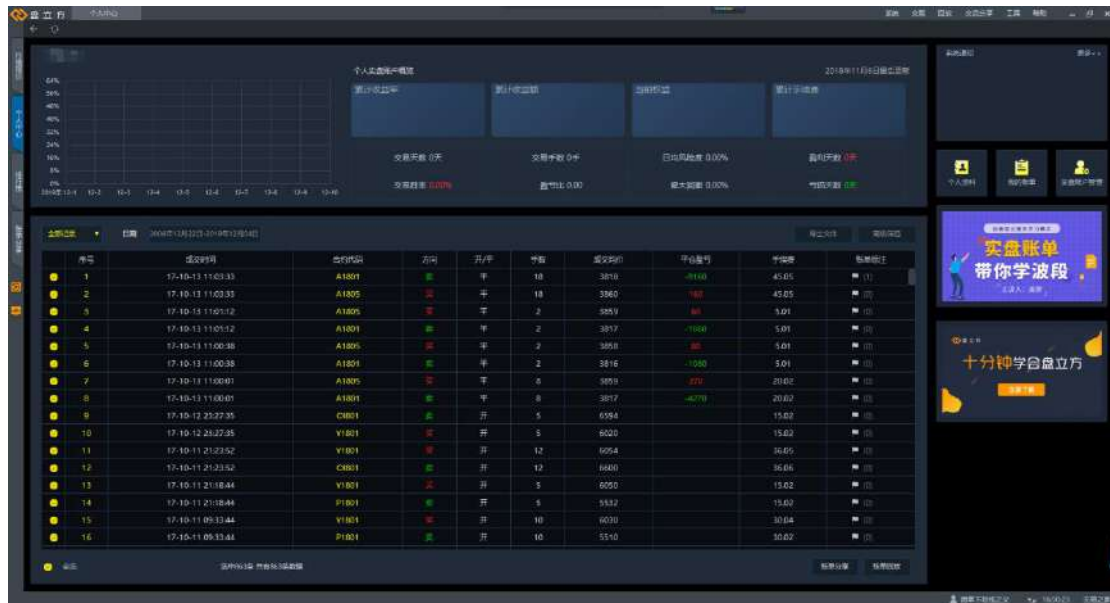
Ctrl+↑/↓: 行情回放时增/减回放倍数

Shift+F1: 画线预警快捷键

10 个人中心

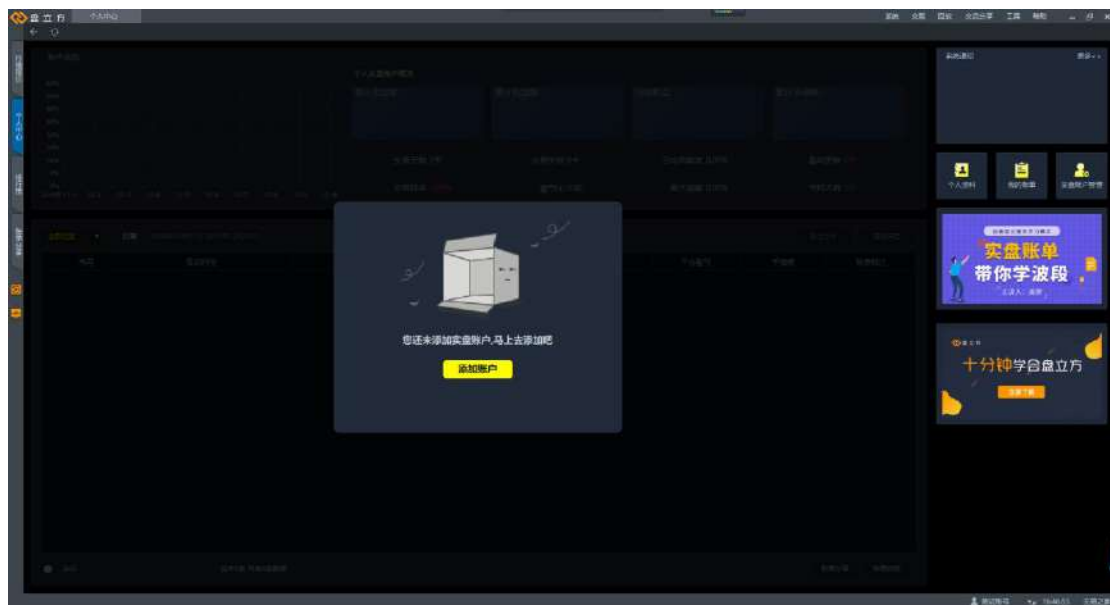
个人中心可以进行实盘管理、个人资料的修改、查看我的账单

10.1 实盘账户概览



10.2 实盘账户管理

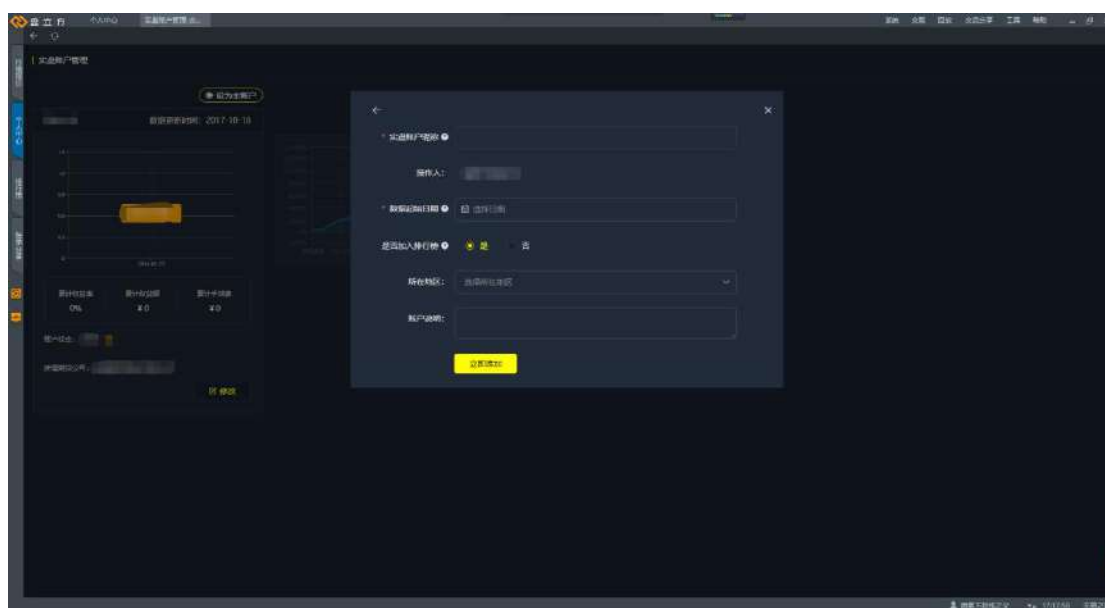
个人中心可以绑定实盘账户，方便查看个人实盘账单：如图：



注：

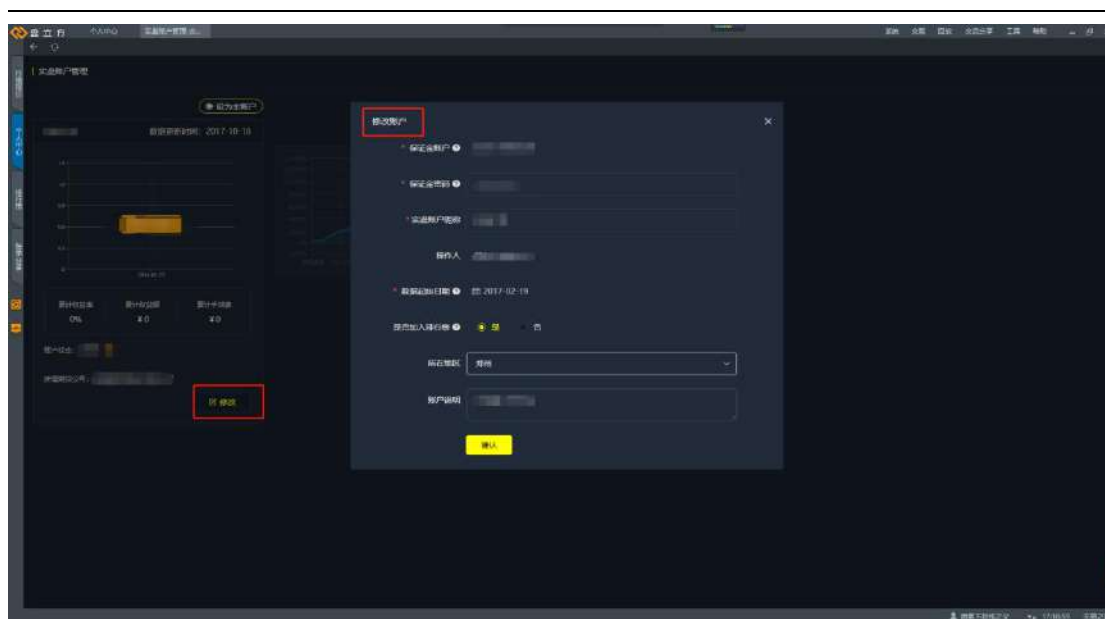
1. 绑定完账户需要一个交易日同步数据
2. 需要到保证金监控中心修改初始密码，初始密码会有异常

10.2.1 添加账户



10.2.2 修改账户

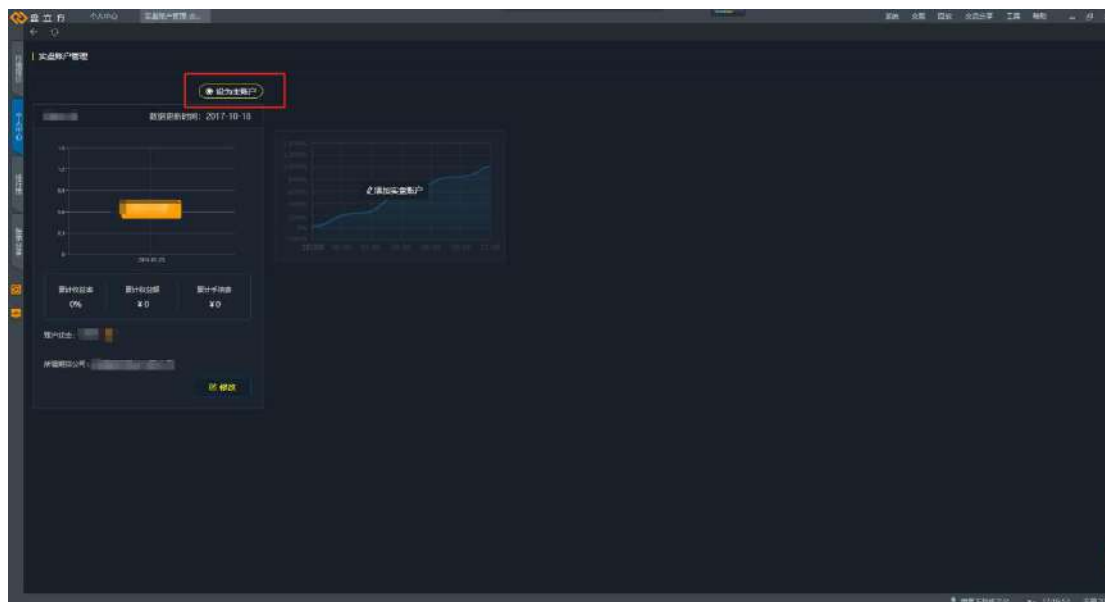
已添加的账户可进行修改，如图：



10.2.3 删除账户

10.2.4 设置主账户

添加多个多个账户、可设置主账户，如图：



10.3 实盘交易明细

可查看全部记录、也可查看区间记录，如图：

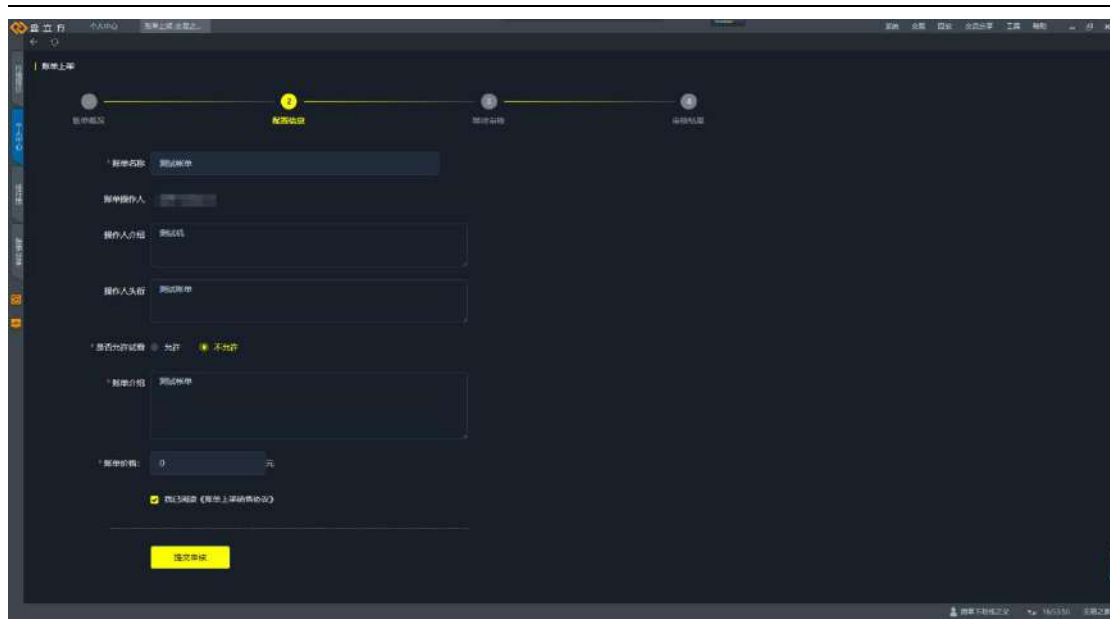


10.4 账单分享

1.实盘交易明细界面，点击账单分享，打开新的窗口显示，如图：



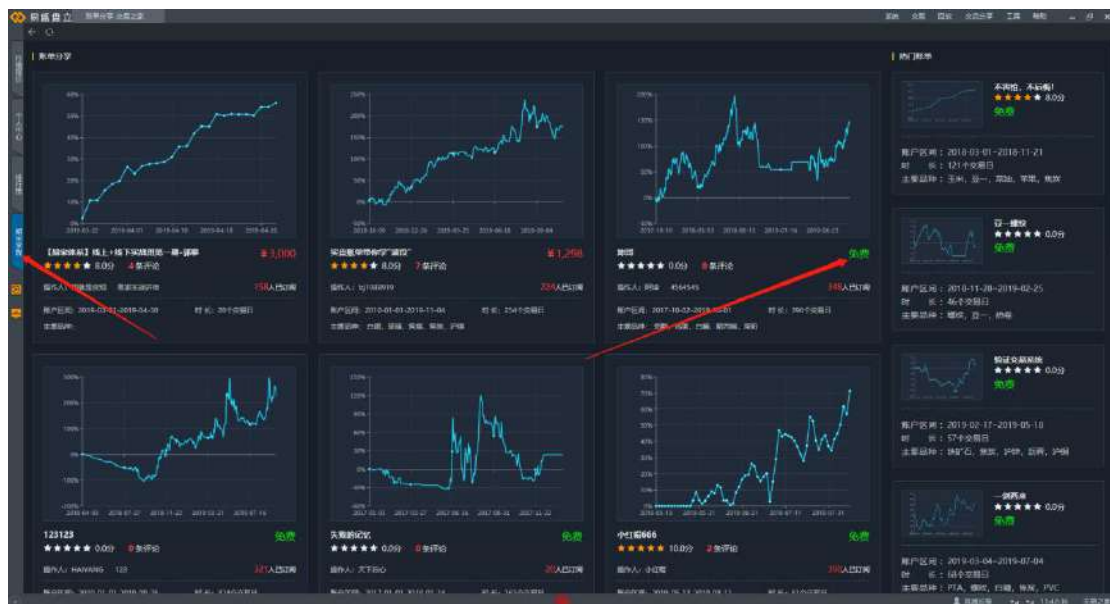
2.选择需要分享的时间，点击下一步，如图：

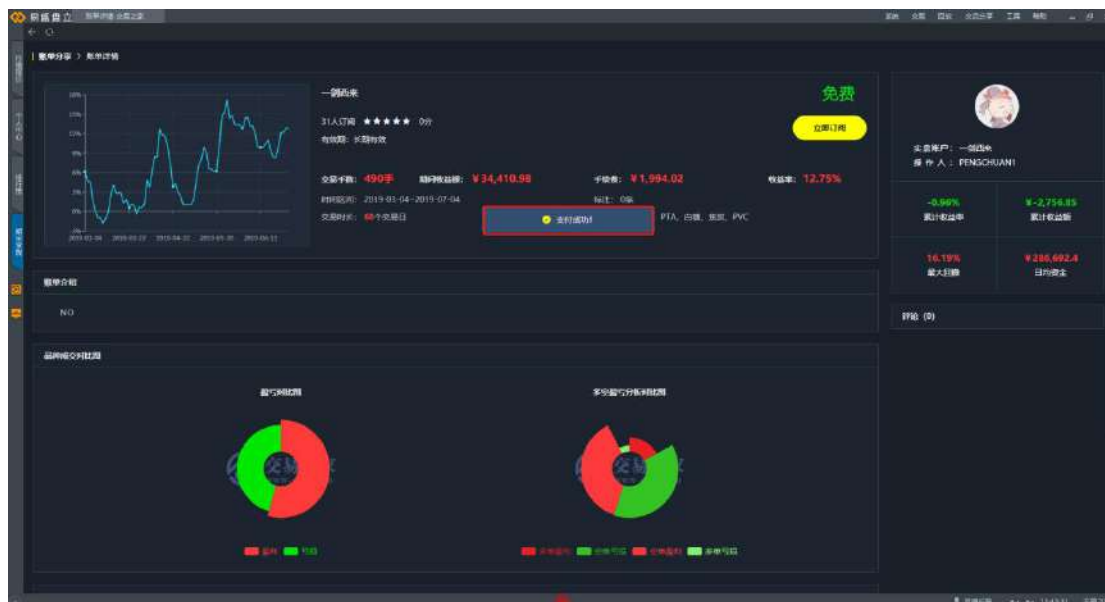
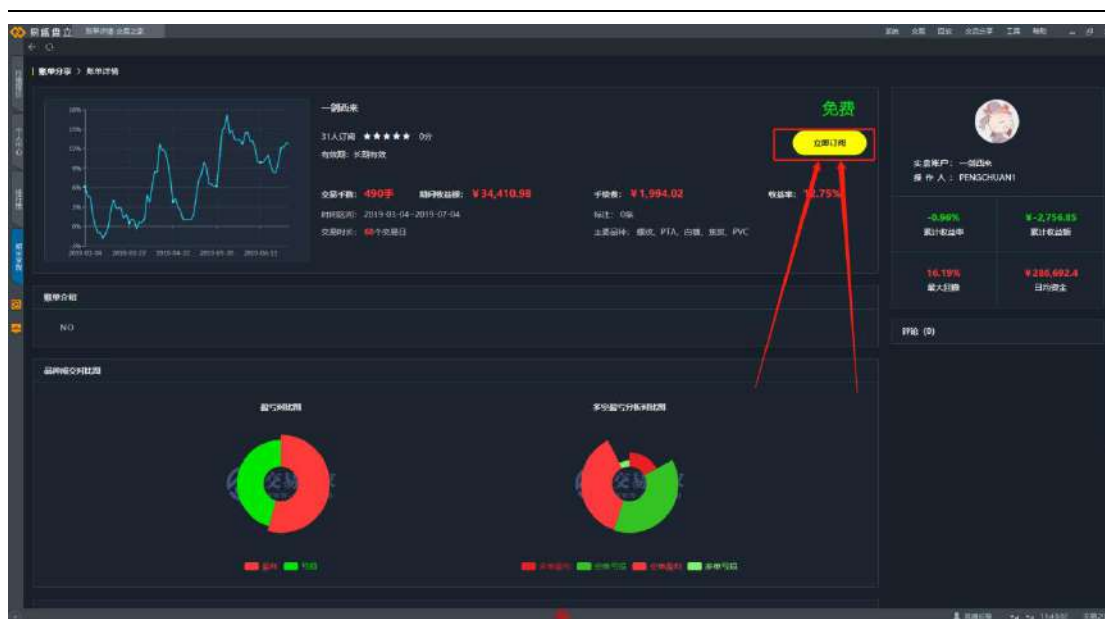


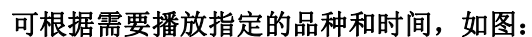
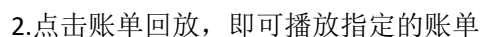
- 3.提交审核，会在后台显示，需要人工审核
- 4.审核结果返回

10.4.1 账单回放

- 1.订阅账户，如需要付费请按照付费提示操作，如图：



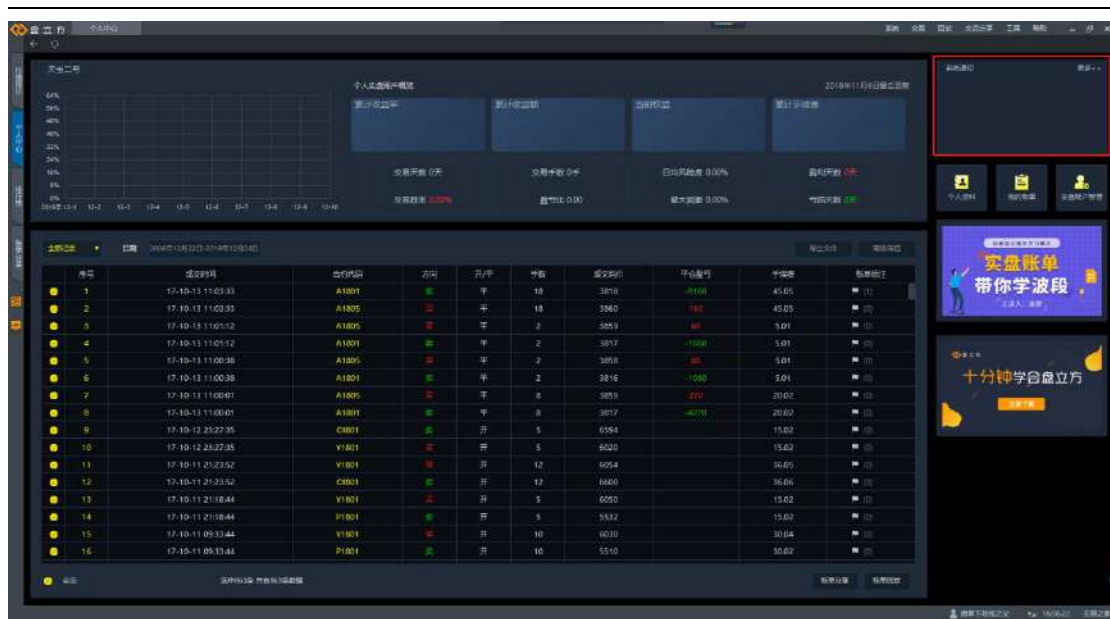






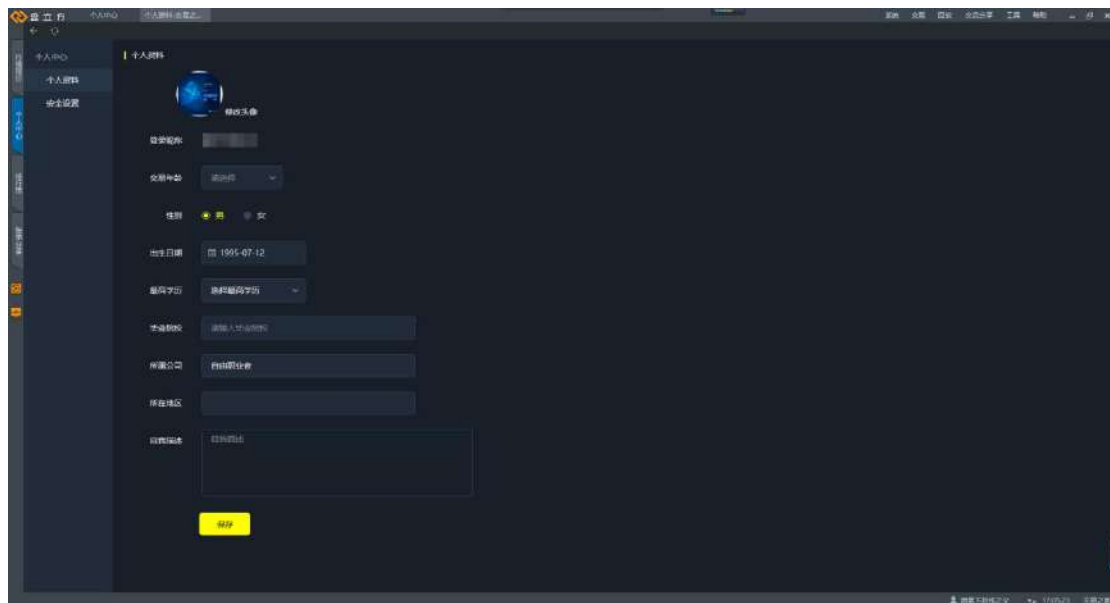
10.5 系统通知

系统推送的信息，再此模块显示，如图：

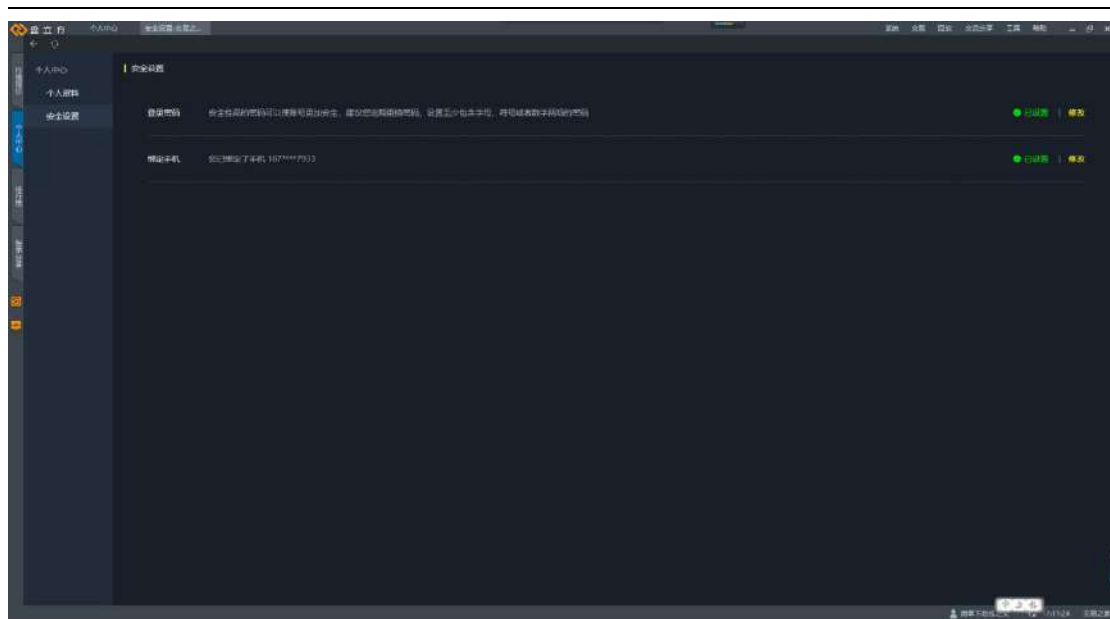


10.6 个人资料

可在此设置账户的基本信息以及修改头像，如图：

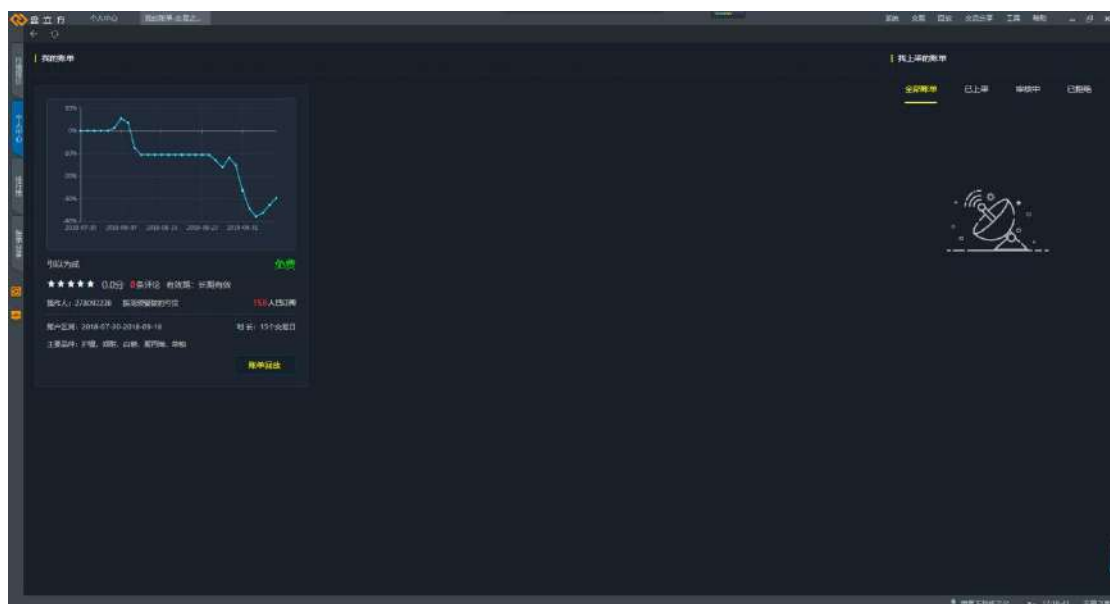


安全设置界面，可修改手机号和登录密码，如图：



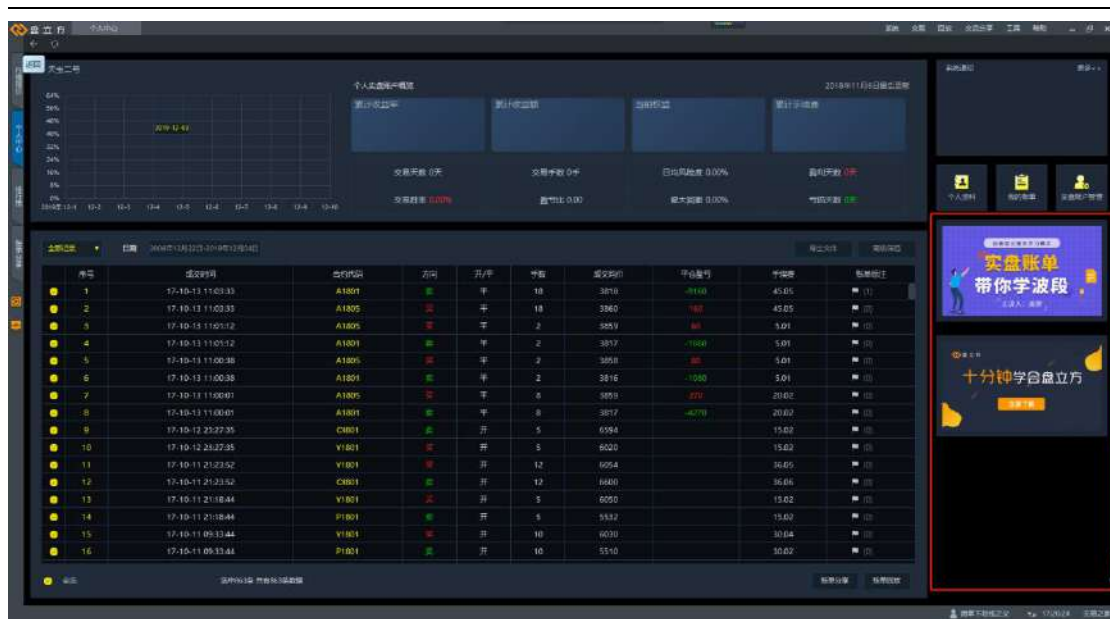
10.7 我的账单

可在此界面查看已分享的账单，也可查看已审核，已上架、审核中、已拒绝的账单，如图：



10.8 推荐视频

热门视频可在此查看，如图：



11 排行榜

11.1 排行榜排序

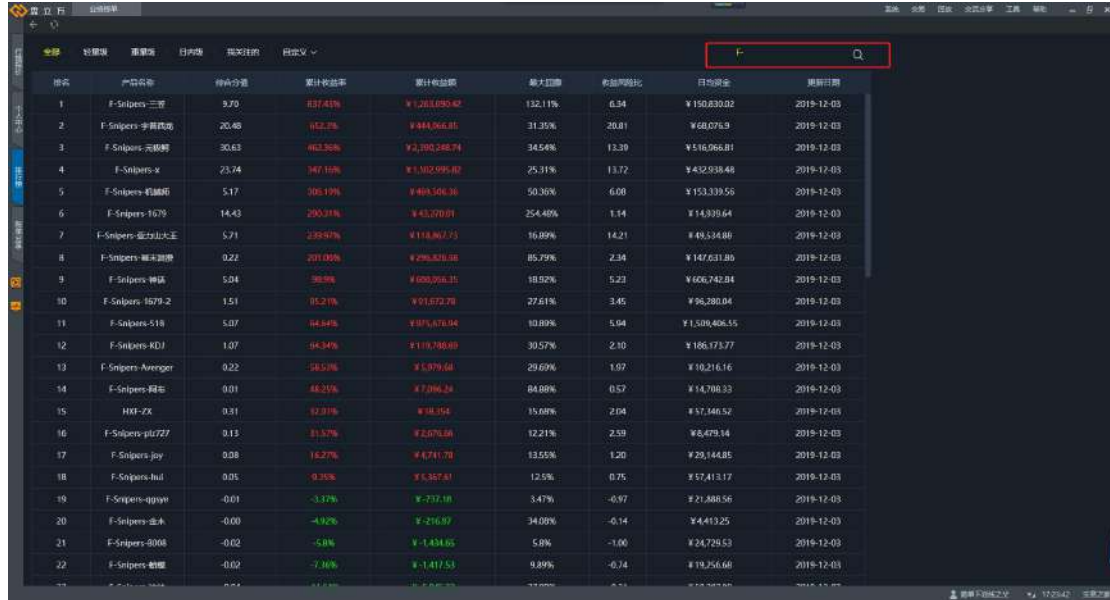
可查看所有的账户排名，默认根据累计收益率排序，如图：

排名	产品名称	持仓分数	累计收益率	累计收益额	最大回撤	收益回撤比	日均资金	更新日期
1	F-Snipers-三晋	9.70	837.41%	¥1,203,030.02	132.11%	6.34	¥150,830.02	2019-12-03
2	Payne	17.77	808.50%	¥352,362.09	39.19%	20.64	¥41,636.33	2019-12-03
3	F-Snipers-李国栋	20.48	652.3%	¥444,064.05	31.35%	20.81	¥68,076.9	2019-12-03
4	程浩的小甜甜	14.14	522.62%	¥184,370.74	20.62%	25.35	¥35,278.5	2019-12-03
5	liu007	439.70	510.30%	¥935,175.09	196.16%	1.31	¥100,399.79	2019-12-03
6	李国栋单	15.05	469.15%	¥255,104.81	8.40%	55.32	¥54,375.92	2019-12-03
7	F-Snipers-元朝野	20.63	462.36%	¥2,200,248.74	34.54%	13.39	¥516,965.81	2019-12-03
8	小宇77	7.19	454.83%	¥84,234.72	26.17%	17.37	¥18,523.77	2019-12-03
9	halla	13.67	433.04%	¥104,201.07	1.17%	370.00	¥23,974.25	2019-12-03
10	MISRCU	2.32	422.03%	¥190,381.50	134.7%	3.21	¥46,150.31	2019-12-03
11	量子混沌之天渊清静	14.44	416.1%	¥307,151.78	39.26%	10.68	¥208,102.71	2019-12-03
12	枫	10.62	416.32%	¥291,310.47	29.55%	14.16	¥62,514.42	2019-12-03
13	李庄	155.51	410.25%	¥289,791.72	163.46%	1.15	¥69,596.55	2019-12-03
14	ShenChao临	2.17	414.61%	¥263,414.55	69.91%	6.02	¥70,527.8	2019-12-03
15	从四而行	10.21	406.3%	¥300,340.64	49.64%	8.19	¥241,317.9	2019-12-03
16	静思	6.87	404.80%	¥110,070.96	20.57%	14.17	¥27,332.25	2019-12-03
17	gago	1.20	395.06%	¥649,305.11	80.72%	4.04	¥162,869.61	2019-12-03
18	welcomemoney1688	121.59	388.50%	¥130,772.80	104.12%	1.01	¥32,157.4	2019-12-03
19	陈永福去	11.39	380.80%	¥217,471.76	22.58%	17.27	¥60,908.05	2019-12-03
20	有时无时(苏家财)	16.35	380.13%	¥176,054.69	10.59%	36.75	¥70,337.82	2019-12-03
21	香色站家	16.70	377.66%	¥200,993.33	205.1%	1.84	¥53,229.4	2019-12-03
22	吕阳	6.35	368.74%	¥195,865.75	37.62%	9.80	¥51,056.1	2019-12-03

可以查看不同类别的排行，如轻量级、重量级、日内级等

11.2 查询账单

支持查询账单，如图：



序号	产品名称	持仓数量	累计收益率	累计收益额	最大回撤	收益期望比	日均盈亏	更新日期
1	F-Snipers-三笠	9.70	132.11%	¥1,263,890.42	132.11%	0.34	¥150,839.02	2019-12-03
2	F-Snipers-李斯牧虎	20.48	31.35%	¥44,366.45	31.35%	20.81	¥68,076.9	2019-12-03
3	F-Snipers-光禄寺	30.63	34.54%	¥2,392,248.74	34.54%	13.39	¥518,966.81	2019-12-03
4	F-Snipers-x	23.74	25.31%	¥1,302,995.42	25.31%	13.72	¥432,938.48	2019-12-03
5	F-Snipers-机翻前	5.17	50.36%	¥49,346.36	50.36%	6.08	¥153,339.58	2019-12-03
6	F-Snipers-1679	14.43	254.40%	¥43,270.91	254.40%	1.14	¥14,939.64	2019-12-03
7	F-Snipers-应力山大王	5.71	16.89%	¥118,867.73	16.89%	14.21	¥48,534.88	2019-12-03
8	F-Snipers-福来恩德	0.22	85.73%	¥296,839.38	85.73%	2.34	¥147,631.85	2019-12-03
9	F-Snipers-神战	5.04	18.92%	¥680,956.35	18.92%	5.23	¥606,742.84	2019-12-03
10	F-Snipers-1679-2	1.51	27.61%	¥91,672.78	27.61%	3.45	¥96,280.04	2019-12-03
11	F-Snipers-S18	5.07	10.89%	¥150,406.55	10.89%	5.04	¥1,508,406.55	2019-12-03
12	F-Snipers-KD1	1.07	30.57%	¥119,780.49	30.57%	2.10	¥186,173.77	2019-12-03
13	F-Snipers-Avenger	0.22	29.69%	¥1,979.68	29.69%	1.97	¥10,216.16	2019-12-03
14	F-Snipers-阿拉	0.01	84.88%	¥7,096.24	84.88%	0.57	¥14,708.33	2019-12-03
15	HK1-ZX	0.31	15.68%	¥18,354	15.68%	2.04	¥37,346.52	2019-12-03
16	F-Snipers-pl727	0.13	12.21%	¥2,076.36	12.21%	2.59	¥6,479.14	2019-12-03
17	F-Snipers-joy	0.08	13.55%	¥4,741.78	13.55%	1.20	¥29,144.85	2019-12-03
18	F-Snipers-hui	0.05	12.5%	¥5,367.41	12.5%	0.75	¥57,413.17	2019-12-03
19	F-Snipers-qiyao	-0.01	3.47%	¥-732.18	3.47%	-0.97	¥21,888.56	2019-12-03
20	F-Snipers-金木	-0.00	34.09%	¥-216.97	34.09%	-0.14	¥4,433.25	2019-12-03
21	F-Snipers-3068	-0.02	5.8%	¥-1,434.65	5.8%	-1.00	¥24,729.53	2019-12-03
22	F-Snipers-数据	-0.02	9.89%	¥-1,417.53	9.89%	-0.74	¥19,256.66	2019-12-03

11.3 账户概况

选中账单，可以查看账户详情，如图：



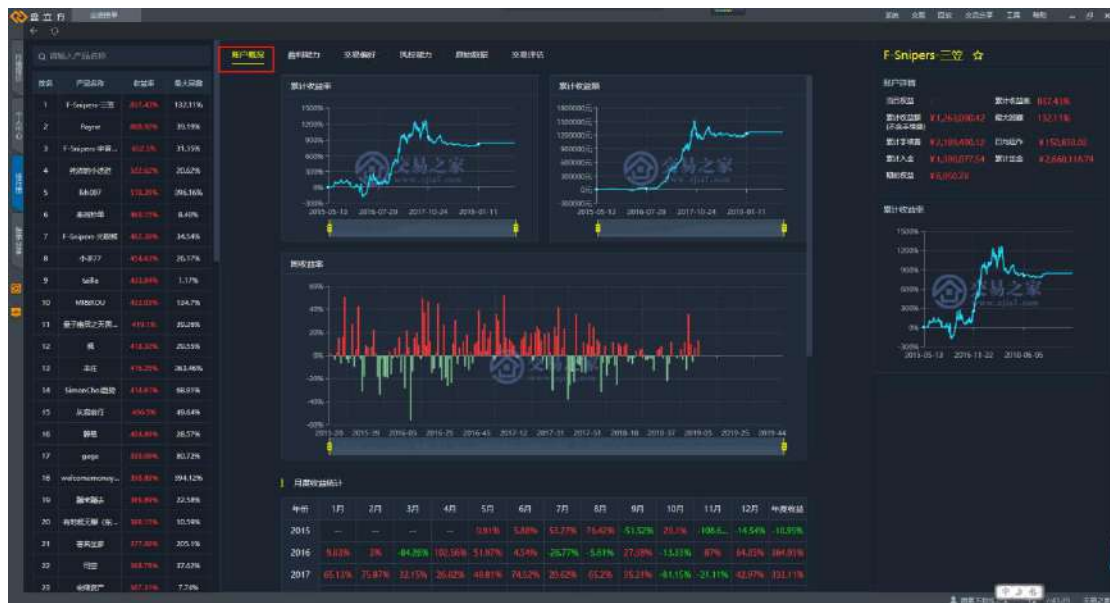
序号	产品名称	持仓数量	累计收益率	累计收益额	最大回撤	收益期望比	日均盈亏	更新日期
1	F-Snipers-三笠	9.70	132.11%	¥1,263,890.42	132.11%	0.34	¥150,839.02	2019-12-03
2	F-Snipers-李斯牧虎	20.48	31.35%	¥44,366.45	31.35%	20.81	¥68,076.9	2019-12-03
3	F-Snipers-光禄寺	30.63	34.54%	¥2,392,248.74	34.54%	13.39	¥518,966.81	2019-12-03
4	F-Snipers-x	23.74	25.31%	¥1,302,995.42	25.31%	13.72	¥432,938.48	2019-12-03
5	F-Snipers-机翻前	5.17	50.36%	¥49,346.36	50.36%	6.08	¥153,339.58	2019-12-03
6	F-Snipers-1679	14.43	254.40%	¥43,270.91	254.40%	1.14	¥14,939.64	2019-12-03
7	F-Snipers-应力山大王	5.71	16.89%	¥118,867.73	16.89%	14.21	¥48,534.88	2019-12-03
8	F-Snipers-福来恩德	0.22	85.73%	¥296,839.38	85.73%	2.34	¥147,631.85	2019-12-03
9	F-Snipers-神战	5.04	18.92%	¥680,956.35	18.92%	5.23	¥606,742.84	2019-12-03
10	F-Snipers-1679-2	1.51	27.61%	¥91,672.78	27.61%	3.45	¥96,280.04	2019-12-03
11	F-Snipers-S18	5.07	10.89%	¥150,406.55	10.89%	5.04	¥1,508,406.55	2019-12-03
12	F-Snipers-KD1	1.07	30.57%	¥119,780.49	30.57%	2.10	¥186,173.77	2019-12-03
13	F-Snipers-Avenger	0.22	29.69%	¥1,979.68	29.69%	1.97	¥10,216.16	2019-12-03
14	F-Snipers-阿拉	0.01	84.88%	¥7,096.24	84.88%	0.57	¥14,708.33	2019-12-03
15	HK1-ZX	0.31	15.68%	¥18,354	15.68%	2.04	¥37,346.52	2019-12-03
16	F-Snipers-pl727	0.13	12.21%	¥2,076.36	12.21%	2.59	¥6,479.14	2019-12-03
17	F-Snipers-joy	0.08	13.55%	¥4,741.78	13.55%	1.20	¥29,144.85	2019-12-03
18	F-Snipers-hui	0.05	12.5%	¥5,367.41	12.5%	0.75	¥57,413.17	2019-12-03
19	F-Snipers-qiyao	-0.01	3.47%	¥-732.18	3.47%	-0.97	¥21,888.56	2019-12-03
20	F-Snipers-金木	-0.00	34.09%	¥-216.97	34.09%	-0.14	¥4,433.25	2019-12-03
21	F-Snipers-3068	-0.02	5.8%	¥-1,434.65	5.8%	-1.00	¥24,729.53	2019-12-03
22	F-Snipers-数据	-0.02	9.89%	¥-1,417.53	9.89%	-0.74	¥19,256.66	2019-12-03

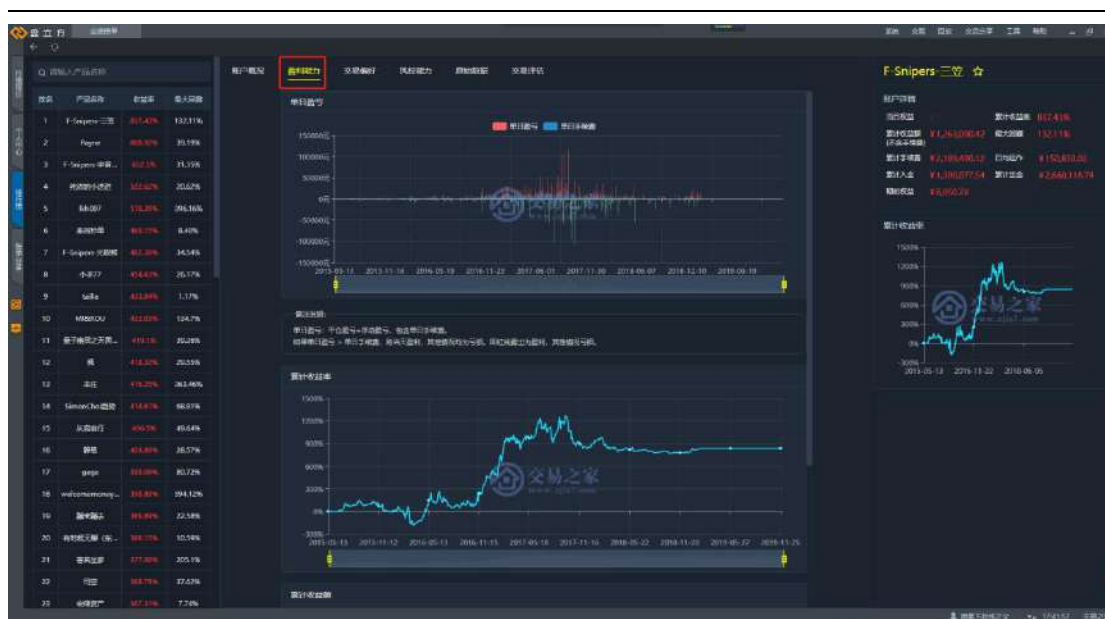
选中账单，可查看累计收益率，如图：

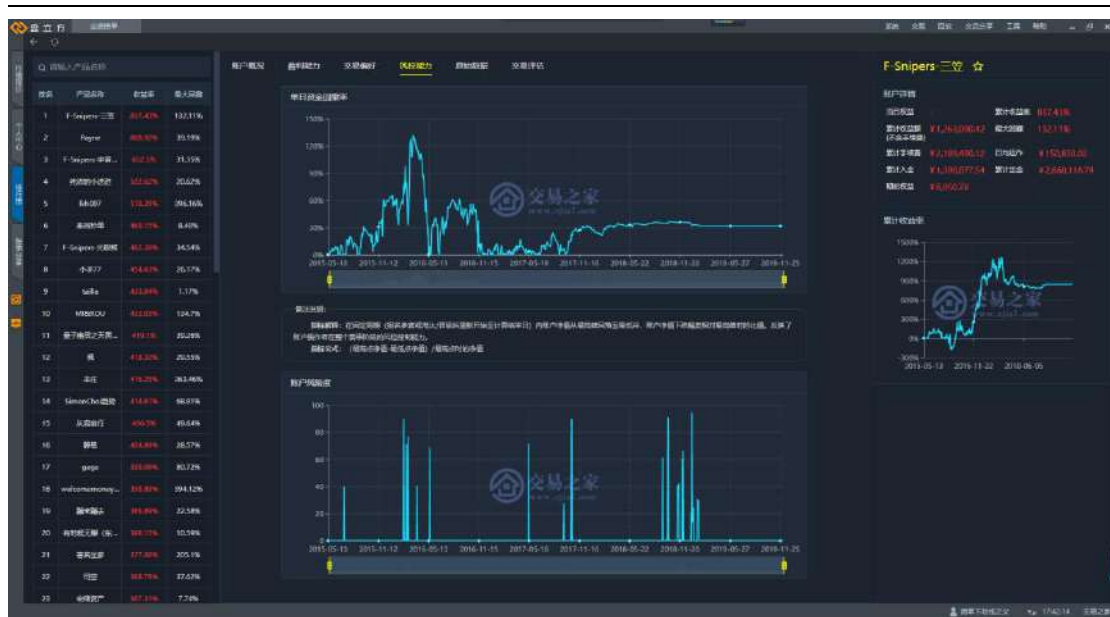


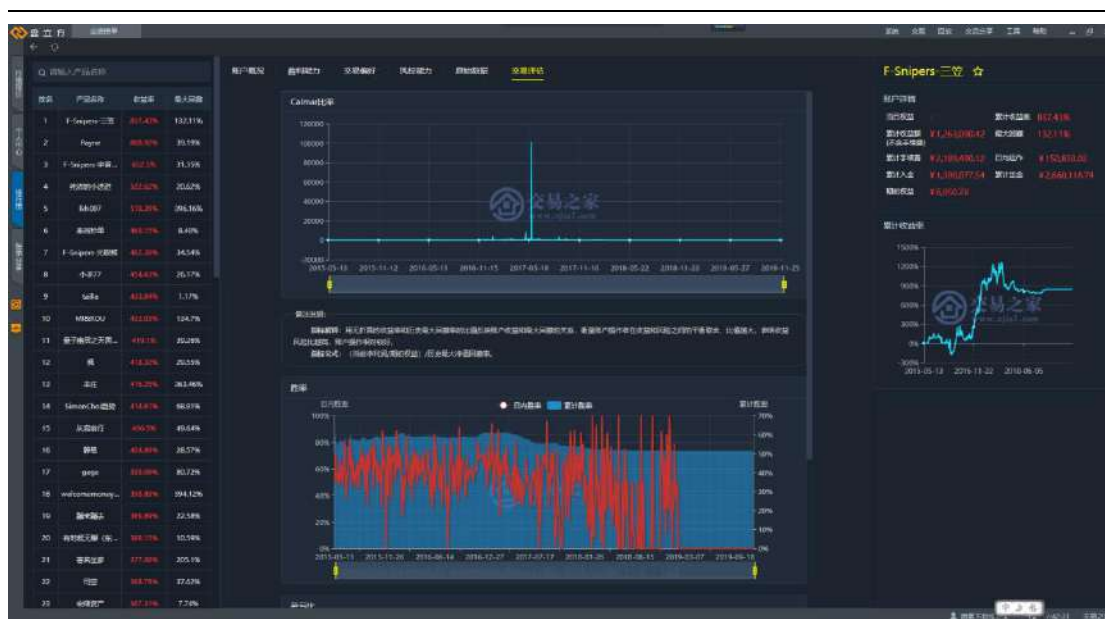
11.4 账户详情

进入账户，可以查看账户概况、盈利能力、交易偏好、风控能力、原始数据、交易评估，如图：



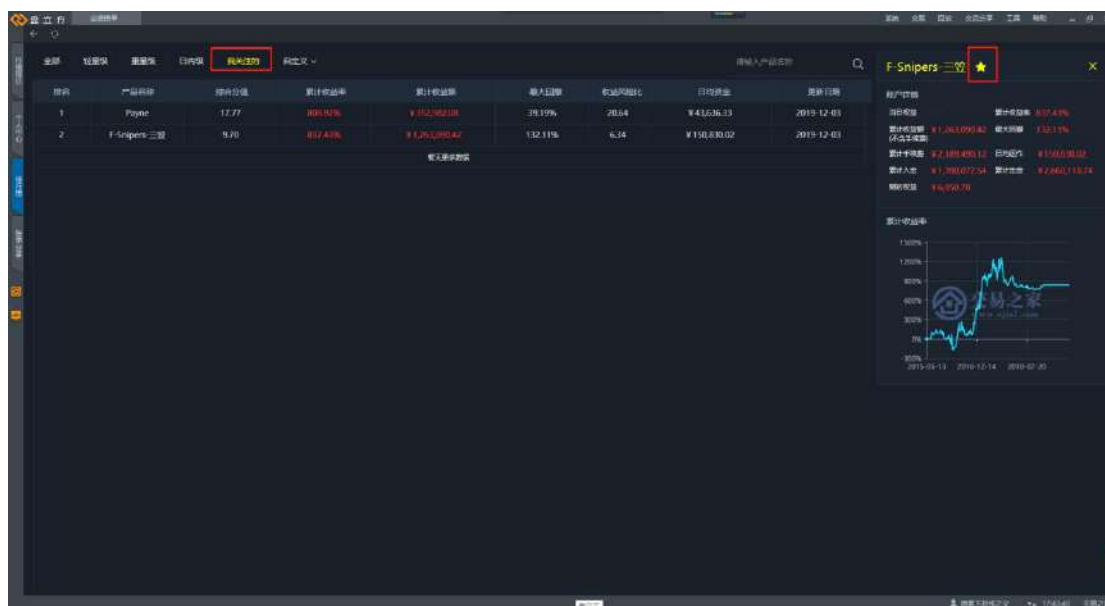






11.5 关注的账单

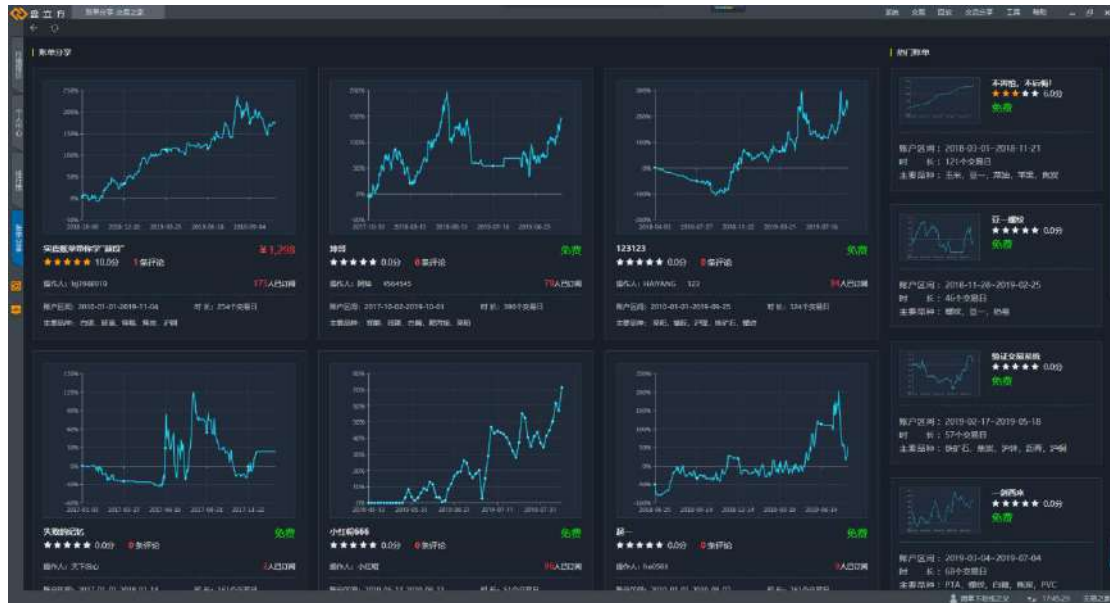
关注的账单在此页面显示，如图：



12 账单分享

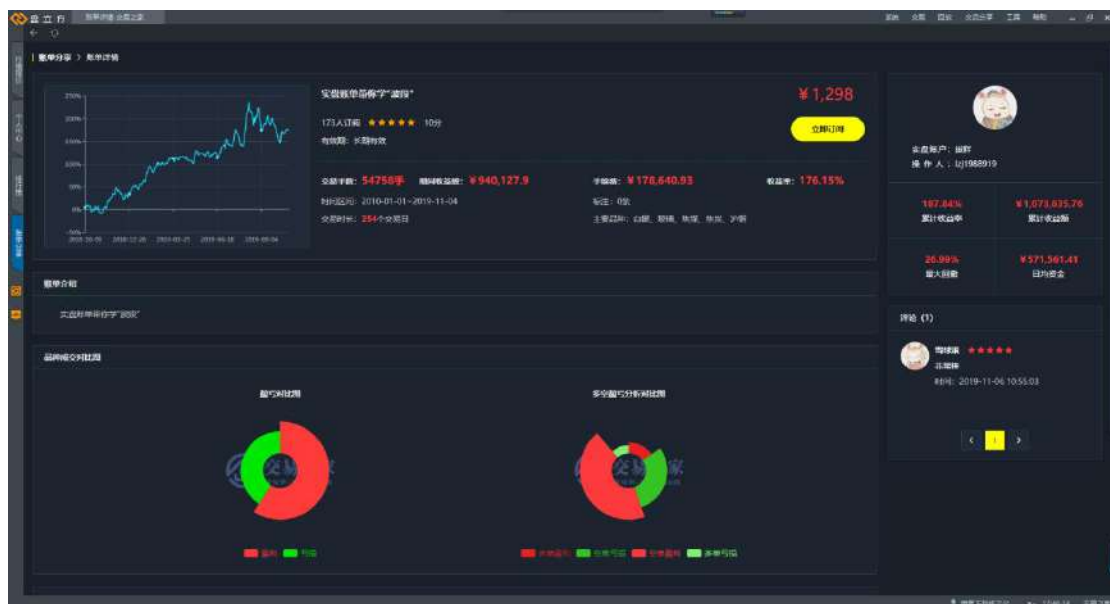
12.1 账单分享

账单分享界面可以查看所有人分享的账单，如图：



12.1.1 账单详情

进入账单可以查看此账单的详细信息：账单信息、账单介绍、品种对比图、每日收益额图、账单打分、账单留言、评论，如图：

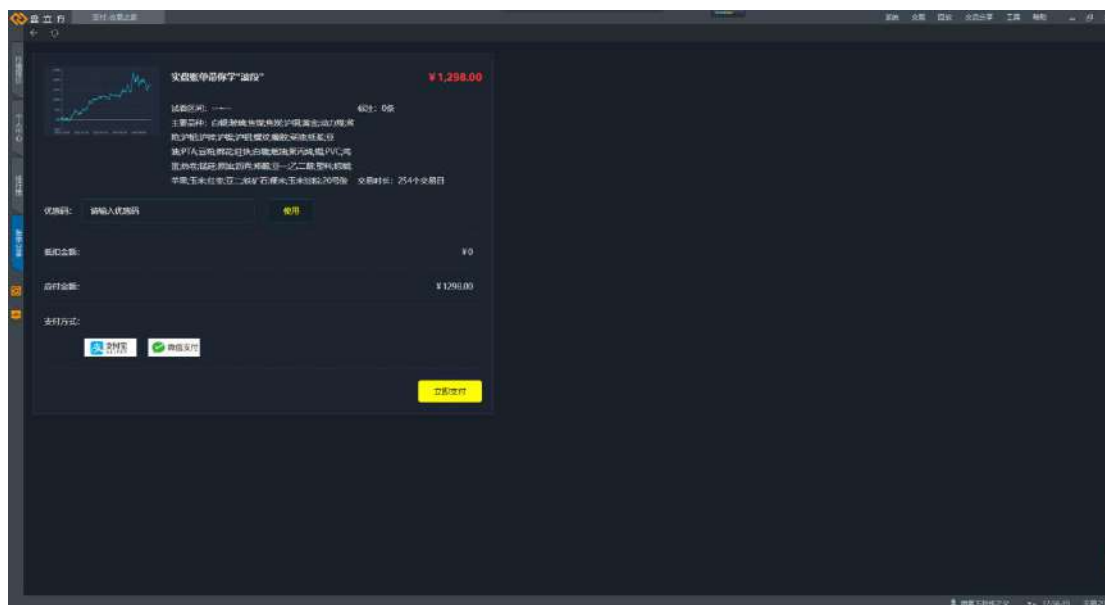


12.1.2 订阅

账户详情中可点击订阅，直接进入到我的账单页面，可查看订阅的账单，如图：

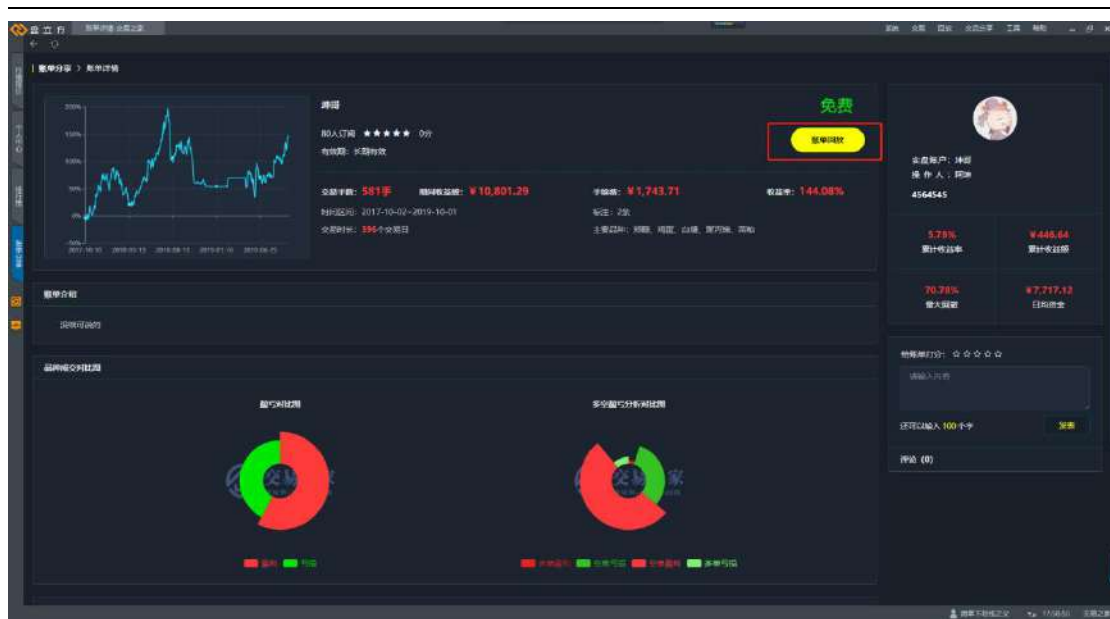


如需要收费的账单，需要到支付界面支付查看账单的款项，如图：



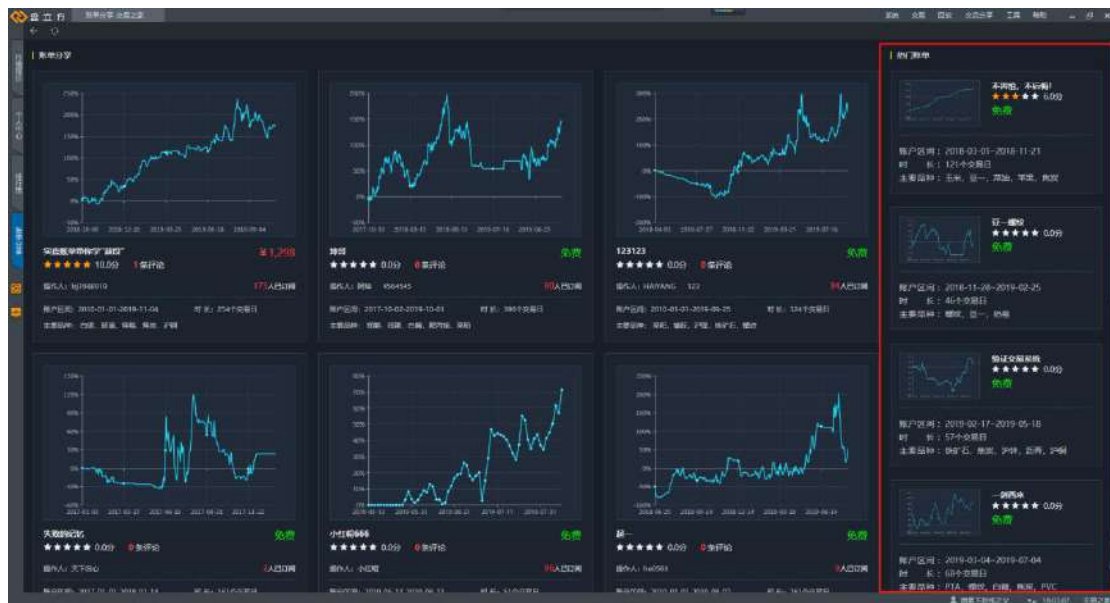
12.1.3 账单回放

已订阅的账单，可在订单详情中，点击账单回放直接进行回放，如图：



12.2 热门账单

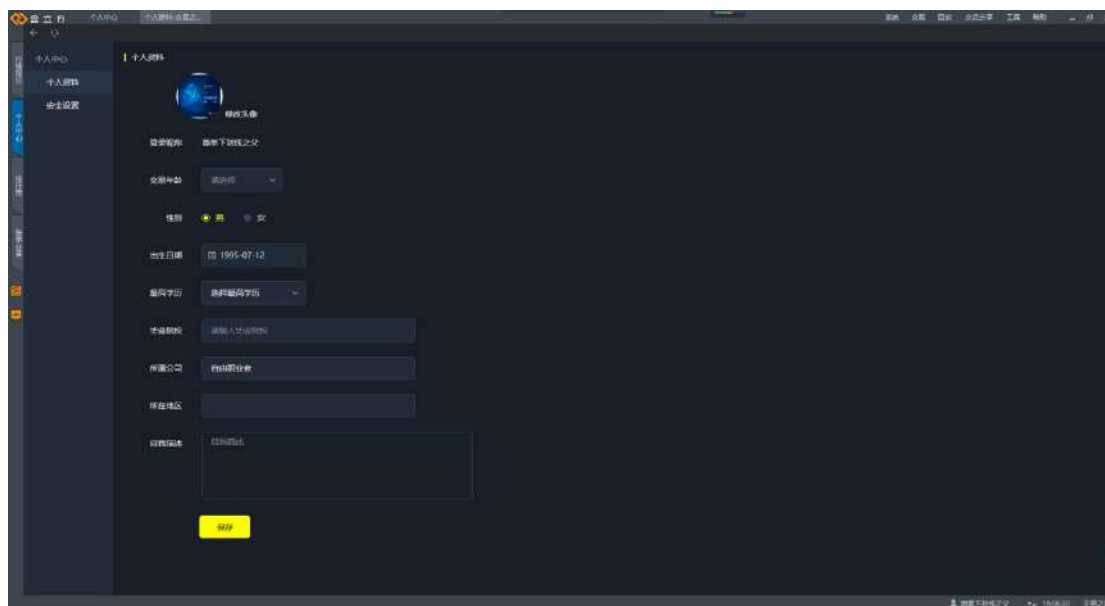
跟根据查看的热度和评分进行推荐，如图：



13 系统

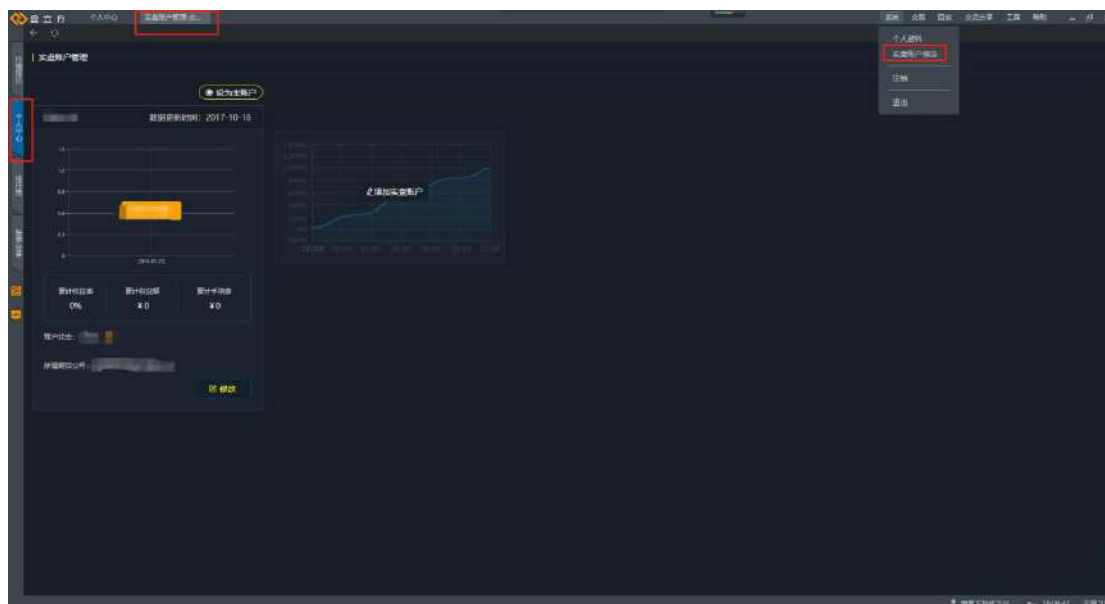
13.1 个人资料

进入到个人中心的个人资料界面，再此界面可修改部分信息和头像，如图：



13.2 实盘账户绑定

可进入个人中心实盘账户管理界面，再此界面可添加实盘账户，修改实盘账户，设置主账户，删除实盘账户，如图：



详情参考个人中心

13.3 注销

注销当前登录账户，如图：



13.4 退出

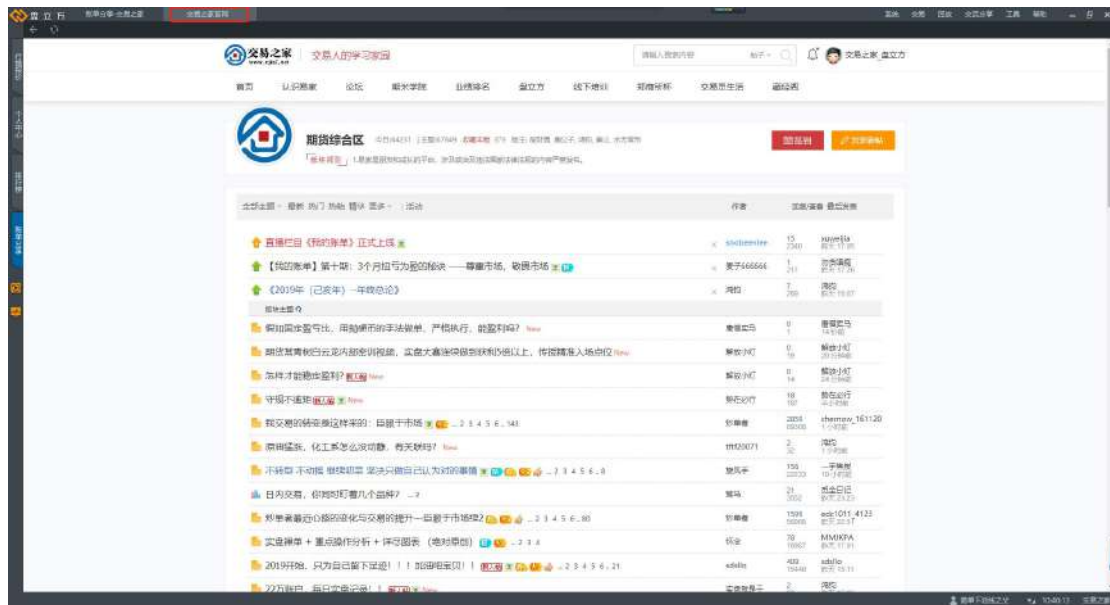
退出客户端，如图：



14 交流分享

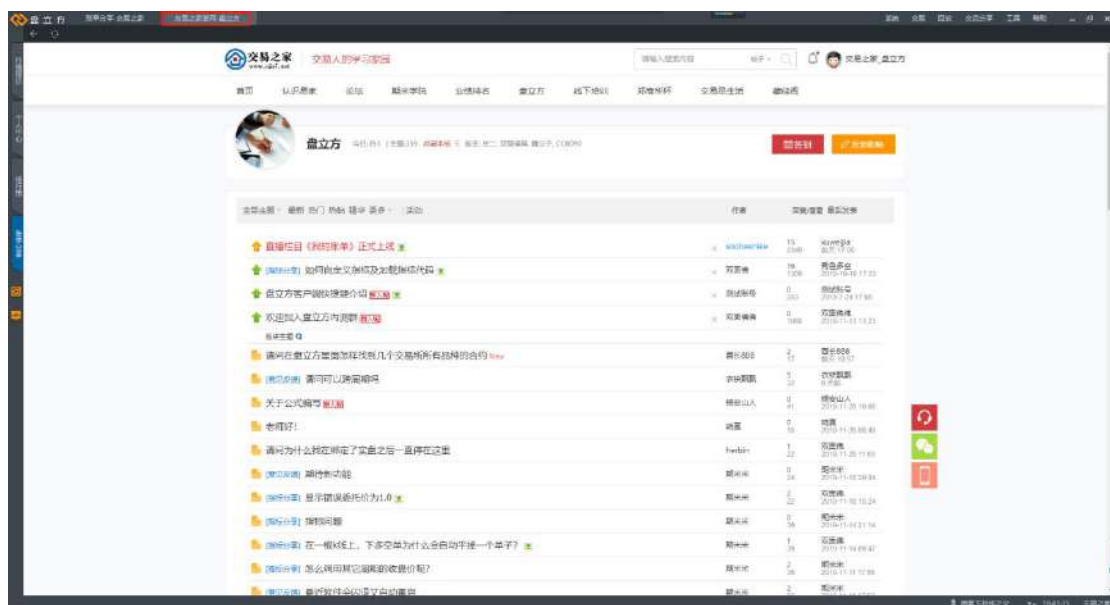
14.1 易家论坛

重新打开窗口显示易家论坛，如图：



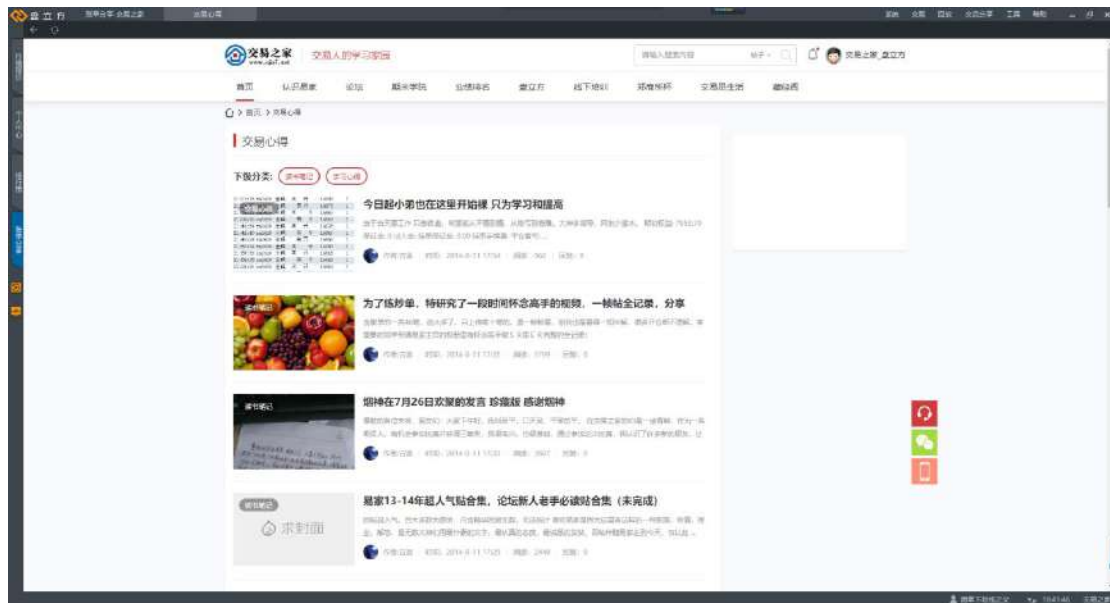
14.2 盘立方讨论

重新打开窗口显示盘立方论坛，如图：



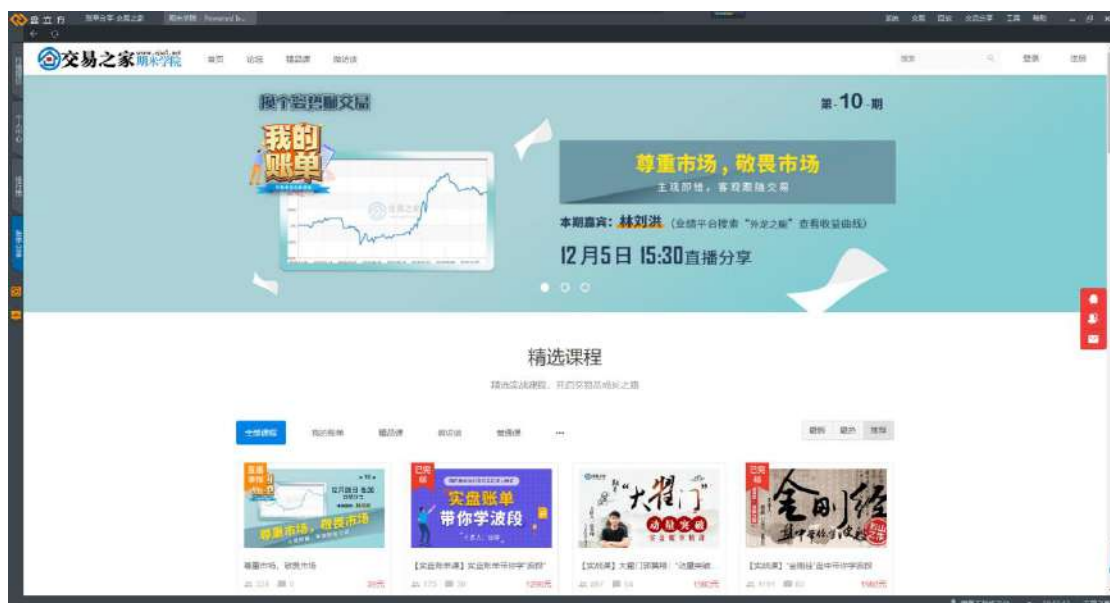
14.3 文章分享

重新打开窗口显示交易之家论坛中的交易心得，如图：



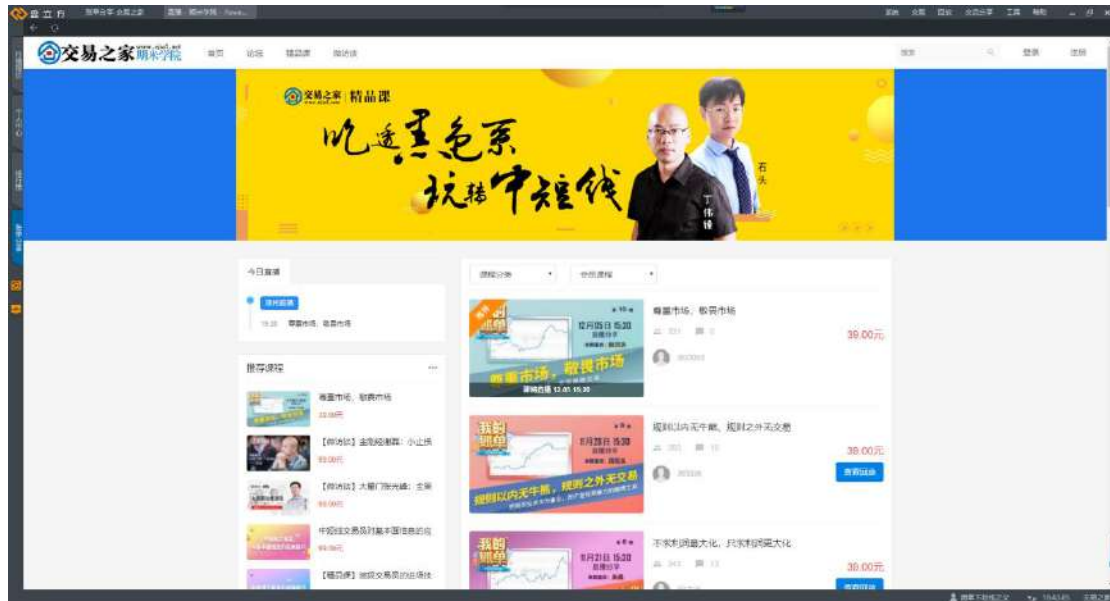
14.4 视频分享

重新打开窗口显示期米学院，如图：



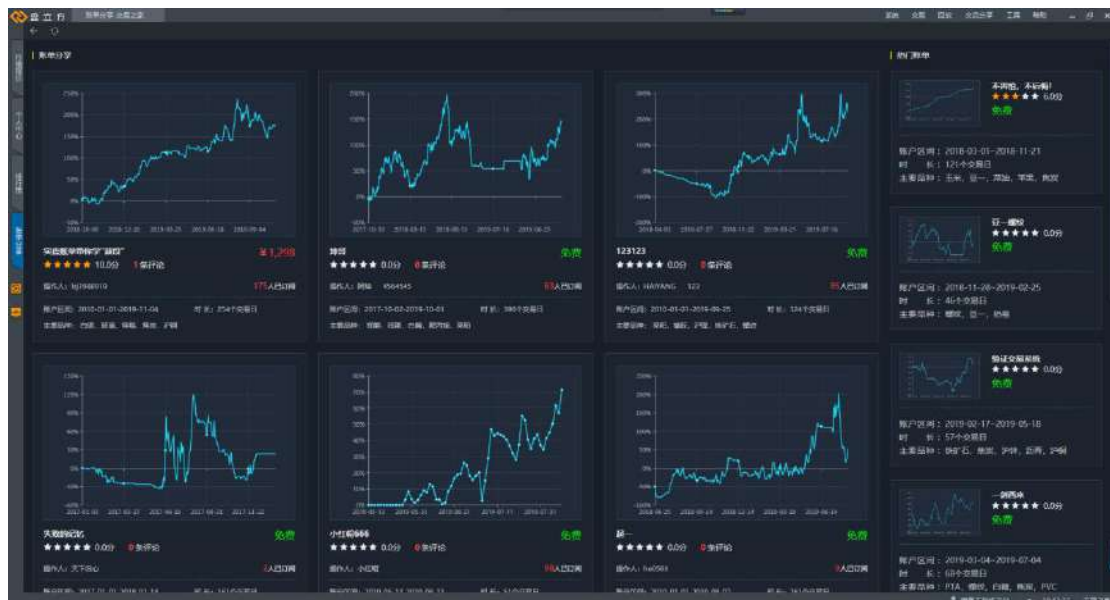
14.5 直播分享

重新打开窗口显示期米学院的直播模块，如图：



14.6 账单分享

直接跳转到账单分享界面，如图：



15. 盘立方软件使用风险揭示书

尊敬的用户：

“易盛盘立方”是由郑州易盛信息技术有限公司和郑州期米信息技术有限公司联合研发，可连接期货公司主交易系统的交易接口进行基本的委托下单功能和复盘训练功能的期货交易软件。

虽然“易盛盘立方”能够从功能上满足您的多样化需求，但是使用“易盛盘立方”进行期货交易，除具有《期货经纪合同》中提示的一般期货交易风险和电子化交易风险外，亦可能存在且不限于下列风险：

1.软件中所展示的k线图、指标以及成交明细等图表数据，是根据交易所发布的报价数据，通过自有的统计算法深度加工而成，因为网络延迟、统计口径不一致等原因会和其他同类软件存在偏差。易盛盘立方、期货公司和交易所对于任何因使用或无法使用此项服务而直接或间接引起的赔偿、损失、债务或是任何交易结果均不承担责任和义务。

2.软件中的反手、改价等功能由多条指令完成，您在使用这些功能时应自行确认所有指令是否全部执行完成。在多条指令执行期间，因为断网、软件关闭以及其他不可控因素导致指令未完全执行而引起的任何问题，易盛盘立方不承担任何责任。

3.对价下单是指以盘口所显示的对手价格报单，买入以盘口的卖出价（或卖一）报单，卖出以盘口买入价（或买一）报单，但在行情剧烈波动时，因为网络延迟等原因会导致成交价出现偏差或无法成交的情况；市价下单是以合约的当日涨跌停价报单，通常以最新价成交，但在行情异常波动时，会出现以涨跌停价成交的情况；画线下单、条件单、止损止盈单为了利于成交，软件中默认设置为超价下单（最新价±5跳），如果不需要超价，您需要自行修改默认设置。因为您对下单指令的理解有误或者因为网络延迟等不可控因素导致未按预期价格成交造成的损失，易盛盘立方不承担任何责任和义务。

4.云条件单是一项便捷性服务，是根据用户提前设定的触发条件和下单指令在中继服务器执行，中继服务器由期货公司独立部署。云条件单包含当日有效和长期有效两种模式，当您使用其他交易软件执行相同交易指令后，应及时在易盛盘立方中撤销云条件单，避免重复下单。您需理解，因为交易所规则限制、行情剧烈波动或网络堵塞等各种因素会导致云条件单无法触发或者触发后无法成交的情况，因此造成的损失，易盛盘立方不承担任何责任和义务。

5.由于互联网上存在黑客恶意攻击的可能性，网络服务器可能会出现故障及其他不可预测的因素，行情信息可能会出现错误或延迟。客户网络终端设备及软件系统可能会受到非法攻击或病毒感染，导致无法下达委托或委托失败。您可以拨

打客服电话寻求技术支持，但易盛盘立方不承担因此造成的经济损失。

6.软件中提供的历史行情回放、模拟交易、云端布局、账单回放、账户评估、社区交流等功能，需要您注册并登录交易之家网站（隶属郑州期米信息技术有限公司）账户。当您使用这些功能时，应遵守交易之家网站的用户协议，不得发布违法违规信息，不得从事侵害第三方知识产权等合法权益的活动，否则由此产生的一切损失由客户自行承担，易盛盘立方、期货公司对此均不承担任何责任。

7.软件中提供的账单分享、视频分享、新闻资讯以及文字分享等内容版权归郑州期米信息技术有限公司所有。所有内容仅供学习参考，不构成任何投资性建议，您需要理性判断，不可作为投资依据。

8.因操作不当或个人疏忽，会导致账户密码、个人信息、交易资料泄露或被仿冒。当出现此种情形，您需要及时修改密码或联系客服锁定账户，在此期间所造成的任何损失，易盛盘立方和期货公司均不承担任何责任和义务。

9.因战争、通讯故障、自然灾害、罢工、政府部门和交易所行为等不可抗力造成易盛盘立方功能无法实现，从而造成的任何损失，易盛盘立方和期货公司均不承担任何责任和义务。

本风险揭示书无法揭示使用“易盛盘立方”所带来的所有风险和全部情形，您必须充分估计所有可能的风险因素，综合考虑自己对软件的熟悉程度、风险承受能力等，理性且谨慎地使用“易盛盘立方”，并自行承担由此产生的后果。